



ΕΤΗΣΙΑ ΟΙΚΟΝΟΜΙΚΗ ΕΚΘΕΣΗ
Για τη χρήση από 1η Ιανουαρίου έως 31η Δεκεμβρίου 2021

Έδρα: Εθνάρχου Μακαρίου 9 & Ελ. Βενιζέλου 1, 185 47 Νέο Φάληρο
ΑΡ.Μ.Α.Ε. 43858/102/Β/99/128 - ΑΡ. Γ.Ε.ΜΗ 4462 79 07 000

ΕΤΗΣΙΑ ΕΚΘΕΣΗ ΔΙΑΧΕΙΡΙΣΗΣ ΤΟΥ ΔΙΟΙΚΗΤΙΚΟΥ ΣΥΜΒΟΥΛΙΟΥ

επί των χρηματοοικονομικών καταστάσεων του Ομίλου και της Εταιρείας

«ΠΕΡΣΕΥΣ ΜΟΝΟΠΡΟΣΩΠΗ ΑΝΩΝΥΜΟΣ ΕΤΑΙΡΕΙΑ ΕΚΜΕΤΑΛΛΕΥΣΗΣ ΚΑΙ ΛΕΙΤΟΥΡΓΙΑΣ ΦΟΡΕΩΝ ΥΓΕΙΟΝΟΜΙΚΗΣ ΜΕΡΙΜΝΑΣ» της χρήσεως 2021

Η παρούσα έκθεση του Διοικητικού Συμβουλίου («ΔΣ») αφορά στη χρονική περίοδο των δώδεκα μηνών της κλειόμενης χρήσης 2021 (01.01-31.12.2021) και παρέχει συνοπτικές χρηματοοικονομικές πληροφορίες για τις ετήσιες χρηματοοικονομικές καταστάσεις και τα αποτελέσματα της Εταιρείας "ΠΕΡΣΕΥΣ ΜΟΝΟΠΡΟΣΩΠΗ ΑΝΩΝΥΜΟΣ ΕΤΑΙΡΕΙΑ ΕΚΜΕΤΑΛΛΕΥΣΗΣ ΚΑΙ ΛΕΙΤΟΥΡΓΙΑΣ ΦΟΡΕΩΝ ΥΓΕΙΟΝΟΜΙΚΗΣ ΜΕΡΙΜΝΑΣ" και των θυγατρικών της (εφεξής «ο Όμιλος») και περιέχει τα στοιχεία που προβλέπονται στα Άρθρα 150 και 153 του Ν. 4548/2018.

1. Αρχές διοίκησης και βασικές αξίες της Εταιρείας

Το Διοικητικό Συμβούλιο είναι υπεύθυνο για τη χάραξη της στρατηγικής και την πολιτική ανάπτυξης της Εταιρείας και του Ομίλου γενικότερα. Οι αρμοδιότητες του Δ.Σ. προσδιορίζονται με σαφήνεια τόσο στο καταστατικό όσο και στον εσωτερικό κανονισμό λειτουργίας της εταιρείας ή άλλα εσωτερικά έγγραφα της εταιρείας.

Το Διοικητικό Συμβούλιο είναι αρμόδιο να αποφασίζει για κάθε θέμα που αφορά τη διοίκηση της Εταιρείας, τη διαχείριση της περιουσίας της και γενικά την επιδίωξη του σκοπού της και λαμβάνει όλα τα μέτρα και αποφάσεις που απαιτούνται.

Βασικός στόχος της διοίκησης είναι η ανάπτυξη του Ομίλου και η καθιέρωσή του ως ένα ολοκληρωμένο σύστημα παροχής υπηρεσιών υγείας υψηλών προδιαγραφών.

Βασική αρχή διοίκησης είναι η προάσπιση των αρχών της χρηστής εταιρικής διακυβέρνησης.

Η Εταιρεία διοικείται από το Διοικητικό της Συμβούλιο, το οποίο απαρτίζεται από 6 μέλη και εκλέγεται από την Τακτική Συνέλευση των μετόχων της εταιρείας. Η Γενική Συνέλευση των μετόχων είναι το ανώτατο όργανο διοίκησης της εταιρείας και συνέρχεται τουλάχιστον μία φορά το έτος. Το Διοικητικό Συμβούλιο είναι υπεύθυνο για τη θέσπιση και εφαρμογή της στρατηγικής και των επιχειρησιακών σχεδίων της εταιρείας.

Το Διοικητικό Συμβούλιο απαρτίζεται από τους κάτωθι:

- Σπυρίδης Δημήτριος - Πρόεδρος του Δ.Σ και Διευθύνων Σύμβουλος
- Γιακουμάκης Στέφανος, Μέλος του Δ.Σ.
- Μπαχάς Μάριος – Μέλος του Δ.Σ.
- Σύρμας Δημήτριος – Μέλος του Δ.Σ.
- Ρολόγης Δημήτριος – Μέλος του Δ.Σ.
- Σταμπουλούς Σέργιος – Μέλος του Δ.Σ.

2. Χρηματοοικονομικά Αποτελέσματα

Την 8/12/2021 η θυγατρική εταιρία Creta Interclinic M.A.E προχώρησε στην ολοκλήρωση της συγχώνευσης με τη μητρική εταιρεία ΠΕΡΣΕΥΣ ΚΡΗΤΗ ΜΟΝΟΠΡΟΣΩΠΗ ΑΝΩΝΥΜΟΣ ΕΤΑΙΡΕΙΑ ΣΥΜΜΕΤΟΧΩΝ και πλέον το 100% του Μετοχικού της κεφαλαίου ανήκει στην ΠΕΡΣΕΥΣ ΜΟΝΟΠΡΟΣΩΠΗ ΑΝΩΝΥΜΟΣ ΕΤΑΙΡΕΙΑ ΕΚΜΕΤΑΛΛΕΥΣΗΣ ΚΑΙ ΛΕΙΤΟΥΡΓΙΑΣ ΦΟΡΕΩΝ ΥΓΕΙΟΝΟΜΙΚΗΣ ΜΕΡΙΜΝΑΣ.

Τα ενοποιημένα έσοδα του Ομίλου για τη χρήση 2021 ανήλθαν σε € 141.349 χιλ. έναντι € 121.274 χιλ. το 2020 προ Rebate & Claw back) παρουσιάζοντας αύξηση της τάξης 16,6%. Αντίστοιχα, τα έσοδα της Εταιρείας για τη χρήση 2021 ανήλθαν σε € 98.087 χιλ. έναντι € 87.107 χιλ. το 2020 παρουσιάζοντας αύξηση της τάξης του 12,6%.

Το EBITDA του Ομίλου για την οικονομική χρήση 2021 ανήλθε σε € 27.719 χιλ., παρουσιάζοντας αύξηση 27,3% σε σχέση με το 2020. Το περιθώριο κερδοφορίας EBITDA του Ομίλου αυξήθηκε σε σχέση με το 2020, ήτοι 20,6% το 2021 έναντι 18,5% το 2020. Αντίστοιχα σε επίπεδο Εταιρείας το EBITDA για την οικονομική χρήση 2021 ανήλθε σε € 22.022 χιλ., παρουσιάζοντας αύξηση 18,9% σε σχέση με το 2020. Το περιθώριο κερδοφορίας EBITDA της Εταιρείας αυξήθηκε σε 23,9% το 2021 έναντι 22,1% το 2020.

Τόσο ο Όμιλος όσο και η Εταιρεία το 2021 βελτίωσαν σημαντικά τις λειτουργικές ταμειακές ροές οι οποίες ανήλθαν για τον Όμιλο σε € 19.537 χιλ. από € 16.450 χιλ. το 2020 και για την Εταιρεία σε € 20.450 χιλ. από € 10.353 χιλ. Η βελτίωση της ρευστότητας από λειτουργικές δραστηριότητες κατά € 3.086 χιλ. για τον Όμιλο και κατά € 10.097 χιλ. για την Εταιρεία προήλθε από την αύξηση του τζίρου που σε συνδυασμό με τη βελτίωση των δαπανών αύξησε τη κερδοφορία, καθώς και στην βελτιστοποίηση του συνολικού κεφαλαίου κίνησης.

Ο Όμιλος, το 2021 εμφάνισε κέρδη εκμετάλλευσης € 19.277 χιλ. έναντι € 12.285 χιλ. αναθεωρημένα κέρδη το 2020, ενώ αντίστοιχα η Εταιρεία εμφάνισε κέρδη το 2021 € 14.842 χιλ. έναντι € 9.152 χιλ. αναθεωρημένα κέρδη το 2020, παρουσιάζοντας αύξηση της τάξης του 56,9% για τον Όμιλο και αύξηση της τάξης του 62,2% αντίστοιχα.

Σε επίπεδο αποτελεσμάτων προ φόρων, ο Όμιλος παρουσίασε κέρδη € 17.178 χιλ. έναντι € 9.020 χιλ. το αναθεωρημένο 2020 (αύξηση 90,4%), ενώ η Εταιρεία παρουσίασε κέρδη € 13.046 χιλ., έναντι € 9.735 χιλ. το αναθεωρημένο 2020 (αύξηση 34%).

Σε επίπεδο ισολογισμού, τα συνολικά ταμειακά διαθέσιμα και ισοδύναμα του Ομίλου και της Εταιρείας κατά την 31 Δεκεμβρίου 2021 ήταν € 15.191 χιλ. και € 10.992 χιλ., έναντι € 12.830 χιλ. και € 7.706 χιλ. κατά την 31 Δεκεμβρίου 2020 αντίστοιχα.

Το σύνολο των τραπεζικών δανείων του Ομίλου και της Εταιρείας κατά την 31 Δεκεμβρίου 2021 ήταν € 93.043 χιλ. και € 91.528 χιλ., έναντι € 94.284 χιλ. κατά την 31 Δεκεμβρίου 2020 (Όμιλος και Εταιρεία), μειωμένο σε επίπεδο Ομίλου κατά € 1.241 χιλ. και σε επίπεδο εταιρείας κατά € 2.756 χιλ.

Η βελτίωση τόσο της ρευστότητας όσο και της κερδοφορίας είχε ως αποτέλεσμα ο Καθαρός Δανεισμός του Ομίλου να ανέλθει την 31 Δεκεμβρίου 2021 σε € 50.998 χιλ., και της Εταιρείας σε € 46.881 χιλ., μειώνοντας το δείκτη κεφαλαιουχικής μόχλευσης για το 2021 σε 35,6% και 35,4% αντίστοιχα, από 42% και 42,4% αντίστοιχα την 31 Δεκεμβρίου 2020.

Χρηματοοικονομικοί Δείκτες
Α. Όμιλος
**Αριθμοδείκτες οικονομικής
διάθρωσης**

	<u>31/12/2021</u>		<u>Αναθεωρημένο 31/12/2020</u>	
Σύνολο Κυκλοφορούντος Ενεργητικού	112.020.285	=	104.117.666	= 38,6%
Σύνολο Ενεργητικού	286.000.570		269.685.264	
Σύνολο μη Κυκλοφορούντος Ενεργητικού	173.980.285	=	165.567.598	= 61,4%
Σύνολο Ενεργητικού	286.000.570		269.685.264	
Σύνολο Υποχρεώσεων	193.817.006	=	191.899.946	= 246,7%
Σύνολο Ιδίων Κεφαλαίων	92.183.565		77.785.318	
Σύνολο Τραπεζικού Δανεισμού	93.043.252	=	94.284.046	= 121,2%
Σύνολο Ιδίων Κεφαλαίων	92.183.565		77.785.318	
Σύνολο Κυκλοφορούντος Ενεργητικού	112.020.285	=	104.117.666	= 104,4%
Βραχυπρόθεσμες υποχρεώσεις	91.522.180		99.765.036	
Σύνολο Κεφαλαίου κινήσεως	20.498.105		4.352.630	
Σύνολο Κυκλοφορούντος Ενεργητικού	112.020.285	=	104.117.666	= 4,2%

**Αριθμοδείκτες αποδόσεως και
αποδοτικότητας:**

EBITDA	27.718.985		21.781.180	
Σύνολο Πωλήσεων μείον claw back & rebate	134.598.517	=	117.527.808	= 18,5%
Μικτά κέρδος	26.650.352		19.430.597	
Σύνολο Πωλήσεων μείον claw back & rebate	134.598.517	=	117.527.808	= 16,5%
Κέρδη προ φόρων	17.177.537		9.020.289	
Σύνολο Πωλήσεων μείον claw back & rebate	134.598.517	=	117.527.808	= 7,7%
Κέρδη προ φόρων	17.177.537		9.020.289	
Σύνολο Ιδίων Κεφαλαίων	92.183.565	=	77.585.318	= 11,6%
Καθαρός Δανεισμός	50.998.147	=	56.256.598	= 2,58
EBITDA	27.718.985		21.781.180	
EBITDA	27.718.985	=	21.781.180	= 6,33
Χρηματοοικονομικό Κόστος	3.650.820		3.442.144	

Β. Εταιρεία
Αριθμοδείκτες οικονομικής διάρθρωσης

	<u>31/12/2021</u>		<u>Αναθεωρημένο 31/12/2020</u>	
Σύνολο Κυκλοφορούντος Ενεργητικού	77.857.673	= 31,3%	75.727.102	= 31,6%
Σύνολο Ενεργητικού	249.127.734		239.286.190	
Σύνολο μη Κυκλοφορούντος Ενεργητικού	171.270.061	= 68,7%	163.559.088	= 68,4%
Σύνολο Ενεργητικού	249.127.734		239.286.190	
Σύνολο Υποχρεώσεων	163.512.434	= 191%	164.993.747	= 222%
Σύνολο Ιδίων Κεφαλαίων	85.615.301		74.292.444	
Σύνολο Τραπεζικού Δανεισμού	91.527.723	= 106,9%	94.284.046	= 126,9%
Σύνολο Ιδίων Κεφαλαίων	85.615.302		74.292.444	
Σύνολο Κυκλοφορούντος Ενεργητικού	77.857.673	= 118%	75.727.102	= 98,2%
Βραχυπρόθεσμες υποχρεώσεις	65.969.326		77.140.482	
Σύνολο Κεφαλαίου κινήσεως	11.888.348	= 15,3%	(1.413.380)	= (1,9%)
Σύνολο Κυκλοφορούντος Ενεργητικού	77.857.673		75.727.102	

Αριθμοδείκτες αποδόσεως και αποδοτικότητας:

EBITDA	22.021.699	= 23,9%	18.529.024	= 22,1%
Σύνολο Πωλήσεων μείον claw back & rebate	92.321.550		83.745.212	
Μικτό Κέρδος	20.443.916	= 22,1%	15.377.778	= 18,4%
Σύνολο Πωλήσεων μείον claw back & rebate	92.321.550		83.745.212	
(Ζημιές)/ Κέρδη προ φόρων	13.046.375	= 14,1%	9.734.722	= 11,6%
Σύνολο Πωλήσεων μείον claw back & rebate	92.321.550		83.745.212	
(Ζημιές)/ Κέρδη προ φόρων	13.046.375	= 15,2%	9.734.722	= 13,1%
Σύνολο Ιδίων Κεφαλαίων	85.615.302		74.292.444	
Καθαρός Δανεισμός	46.880.897	= 2,13	54.660.919	= 2,95
EBITDA	22.021.699		18.529.024	
EBITDA	22.021.699	= 6,15	18.529.024	= 5,60
Χρηματοοικονομικό Κόστος	3.581.951		3.306.439	

Ορισμοί Χρηματοοικονομικών Μεγεθών

EBITDA (Earnings before Interest, Tax, Depreciation and Amortization): Κέρδη προ φόρων, χρηματοδοτικών, επενδυτικών αποτελεσμάτων και αποσβέσεων περιόδου προσαρμοσμένα με τις επιδράσεις των τυχόν έκτακτων αποτελεσμάτων και των αποτελεσμάτων προηγούμενων χρήσεων.

Σύνολο Κεφαλαίου κινήσεως: Ταυτίζεται με το Σύνολο κυκλοφορούντος ενεργητικού μείον το Σύνολο των βραχυπρόθεσμων υποχρεώσεων.

Καθαρός Δανεισμός και Δείκτης Κεφαλαιακής Μόχλευσης

Ο καθαρός δανεισμός του Ομίλου και της Εταιρείας στις 31.12.2021 και στις 31.12.2020 παρουσιάζεται αναλυτικά στον ακόλουθο πίνακα:

	Όμιλος		Εταιρεία	
	31/12/2021	Αναθεωρημένο 31/12/2020	31/12/2021	Αναθεωρημένο 31/12/2020
Βραχυπρόθεσμος τραπεζικός δανεισμός	10.427.580	21.931.841	10.011.930	21.931.841
Μακροπρόθεσμος τραπεζικός δανεισμός	82.615.673	72.352.205	81.515.793	72.352.205
Σύνολο δανείων	93.043.252	94.284.046	91.527.723	94.284.046
<i>Μείον:</i>				
Ταμειακά διαθέσιμα και ισοδύναμα	15.190.792	12.830.277	10.992.392	7.705.524
Χρηματοοικονομικά στοιχεία επιμετρούμενα στην εύλογη αξία μέσω Λοιπών Συνολικών Εσόδων	1.922	167.830	1.922	167.830
Χρηματοοικονομικά στοιχεία επιμετρούμενα στο αποσβεσμένο κόστος	26.852.391	25.029.340	33.652.512	31.749.773
Καθαρός Δανεισμός/Διαθέσιμα	50.998.147	56.256.599	46.880.897	54.660.919
Σύνολο Καθαρής Θέσης Ομίλου	92.183.565	77.785.318	85.615.302	74.292.444
Σύνολο Κεφαλαίων	143.181.712	134.041.916	132.496.198	128.953.363
Δείκτης Κεφαλαιακής Μόχλευσης	35,62%	41,97%	35,38%	42,38%

Ορισμοί Χρηματοοικονομικών Μεγεθών και Επεξηγήσεις Δεικτών:

Καθαρός δανεισμός: Σύνολο βραχυπρόθεσμων και μακροπρόθεσμων δανείων μείον τα ταμειακά διαθέσιμα και ισοδύναμα, Χρηματοοικονομικά στοιχεία διαθέσιμα προς πώληση, και Χρηματοοικονομικά στοιχεία διακρατούμενα έως τη λήξη.

Δείκτης κεφαλαιακής μόχλευσης ομίλου: Καθαρός Δανεισμός προς το σύνολο των Απασχολούμενων Κεφαλαίων.

3. Μη Χρηματοοικονομικά Στοιχεία

Ο Όμιλος ΠΕΡΣΕΥΣ καλύπτει όλες τις ιατρικές ειδικότητες και διαθέτει όλα τα διαγνωστικά εργαστήρια, εξασφαλίζοντας ολοκληρωμένες συνθήκες νοσηλείας, ιατρικής και νοσηλευτικής παρακολούθησης. Οι εγκαταστάσεις του Metropolitan Hospital εκτείνονται σε 20.000 τ.μ. εξασφαλίζοντας τις πιο σύγχρονες ανέσεις.

Το Metropolitan Hospital για το 2021 παρα τις συνεχιζόμενες ιδιαίτερες συνθήκες λόγω της πανδημίας του κορωνοϊού βελτίωσε την οικονομική του θέση. Η εμπιστοσύνη των ασθενών και των ιατρών προς το νοσοκομείο βελτίωσε όλους τους λειτουργικούς δείκτες κατά το 2021 σε σημαντικά, παρά την υψηλή λόγω της πανδημίας και της ενεργειακής κρίσης αβεβαιότητα, επίπεδα.

Οι συνεργάτες ιατροί που δραστηριοποιήθηκαν το 2021 ανήλθαν σε 821 από 1.410 το 2020.

Στον Όμιλο και την Εταιρεία απασχολήθηκαν 1.187 και 1.020 (2020: 1.123 και 975) άτομα με σχέση εξαρτημένης εργασίας στη χρήση 2021.

4. Σημαντικά γεγονότα που συνέβησαν μέσα στη χρήση του 2021

Το 2021 η συνεχιζόμενη πανδημία προκάλεσε παγκοσμίως επιβράδυνση της οικονομικής δραστηριότητας. Παρά το αναφερόμενο δυσμενές οικονομικό περιβάλλον η Εταιρεία κατάφερε το 2021 να αναπτύξει τα μεγέθη της σε σύγκριση με το προηγούμενο έτος, συνδυάζοντας την παροχή υψηλού επιπέδου υπηρεσιών με τη χρήση ιατροτεχνολογικού εξοπλισμού υψηλής τεχνολογίας. Η Εταιρεία ακολουθεί διαχρονικά το μοντέλο ενίσχυσης δίνοντας έμφαση πρωτίστως στα συγκριτικά της πλεονεκτήματα, στοχεύοντας στην περαιτέρω ενδυνάμωση και διεύρυνση των εμπορικών συνεργασιών με ιδιωτικές ασφαλιστικές εταιρείες εξασφαλίζοντας με αυτόν τον τρόπο την απαιτούμενη ρευστότητα για την απρόσκοπτη λειτουργία του και τη συνεχή βελτίωση της χρηματοοικονομικής της διάρθρωσης.

Βασικοί άξονες στρατηγικής της Εταιρείας για το επόμενο διάστημα παραμένουν: 1) η διατήρηση επαρκούς ρευστότητας, 2) η διεύρυνση των εμπορικών συνεργασιών και 3) η αντιμετώπιση των πληθωριστικών και ενεργειακών προκλήσεων και πιέσεων στις λειτουργικές δαπάνες του Ομίλου.

Τον Μάρτιο 2021 και κατόπιν συνεργασίας με το Υπουργείο Υγείας και τις αρμόδιες αρχές, ο Όμιλος Hellenic Healthcare Group, αποφάσισε και παραχώρησε εθελουσίως στο Εθνικό Σύστημα Υγείας την κλινική ΛΗΤΩ, θυγατρική της Ομίλου, με την πλήρη στελέχωσή της σε ιατρονοσηλευτικό, διοικητικό και πάσης φύσεως προσωπικό, που ήδη υπηρετούσε στη θυγατρική εταιρεία. Η ιδιωτική κλινική ΛΗΤΩ νοσήλευσε Covid περιστατικά από την 11η Μαρτίου 2021 και για τρεις περίπου μήνες υπό τη διοίκηση της 1ης Υγειονομικής Περιφέρειας. Το ΛΗΤΩ τέθηκε στην πρώτη γραμμή της μάχης για την αντιμετώπιση του κορωνοϊού με το σύνολο των κλινών του παρέχοντας υπηρεσίες συνολικά σε 441 ασθενείς και με πλήρη υποστήριξη από το σύνολο των υπόλοιπων νοσοκομείων του Ομίλου ΗΗG (Υγεία, Metropolitan Hospital, Μητέρα, Metropolitan General και Creta InterClinic).

Την 7η Ιουνίου 2021, η Εταιρεία αποφάσισε να καλύψει πλήρως την έκδοση κοινού μη εξασφαλισμένου ομολογιακού δανείου της συνδεδεμένης εταιρείας « ΧΕΛΕΝΙΚ ΧΕΛΘΚΕΑΡ ΜΟΝΟΠΡΟΣΩΠΗ ΑΝΩΝΥΜΗ ΕΤΑΙΡΕΙΑ ΣΥΜΜΕΤΟΧΩΝ» με σκοπό την εξυπηρέτηση κεφαλαίου κίνησης και κεφαλαιουχικών αναγκών θυγατρικών της εταιρειών, ποσού €1.000.000,00.

Την 8η Δεκεμβρίου 2021 ολοκληρώθηκε η συγχώνευση με απορρόφηση της μητρικής εταιρείας ΠΕΡΣΕΥΣ ΚΡΗΤΗ ΜΟΝΟΠΡΟΣΩΠΗ ΑΝΩΝΥΜΟΣ ΕΤΑΙΡΕΙΑ ΣΥΜΜΕΤΟΧΩΝ. Η συγχώνευση έγινε με τις διατάξεις του ν.4548/2018 και τις διατάξεις του ν. 4601/2019. Η εταιρεία μετά από αυτό κατέστη απευθείας θυγατρική της ΠΕΡΣΕΥΣ ΜΟΝΟΠΡΟΣΩΠΗ ΑΝΩΝΥΜΟΣ ΕΤΑΙΡΕΙΑ ΕΚΜΕΤΑΛΛΕΥΣΗΣ ΚΑΙ ΛΕΙΤΟΥΡΓΙΑΣ ΦΟΡΕΩΝ ΥΓΕΙΟΝΟΜΙΚΗΣ ΜΕΡΙΜΝΑΣ.

Στη διάρκεια του 2021 υλοποιήθηκε από τον όμιλο Hellenic Healthcare Group ο προσωπικός φάκελος υγείας του ασθενή με την ηλεκτρονική εφαρμογή my-Υγεία, αποτελεί μια καινοτόμο εφαρμογή ψηφιακής αποθήκευσης και διαχείρισης ιατρικών εξετάσεων και δεδομένων. Μέσα από ένα digital, φιλικό για τον χρήστη, περιβάλλον προσφέρει μοναδικές δυνατότητες για ενημέρωση σε πραγματικό χρόνο για αποτελέσματα εξετάσεων, καθώς και διαχείριση και αποστολή ιατρικών εξετάσεων και δεδομένων για σύγκριση και αξιολόγηση σε ιατρό της επιλογής του ασθενή από σταθερή ή κινητή συσκευή, πάντα με την απαιτούμενη διασφάλιση των προσωπικών του δεδομένων αφού εφαρμόζει αυστηρά πρωτόκολλα ασφαλείας και πρόσβαση παρέχεται μόνο στον κύριο χρήστη, καθώς και σε εξουσιοδοτημένους χρήστες από τον ίδιο.

5. Προοπτικές για το 2022

Για την αντιμετώπιση των οικονομικών συνθηκών όπως διαμορφώνονται στην ελληνική αγορά οι προτεραιότητες της Διοίκησης εστιάζονται στη διασφάλιση της υγιούς χρηματοοικονομικής διάρθρωσης της Εταιρείας, στην περαιτέρω ανάπτυξη του κύκλου εργασιών της καθώς και στην βέλτιστη διαχείριση του κεφαλαίου κίνησης, στην αντιμετώπιση του αυξημένου κόστους παραγωγής λόγω της ενεργειακής κρίσης και των πληθωριστικών πιέσεων και στην προσέλκυση ακόμα περισσότερων νέων συνεργάτων ιατρών.

Ηδη το πρώτο τετράμηνο του 2022 εξελίσσεται σύμφωνα με τις προσδοκίες και τον προϋπολογισμό της εταιρείας δημιουργώντας την αίσθηση πως πάρα τις αβεβαιότητες που προκαλεί ο συνδυασμός της συνεχιζόμενης πανδημίας και της ενεργειακής κρίσης που βρίσκεται σε εξέλιξη από το τελευταίο τρίμηνο του 2021 θα είναι μια ακόμη χρονιά που θα ενισχύσει τα μεγέθη της Εταιρείας.

6. Διαχείριση Χρηματοοικονομικού κινδύνου

Σύμφωνα με την πολιτική της Εταιρείας, διενεργείται αξιολόγηση των κινδύνων που σχετίζονται με τις δραστηριότητες και τις λειτουργίες του, σχεδιασμός της μεθοδολογίας και επιλογή των κατάλληλων ενεργειών για τη μείωση των κινδύνων.

- Συναλλαγματικός κίνδυνος

Ο συναλλαγματικός κίνδυνος είναι ο κίνδυνος διακύμανσης της αξίας των χρηματοοικονομικών μέσων, των περιουσιακών στοιχείων και υποχρεώσεων εξαιτίας των αλλαγών στις συναλλαγματικές ισοτιμίες. Οι συναλλαγές και τα υπόλοιπα του Ομίλου και της Εταιρείας είναι σε Ευρώ, δεν υπάρχουν υποχρεώσεις σε έτερο πλην του Ευρώ νόμισμα και ως εκ τούτου η έκθεση σε συναλλαγματικούς κινδύνους αξιολογείται ως χαμηλή.

- Κίνδυνος επιτοκίων.

Ο κίνδυνος των επιτοκίων είναι ο κίνδυνος που διατρέχει ο Όμιλος και η Εταιρεία να επιβαρυνθεί με υψηλότερους χρεωστικούς τόκους δανείων εξαιτίας δυσμενών μεταβολών στα επιτόκια της αγοράς. Ωστόσο η Διοίκηση του Ομίλου παρακολουθεί διαρκώς τις τάσεις των επιτοκίων μέσα στο γενικότερο κλίμα της οικονομικής συγκυρίας που διανύουμε.

- Πιστωτικός κίνδυνος

Οι απαιτήσεις, τόσο της Εταιρείας όσο και των λοιπών εταιρειών που απαρτίζουν τον Όμιλο για τη χρήση 2020 θεωρούνται εξασφαλισμένες, ενώ για εκείνες όπου υπάρχουν ενδείξεις απομείωσης έχουν γίνει οι σχετικές προβλέψεις. Η Διοίκηση του Ομίλου εφαρμόζει διαδικασίες πιστωτικού ελέγχου με στόχο την ελαχιστοποίηση των πιστωτικών απωλειών.

- Κίνδυνος ρευστότητας

Ο κίνδυνος ρευστότητας δηλώνει τον κίνδυνο αδυναμίας ευρέσεως επαρκών ρευστών διαθεσίμων για την κάλυψη των άμεσων υποχρεώσεων της Εταιρείας. Η Διοίκηση του Ομίλου αντιλαμβάνεται το κίνδυνο και τον αξιολογεί συνεχώς διατηρώντας επαρκές κεφάλαιο κίνησης και τοποθετημένα σε λογαριασμούς διαθεσίμων και σε αξιόγραφα άμεσης ρευστοποίησης, όπως επίσης και διαθέσιμα όρια χρηματοδοτικών εργαλείων.

- Κίνδυνοι επιχειρηματικής δραστηριότητας

Η Εταιρεία έχει συνάψει συμβάσεις με τις μεγαλύτερες ασφαλιστικές εταιρείες που δραστηριοποιούνται στην εγχώρια αγορά (ΕΘΝΙΚΗ, NN, ALLIANZ, BUPA, METLIFE ALICO, INTERAMERICAN, GENERALI, AXA, GROUPAMA κλπ). Επιπρόσθετα, η Εταιρεία διατηρεί σύμβαση με τη Mednet Ελλάς Α.Ε., εταιρεία που διαχειρίζεται ασφαλιστικά προγράμματα νοσοκομειακής κάλυψης μερικών εκ των μεγαλύτερων ασφαλιστικών εταιρειών στην Ελλάδα. Οι ανωτέρω συμφωνίες εξασφαλίζουν σταθερή πορεία και μεγαλύτερο όγκο ασθενών μειώνοντας σε μεγάλο βαθμό την έκθεση της Εταιρείας σε κίνδυνο ανταγωνισμού και ρευστότητας.

Επίσης η Εταιρεία έχει συνάψει συμβάσεις με ασφαλιστικές εταιρείες για κάλυψη κινδύνων των περιουσιακών της στοιχείων και συμβόλαιο ασφάλισης αστικής ευθύνης.

Επιπλέον η εταιρεία έχει συνάψει συμβάσεις ασφαλιστικής κάλυψης της κινητής και ακίνητης περιουσίας της (πυρός – παντός κινδύνου, ηλεκτρονικού εξοπλισμού, απώλειας χρημάτων κλπ.).

Αναλυτικότερα για τη διαχείριση κινδύνων αναφέρονται στην Σημείωση 3 των σημειώσεων των οικονομικών καταστάσεων.

7. Συναλλαγές και Υπόλοιπα με συνδεδεμένα μέρη

Οι σημαντικότερες συναλλαγές του Ομίλου και της Εταιρείας με συνδεδεμένα με αυτή πρόσωπα κατά την έννοια του ΔΛΠ 24 αφορούν συναλλαγές της Εταιρείας με συνδεδεμένες με αυτήν επιχειρήσεις κατά την έννοια του άρθρου 42ε του Κ.Ν. 2190/1920 και παρατίθενται στον ακόλουθο πίνακα:

Όμιλος

Περιγραφή	31/12/2021	31/12/2020
- Έσοδα	35.435.691	32.034.659
- Έξοδα	25.510.486	20.545.235
- Απαιτήσεις	65.785.424	32.600.245
- Υποχρεώσεις	23.286.186	17.927.883
- Συναλλαγές και αμοιβές διευθυντικών στελεχών και μελών διοίκησης	873.402	1.408.913
- Απαιτήσεις από διευθυντικά στελέχη και μέλη διοίκησης	228.821	285.036

Εταιρεία

Περιγραφή	31/12/2021	31/12/2020
- Έσοδα	1.085.786	3.790.307
- Έξοδα	23.779.322	19.395.280
- Απαιτήσεις	40.446.809	12.771.723
- Υποχρεώσεις	22.341.116	17.204.479
- Συναλλαγές και αμοιβές διευθυντικών στελεχών και μελών διοίκησης	537.320	1.273.127
- Απαιτήσεις από διευθυντικά στελέχη και μέλη διοίκησης	336.082	285.034

8. Περιβαλλοντολογικά Θέματα

Η προστασία του περιβάλλοντος αποτελεί καθήκον για τον Όμιλο και την Εταιρεία. Ο Όμιλος αναγνωρίζοντας ότι οι αρχές της βιώσιμης ανάπτυξης συνιστούν θεμελιώδη προϋπόθεση της υγιούς λειτουργίας και προόδου, καλλιεργεί στρατηγικές για τη διαρκή βελτίωση των περιβαλλοντικών του επιδόσεων, τη μείωση του περιβαλλοντικού αποτυπώματος, τη διαχείριση του περιβαλλοντικού-κλιματικού κινδύνου, καθώς και για την προστασία της βιοποικιλότητας, ώστε να συμβάλει στην αντιμετώπιση των μεγάλων κοινωνικών και περιβαλλοντικών προβλημάτων του πλανήτη.

Ειδικότερα, ο Όμιλος και οι εταιρείες που συμμετέχουν σε αυτόν εντάσσονται σε πλήρη συμμόρφωση με όλες τις νομοθετικές απαιτήσεις για τη συνεχή μείωση των περιβαλλοντικών επιπτώσεων της λειτουργίας του, παρακολουθεί και μετρά τις περιβαλλοντικές της επιδόσεις, θέτει στόχους βελτίωσης, εφαρμόζει και αξιολογεί δράσεις περιβαλλοντικής διαχείρισης (όπως προγράμματα εξοικονόμησης ενέργειας και νερού, συστήματα διαχείρισης αποβλήτων, Ηλεκτρονικό Μητρώο Αποβλήτων - HMA, ορθής χρήσης πόρων ενέργειας κλπ), αλλά και εφαρμόζει βέλτιστες πρακτικές που επιτυγχάνουν σημαντικές περιβαλλοντικές και άλλες επιδόσεις.

Στο πλαίσιο αυτό, ως γενικοί στόχοι διαχείρισης περιβάλλοντος της εταιρείας καθορίζονται οι επόμενοι: η διαρκής εφαρμογή του Συστήματος Περιβαλλοντικής Διαχείρισης (ΣΠΔ), η διαρκής βελτίωση της περιβαλλοντικής επίδοσης του Ομίλου και της εταιρείας, καθώς και τη συνεχή διερεύνηση ανάληψης προληπτικών ή διορθωτικών πρωτοβουλιών για την πιο παραγωγική χρήση των πόρων που απαιτούνται για την αποτελεσματική λειτουργία του, η πρόληψη της ρύπανσης, η συνεχής συμμόρφωση με τις περιβαλλοντικές (νομοθετικές και λοιπές) απαιτήσεις που σχετίζονται με τις δραστηριότητες της εταιρείας, η τήρηση της Περιβαλλοντικής Πολιτικής η συνεχής ευαισθητοποίηση του προσωπικού σε θέματα περιβάλλοντος.

Για την καλύτερη εφαρμογή της περιβαλλοντικής του πολιτικής και θεωρώντας ότι η ατομική και εταιρική κοινωνική ευθύνη αποτελούν τη βάση μιας βιώσιμης κοινωνίας, ο Όμιλος και η Εταιρεία δεσμεύονται και

μεριμνούν για τη διαρκή βελτίωση τους, σχετικά με τους στόχους και τα αποτελέσματα των περιβαλλοντικών τους δράσεων που αποβλέπουν στη βελτίωση της ποιότητας ζωής.

9. Εργασιακά Θέματα

Αναφορικά με τα εργασιακά ζητήματα η προώθηση των ίσων ευκαιριών, η προστασία της διαφορετικότητας, η παροχή ασφάλειας και συνθηκών υγιεινής κατά την εκτέλεση των καθηκόντων του προσωπικού αποτελούν βασικές αρχές του Ομίλου και της Εταιρείας. Η Διοίκηση του Ομίλου και της Εταιρείας δεν κάνει διακρίσεις στην πρόσληψη / επιλογή, στις αποδοχές, στην εκπαίδευση, την ανάθεση εργασιακών καθηκόντων ή σε οποιοσδήποτε λοιπές εργασιακές δραστηριότητες και παροτρύνει και συνιστά σε όλους τους εργαζομένους αυτής να σέβονται τη διαφορετικότητα κάθε υπαλλήλου ή προμηθευτή ή πελάτη του Ομίλου και της Εταιρείας και να μην αποδέχονται οποιαδήποτε συμπεριφορά που ενδέχεται να δημιουργεί διακρίσεις οποιασδήποτε μορφής. Επίσης, η διαφορετικότητα είναι σημαντικός παράγοντας κατά την διαδικασία των προσλήψεων.

Στον Όμιλο και την Εταιρεία απασχολήθηκαν 1.187 και 1.020 (2020: 1.123 και 975) άτομα με σχέση εξαρτημένης εργασίας στη χρήση 2021. Συνολικά καταβλήθηκαν για μισθούς, ημερομίσθια, εργοδοτικές εισφορές και λοιπές επιβαρύνσεις σε Όμιλο και Εταιρεία που αφορούν στο προσωπικό € 26,5 εκ. και € 23,4 εκ. Το αντίστοιχο ποσό για τη χρήση του 2020 ήταν € 24,5 εκ. και € 23,7 εκ.

10. Λοιπά Πληροφοριακά στοιχεία

- Διάρθρωση μετοχικού κεφαλαίου Εταιρείας και θυγατρικής εταιρείας του Ομίλου

Το μετοχικό κεφάλαιο της Εταιρείας κατά την 31.12.2021 ανέρχεται σε € 52.416 χιλ., διαιρούμενο σε 1.747.206 κοινές ονομαστικές μετοχές, ονομαστικής αξίας € 30 η κάθε μία. Οι μετοχές δεν είναι εισηγμένες.

- Απόκτηση ιδίων μετοχών

Σύμφωνα με τις διατάξεις του άρθρου 16 του Κ.Ν. 2190/1920, οι ανώνυμες εταιρείες μπορούν, με απόφαση της Γενικής Συνέλευσης των μετόχων τους, να αποκτούν ίδιες μετοχές μέχρι ποσοστού 10% του συνόλου των μετοχών τους. Η Εταιρεία δεν έχει κάνει χρήση της ως άνω δυνατότητας που παρέχει ο νόμος.

- Τομέας έρευνας και ανάπτυξης

Κατά τη διάρκεια της χρήσης του 2021 και του 2020 δεν υπήρξε δραστηριότητα στον τομέα έρευνας και ανάπτυξης.

- Υποκαταστήματα της Εταιρείας και του Ομίλου

Ο Όμιλος και η Εταιρεία δεν διαθέτει υποκαταστήματα.

11. Γεγονότα μετά την ημερομηνία του Χρηματοοικονομικών Καταστάσεων

Από 10 Ιανουαρίου 2022 έως τα τέλη Φεβρουαρίου 2022 ο Όμιλος Hellenic Healthcare Group, αποφάσισε και παραχώρησε εθελουσίως στο Εθνικό Σύστημα Υγείας εκ νέου την κλινική ΛΗΤΩ, με την πλήρη στελέχωσή της σε ιατρονοσηλευτικό, διοικητικό και πάσης φύσεως προσωπικό, σύμφωνα με το σχέδιο έκτακτης ανάγκης του Υπουργείου Υγείας, λόγω της μετάλλαξης Όμικρον. Στη διάρκεια αυτού του διαστήματος η κλινική ΛΗΤΩ παρείχε τις υπηρεσίες του σε 210 ασθενείς με την πλήρη υποστήριξη από το σύνολο των υπόλοιπων νοσοκομείων του Ομίλου ΗΗG (Υγεία, Metropolitan Hospital, Μητέρα, Metropolitan General και Creta InterClinic).

Την 17 Ιανουαρίου 2022, η εταιρεία αποφάσισε την κάλυψη της έκδοσης κοινού μη εξασφαλισμένου ομολογιακού δανείου μέχρι του ποσού των τριών εκατομμυρίων Ευρώ (€ 3.000.000) από τη συνδεδεμένη εταιρεία « ΧΕΛΕΝΙΚ ΧΕΛΘΚΕΑΡ ΜΟΝΟΠΡΟΣΩΠΗ ΑΝΩΝΥΜΗ ΕΤΑΙΡΕΙΑ ΣΥΜΜΕΤΟΧΩΝ» με σκοπό την κάλυψη διαφόρων λειτουργικών εξόδων της και κεφαλαιακών αναγκών των θυγατρικών αυτής.

Την 1 Απριλίου 2022 κατόπιν παραίτησης του κ. Βασιλείου Θεοχαράκη, από την θέση του Προέδρου και Μέλους του Διοικητικού Συμβουλίου τα Μέλη ΔΣ θα συνεχίσουν την θητεία τους χωρίς την αντικατάσταση του παραιτηθέντος μέλους. Κατόπιν των ανωτέρω το Δ.Σ. ανασυγκροτήθηκε σε σώμα για το υπόλοιπο της θητείας, ήτοι μέχρι την 10/09/2024 με την τοποθέτηση του κ. Δημήτριου Σπυρίδη στην θέση του Προέδρου & Διευθύνοντα Συμβούλου.

Πέραν των ανωτέρω δεν υπάρχουν μεταγενέστερα των χρηματοοικονομικών καταστάσεων γεγονότα, τα οποία να αφορούν την Εταιρεία, στα οποία επιβάλλεται αναφορά από τα ΔΠΧΑ.

Ν. Φάληρο, 03 Ιουνίου 2022

Ο ΠΡΟΕΔΡΟΣ Δ.Σ. &
ΔΙΕΥΘΥΝΩΝ ΣΥΜΒΟΥΛΟΣ



ΔΗΜΗΤΡΙΟΣ ΣΠΥΡΙΔΗΣ
Α.Δ.Τ. Χ 613689

ΠΕΡΙΕΧΟΜΕΝΑ

Ενοποιημένη και Εταιρική Κατάσταση Οικονομικής Θέσης	14
Ενοποιημένη και Εταιρική Κατάσταση Αποτελεσμάτων Χρήσης και Λοιπών Συνολικών Εισοδημάτων ..	16
Κατάσταση Μεταβολών Ιδίων Κεφαλαίων του Ομίλου και της Εταιρείας.....	17
Ενοποιημένη και Εταιρική Κατάσταση Ταμειακών Ροών	19
Σημειώσεις επί των Οικονομικών Καταστάσεων	20
1. Γενικές πληροφορίες.....	20
2. Σύνοψη Σημαντικών Λογιστικών Πολιτικών	25
3. Διαχείριση χρηματοοικονομικού κινδύνου	41
4. Σημαντικές λογιστικές εκτιμήσεις και κρίσεις της διοικήσεως.....	45
5. Ενσώματες ακινητοποιήσεις	48
6. Άυλα περιουσιακά στοιχεία.....	50
7. Υπεραξία.....	51
8. Μισθώσεις.....	51
9. Επενδύσεις σε θυγατρικές επιχειρήσεις.....	53
10. Αναβαλλόμενες φορολογικές απαιτήσεις/υποχρεώσεις	54
11. Χρηματοοικονομικά στοιχεία επιμετρούμενα στην εύλογη αξία μέσω Λοιπών Συνολικών Εσόδων	56
12. Χρηματοοικονομικά στοιχεία επιμετρούμενα στο αποσβεσμένο κόστος	57
13. Λοιπές μακροπρόθεσμες απαιτήσεις	57
14. Αποθέματα	57
15. Πελάτες και λοιπές εμπορικές απαιτήσεις	57
16. Λοιπές απαιτήσεις.....	59
17. Λοιπά κυκλοφορούντα στοιχεία ενεργητικού	60
18. Ταμειακά διαθέσιμα και ισοδύναμα	60
19. Μετοχικό Κεφάλαιο και Υπέρ το άρτιο	60
20. Λοιπά Αποθεματικά	61
21. Προβλέψεις για παροχές στους εργαζόμενους	62
22. Δανειακές υποχρεώσεις.....	63
23. Λοιπές μακροπρόθεσμες υποχρεώσεις	66
24. Προμηθευτές και λοιπές υποχρεώσεις.....	66
25. Τρέχουσες φορολογικές υποχρεώσεις	66
26. Λοιπές βραχυπρόθεσμες υποχρεώσεις	67
27. Λοιπές προβλέψεις	68
28. Κύκλος εργασιών.....	68

29.	Ποσά μηχανισμών επιστροφής Rebate & Claw back.....	68
30.	Έξοδα ανά κατηγορία.....	71
31.	Λοιπά έσοδα εκμεταλλεύσεως	72
32.	Λοιπά έξοδα εκμεταλλεύσεως.....	72
33.	Χρηματοοικονομικά έσοδα.....	72
34.	Χρηματοοικονομικά έξοδα.....	73
35.	Λοιπά έκτακτα αποτελέσματα	73
36.	Ενδεχόμενες απαιτήσεις / υποχρεώσεις	73
37.	Συναλλαγές και Υπόλοιπα με συνδεδεμένα μέρη	75
38.	Ανειλημμένες υποχρεώσεις	77
39.	Μεταγενέστερα γεγονότα.....	78

Ενοποιημένη και Εταιρική Κατάσταση Οικονομικής Θέσης

Σημ.	ΟΜΙΛΟΣ		
	31/12/2021	Αναθεωρημένο 31/12/2020	Αναθεωρημένο 01/01/2020
ΕΝΕΡΓΗΤΙΚΟ			
Μη κυκλοφορούν ενεργητικό			
Ενώματες Ακίνητοποιήσεις	5 129.431.911	123.085.139	113.228.822
Άυλα στοιχεία ενεργητικού	6 2.833.557	1.962.227	1.914.091
Υπεραξία	7 8.940.356	8.940.356	8.940.356
Δικαίωμα χρήσης παγίων	8 5.745.165	6.208.132	6.790.885
Επενδύσεις σε Θυγατρικές Επιχειρήσεις	9 -	-	-
Επενδύσεις σε Συγγενείς Επιχειρήσεις	-	-	19.584
Αναβαλλόμενες φορολογικές απαιτήσεις	10 47.818	49.019	-
Χρηματοοικονομικά στοιχεία επιμετρούμενα στην εύλογη αξία μέσω Λοιπών Συνολικών Εισοδημάτων	11 1.922	167.830	283.303
Χρηματοοικονομικά στοιχεία επιμετρούμενα στο αποσβεσμένο κόστος	12 26.852.391	25.029.340	-
Λοιπές Μακροπρόθεσμες Απαιτήσεις	13 127.166	125.555	102.923
	173.980.285	165.567.598	131.279.964
Κυκλοφορούν ενεργητικό			
Αποθέματα	14 4.815.735	4.654.349	5.599.706
Πελάτες και Λοιπές Εμπορικές Απαιτήσεις	15 69.855.703	69.029.583	58.837.840
Λοιπές Απαιτήσεις	16 11.516.988	10.108.597	6.589.700
Απαίτηση από φόρο εισοδήματος	1.578.691	1.316.184	-
Λοιπά κυκλοφορούντα στοιχεία ενεργητικού	17 9.062.377	6.178.676	7.725.979
Ταμειακά διαθέσιμα και ισοδύναμα	18 15.190.792	12.830.277	13.442.874
	112.020.285	104.117.666	92.196.098
Σύνολο ενεργητικού	286.000.570	269.685.264	223.476.062
ΙΔΙΑ ΚΕΦΑΛΑΙΑ			
Ίδια κεφάλαια αποδιδόμενα στους μετόχους			
Μετοχικό κεφάλαιο	19 52.416.180	52.416.180	83.319.000
Υπέρ το άρτιο	19 -	-	4.444.238
Αποθεματικά εύλογης αξίας	20 15.312.477	15.045.939	10.991.292
Λοιπά αποθεματικά	20 3.689.339	37.429	442.269
Αποτελέσματα εις νέο	20.765.568	10.285.771	(29.755.096)
Σύνολο ιδίων κεφαλαίων αποδιδόμενων στους μετόχους	92.183.565	77.785.318	69.441.704
Μη ελέγχουσες συμμετοχές	9 -	-	367.874
Σύνολο ιδίων κεφαλαίων	92.183.565	77.785.318	69.809.578
ΥΠΟΧΡΕΩΣΕΙΣ			
Μακροπρόθεσμες υποχρεώσεις			
Προβλέψεις για παροχές στους εργαζόμενους	21 1.309.828	1.170.922	1.209.490
Δανειακές υποχρεώσεις	22 82.615.673	72.352.205	48.580.898
Μακροπρόθεσμες υποχρεώσεις από μισθώσεις	8 708.313	652.620	2.767.724
Λοιπές μακροπρόθεσμες προβλέψεις	27 400.000	405.000	400.000
Αναβαλλόμενες φορολογικές υποχρεώσεις	10 6.686.154	5.436.117	106.454
Λοιπές μακροπρόθεσμες υποχρεώσεις	23 10.574.858	12.118.047	2.005.000
Σύνολο Μακροπρόθεσμων Υποχρεώσεων	102.294.826	92.134.910	55.069.566
Βραχυπρόθεσμες υποχρεώσεις			
Προμηθευτές και λοιπές υποχρεώσεις	24 62.260.072	55.362.690	52.581.210
Τρέχουσες φορολογικές υποχρεώσεις	25 514.580	370.811	377.790
Βραχυπρόθεσμες Δανειακές Υποχρεώσεις	22 10.427.580	21.931.841	22.359.332
Βραχυπρόθεσμες υποχρεώσεις από μισθώσεις	8 382.450	305.969	914.332
Λοιπές βραχυπρόθεσμες υποχρεώσεις	26 17.937.499	21.793.724	22.364.255
Σύνολο Βραχυπρόθεσμων Υποχρεώσεων	91.522.180	99.765.036	98.596.919
Σύνολο υποχρεώσεων	193.817.006	191.899.946	153.666.485
Σύνολο ιδίων κεφαλαίων και υποχρεώσεων	286.000.571	269.685.265	223.476.063

ΕΤΑΙΡΕΙΑ				
		31/12/2021	31/12/2020	01/01/2020
	Σημ.			
ΕΝΕΡΓΗΤΙΚΟ				
Μη κυκλοφορούν ενεργητικό				
Ενσώματες Ακίνητοποιήσεις	5	121.876.779	116.295.133	107.234.560
Άυλα στοιχεία ενεργητικού	6	2.801.903	1.932.667	1.874.861
Δικαίωμα χρήσης παγίων	8	5.635.451	6.119.345	6.684.910
Επενδύσεις σε θυγατρικές Επιχειρήσεις	9	7.195.801	7.188.801	6.176.203
Αναβαλλόμενες φορολογικές απαιτήσεις	10	-	-	284.096
Χρηματοοικονομικά στοιχεία επιμετρούμενα στην εύλογη αξία μέσω Λοιπών Συνολικών Εισοδημάτων	11	1.922	167.830	283.303
Χρηματοοικονομικά στοιχεία επιμετρούμενα στο αποσβεσμένο κόστος	12	33.652.512	31.749.773	-
Λοιπές Μακροπρόθεσμες Απαιτήσεις	13	105.694	105.539	83.969
		171.270.061	163.559.088	122.621.902
Κυκλοφορούν ενεργητικό				
Αποθέματα	14	2.996.738	2.805.365	3.674.810
Πελάτες και Λοιπές Εμπορικές Απαιτήσεις	15	44.186.112	49.349.386	41.048.813
Λοιπές Απαιτήσεις	16	9.748.260	8.371.968	5.618.054
Απαίτηση από φόρο εισοδήματος		1.298.466	1.316.184	-
Λοιπά κυκλοφορούντα στοιχεία ενεργητικού	17	8.635.706	6.178.676	7.631.059
Ταμειακά διαθέσιμα και ισοδύναμα	18	10.992.392	7.705.524	10.334.704
Σύνολο κυκλοφορούντος ενεργητικού		77.857.673	75.727.102	68.307.440
Σύνολο ενεργητικού		249.127.734	239.286.190	190.929.342
ΙΔΙΑ ΚΕΦΑΛΑΙΑ				
Ίδια κεφάλαια αποδιδόμενα στους μετόχους				
Μετοχικό κεφάλαιο	19	52.416.180	52.416.180	83.319.000
Υπέρ το άρτιο	19	-	-	4.444.238
Αποθεματικά εύλογης αξίας	20	15.312.477	15.045.939	10.991.292
Λοιπά αποθεματικά	20	3.594.332	-	442.269
Αποτελέσματα εις νέο		14.292.312	6.830.325	(34.834.813)
Σύνολο ιδίων κεφαλαίων		85.615.301	74.292.444	64.361.987
ΥΠΟΧΡΕΩΣΕΙΣ				
Μακροπρόθεσμες υποχρεώσεις				
Προβλέψεις για παροχές στους εργαζόμενους	21	1.166.594	1.053.183	1.115.331
Δανειακές υποχρεώσεις	22	81.515.793	72.352.205	47.225.273
Μακροπρόθεσμες υποχρεώσεις από μισθώσεις	8	636.388	591.929	2.673.711
Αναβαλλόμενες φορολογικές υποχρεώσεις	10	6.238.519	4.964.526	-
Λοιπές μακροπρόθεσμες υποχρεώσεις	23	7.985.814	8.891.421	-
Σύνολο Μακροπρόθεσμων Υποχρεώσεων		97.543.108	87.853.265	51.014.316
Βραχυπρόθεσμες υποχρεώσεις				
Προμηθευτές και λοιπές υποχρεώσεις	24	39.731.541	34.235.659	36.820.587
Τρέχουσες φορολογικές υποχρεώσεις	25	-	-	-
Βραχυπρόθεσμες Δανειακές Υποχρεώσεις	22	10.011.930	21.931.841	17.048.442
Βράχυπρόθεσμες υποχρεώσεις από μισθώσεις	8	337.017	271.887	898.577
Λοιπές βραχυπρόθεσμες υποχρεώσεις	26	15.888.839	20.701.095	20.785.433
Σύνολο Βραχυπρόθεσμων Υποχρεώσεων		65.969.326	77.140.482	75.553.039
Σύνολο υποχρεώσεων		163.512.434	164.993.747	126.567.355
Σύνολο ιδίων κεφαλαίων και υποχρεώσεων		249.127.734	239.286.190	190.929.342

Ενοποιημένη και Εταιρική Κατάσταση Αποτελεσμάτων Χρήσης και Λοιπών Συνολικών Εισοδημάτων

	Σημ.	ΟΜΙΛΟΣ		ΕΤΑΙΡΕΙΑ	
		1/1/2021 - 31/12/2021	1/1/2020 - 31/12/2020	1/1/2021 - 31/12/2021	1/1/2020 - 31/12/2020
Πωλήσεις	28	141.348.661	121.274.029	98.086.500	87.106.800
Μείον: Ποσά μηχανισμών επιστροφής Rebate & Claw back	29	(6.750.144)	(3.746.222)	(5.764.950)	(3.361.588)
Κόστος Πωληθέντων	30	(107.948.165)	(98.097.211)	(71.877.634)	(68.367.434)
Μικτά Αποτελέσματα		26.650.352	19.430.597	20.443.916	15.377.778
Λοιπά έσοδα εκμετάλλευσης	31	571.583	333.446	446.512	386.429
Έξοδα διάθεσης	30	(1.431.883)	(1.144.902)	(1.071.523)	(1.009.562)
Έξοδα διοίκησης	30	(3.991.691)	(3.334.385)	(2.512.749)	(2.268.329)
Λοιπά έξοδα εκμετάλλευσης	32	(2.521.553)	(2.999.992)	(2.463.665)	(3.334.155)
Αποτελέσματα εκμετάλλευσης		19.276.808	12.284.764	14.842.490	9.152.161
Χρηματοοικονομικά έσοδα	33	823.495	49.201	1.057.783	3.760.531
Χρηματοοικονομικά έξοδα	34	(3.650.820)	(3.442.144)	(3.581.951)	(3.306.439)
Λοιπά έκτακτα αποτελέσματα	35	728.053	128.469	728.053	128.469
Κέρδη προ φόρων		17.177.537	9.020.289	13.046.375	9.734.722
Φόρος εισοδήματος	25	(3.040.267)	(4.761.733)	(1.982.985)	(3.974.712)
Καθαρά Κέρδη / (Ζημίες) μετά φόρων		14.137.269	4.258.556	11.063.390	5.760.011
<i>Κατανέμονται σε:</i>					
<i>Ιδιοκτήτες μητρικής</i>		14.137.269	4.258.556	11.063.390	5.760.011
<i>Μη ελέγχουσες συμμετοχές</i>		-	-	-	-
Στοιχεία που δεν ανακατατάσσονται μεταγενέστερα στα αποτελέσματα					
Κέρδη/(ζημίες) από αποτίμηση ενσώματων παγίων, καθαρά από φόρους	10	-	4.142.406	-	4.142.406
Κέρδη/(ζημίες) από αποτίμηση χρηματοοικονομικά στοιχεία επιμετρούμενα στην εύλογη αξία μέσω Λοιπών Συνολικών Εσόδων	10	(206.152)	(87.759)	(206.152)	(87.759)
Προσαρμογή αναβαλλόμενης φορολογίας λόγω αλλαγής φορολογικών συντελεστών	10	477.432	-	477.432	-
Αναλογιστικά κέσδη/ (ζημίες), καθαρά από φόρους	10	(10.305)	112.529	(11.812)	115.801
Σύνολο		260.976	4.167.176	259.468	4.170.448
Λοιπά Συνολικά Εισοδήματα		260.976	4.167.176	259.468	4.170.448
Συγκεντρωτικά συνολικά εισοδήματα		14.398.245	8.425.732	11.322.858	9.930.458
<i>Κατανέμονται σε:</i>					
<i>Ιδιοκτήτες μητρικής</i>		14.398.245	8.425.732	11.322.858	9.930.458
<i>Μη ελέγχουσες συμμετοχές</i>		-	-	-	-

Κατάσταση Μεταβολών Ιδίων Κεφαλαίων του Ομίλου και της Εταιρείας

ΟΜΙΛΟΣ		Αποδιδόμενα στους Ιδιοκτήτες της Μητρικής						Μη ελέγχουσες συμμετοχές	Σύνολο Ιδίων Κεφαλαίων
		Μετοχικό Κεφάλαιο	Υπερ το άρτιο	Αποθεματικά εύλογης αξίας	Λοιπά αποθεματικά	Αποτελέσματα εις νέο	Σύνολο		
Υπόλοιπα την 1/1/2020	Σημ.	83.319.000	4.444.238	10.991.292	442.269	(30.921.616)	68.275.185	367.874	68.643.058
Επίδραση στα Αποτελέσματα από αλλαγή προτύπου IAS 19						1.166.520	1.166.520	-	1.166.520
Αναθεωρημένα Υπόλοιπα την 1/1/2020		83.319.000	4.444.238	10.991.292	442.269	(29.755.096)	69.441.705	367.874	69.809.578
Καθαρά αποτελέσματα χρήσης		-	-	-	-	4.258.556	4.258.556	-	4.258.556
Λοιπά συνολικά εισοδήματα χρήσης (καθαρά, μετά από φόρους)		-	-	4.054.647	-	112.529	4.167.176	-	4.167.176
Συγκεντρωτικά συνολικά εισοδήματα χρήσης	20	-	-	4.054.647	-	4.371.085	8.425.732	-	8.425.732
Μείωση μετοχικού κεφαλαίου με συμψηφισμό ζημιών εις νεον κίνηση μεταξύ μετόχων		(30.902.820)	(4.444.238)		(442.269)	35.789.328	-	-	-
Αποθεματικά θυγατρικής					37.428	(37.428)	-	(367.874)	(449.990)
Υπόλοιπα την 31/12/2020		52.416.180	-	15.045.939	37.428	10.285.773	77.785.320	-	77.785.320
Υπόλοιπα την 1/1/2021		52.416.180	-	15.045.939	37.428	10.285.773	77.785.320	-	77.785.320
Καθαρά αποτελέσματα χρήσης		-	-	-	-	14.137.269	14.137.269	-	14.137.269
Λοιπά συνολικά εισοδήματα χρήσης (καθαρά, μετά από φόρους)		-	-	266.538	-	(5.563)	260.975	-	260.975
Συγκεντρωτικά συνολικά εισοδήματα χρήσης	20	-	-	266.538	-	14.131.706	14.398.244	-	14.398.244
Σχηματισμός αποθεματικών		-	-	-	3.651.911	(3.651.911)	-	-	-
Υπόλοιπα την 31/12/2021		52.416.180	-	15.312.477	3.689.339	20.765.568	92.183.564	-	92.183.564

ΕΤΑΙΡΕΙΑ

Σημ.	Μετοχικό Κεφάλαιο	Υπερ το άρτιο	Αποθεματικά εύλογης αξίας	Λοιπά αποθεματικά	Αποτελέσματα εις νέο	Σύνολο Ιδίων Κεφαλαίων
Υπόλοιπα την 1/1/2020	83.319.000	4.444.238	10.991.292	442.269	(35.789.336)	63.407.464
Επίδραση αλλαγής λογιστικών προτύπων(υιοθέτηση Δ.Π.Χ.Α. 19)					954.522	954.522
20						
Ανθεωρημένα υπόλοιπα 1/1/2020	83.319.000	4.444.238	10.991.292	442.269	(34.834.814)	64.361.985
Καθαρά αποτελέσματα χρήσης					5.760.011	5.760.011
Λοιπά συνολικά εισοδήματα χρήσης (καθαρά, μετά από φόρους)			4.054.647		115.801	4.170.448
Συγκεντρωτικά συνολικά εισοδήματα χρήσης	-	-	4.054.647	-	5.875.812	9.930.458
Μείωση μετοχικού κεφαλαίου και λοιπών αποθεματικών με συμψηφισμό ζημιών εις νέον	(30.902.820)	(4.444.238)	-	(442.269)	35.789.328	-
Μερίσματα πληρωτέα Αναθεωρημένα Υπόλοιπα την 31/12/2020	-	-	-	-	-	-
	52.416.180	-	15.045.939	-	6.830.325	74.292.444
Υπόλοιπα την 1/1/2021	52.416.180	-	15.045.939	-	6.830.325	74.292.444
Καθαρά αποτελέσματα χρήσης	-	-	-	-	11.063.390	11.063.390
Λοιπά συνολικά εισοδήματα χρήσης (καθαρά, μετά από φόρους)			266.538		(7.070)	259.468
Συγκεντρωτικά συνολικά εισοδήματα χρήσης	-	-	266.538	-	11.056.319	11.322.858
Αποθεματικό μερισμάτων Επιστροφή μετοχικού κεφαλαίου	-	-	-	3.594.332	(3.594.332)	-
	-	-	-	-	-	-
Υπόλοιπα την 31/12/2021	52.416.180	-	15.312.477	3.594.332	14.292.313	85.615.301

Ενοποιημένη και Εταιρική Κατάσταση Ταμειακών Ροών

Σημ.	ΟΜΙΛΟΣ		ΕΤΑΙΡΕΙΑ	
	1/1/2021 - 31/12/2021	Αναθεωρημένο 1/1/2020 – 31/12/2020	1/1/2021 - 31/12/2021	Αναθεωρημέ νο 1/1/2020 - 31/12/2020
Λειτουργικές δραστηριότητες				
Κέρδη προ φόρων	17.177.537	9.020.289	13.046.375	9.734.722
Πλέον / μείον προσαρμογές για:				
Αποσβέσεις	5,6 4.154.172	4.434.433	3.689.749	4.006.898
Αποσβέσεις δικαιωμάτων χρήσης παγίων	8 1.075.211	975.407	1.025.794	958.764
Προβλέψεις	683.495	686.132	648.267	654.652
Αποτελέσματα (έσοδα, έξοδα, κέρδη και ζημιές) επενδυτικής δραστηριότητας	(592.681)	(402.933)	(599.997)	(4.031.967)
Χρεωστικοί τόκοι και συναφή έξοδα	3.650.820	3.442.144	3.581.951	3.306.439
Πιστωτικοί τόκοι και συναφή έσοδα	(823.495)	(2.397)	(1.057.783)	-
Πλέον/ μείον προσαρμογές για μεταβολές λογαριασμών κεφαλαίου κίνησης ή που σχετίζονται με τις λειτουργικές δραστηριότητες:				
Μείωση / (αύξηση) αποθεμάτων	(161.387)	945.357	(191.373)	869.445
Μείωση / (αύξηση) απαιτήσεων	(10.193.809)	(19.145.036)	779.796	(11.986.408)
(Μείωση) / αύξηση υποχρεώσεων (πλην τραπεζών)	5.822.543	17.883.063	(221.982)	7.193.044
Μείον:				
Χρεωστικοί τόκοι και συναφή έξοδα καταβεβλημένα	-	(51.016)	-	-
Καταβεβλημένοι φόροι	(1.255.528)	(1.334.462)	(250.754)	(352.126)
Σύνολο εισροών/ (εκροών) από λειτουργικές δραστηριότητες (α)	19.536.877	16.450.982	20.450.045	10.353.465
Επενδυτικές δραστηριότητες				
Απόκτηση θυγατρικών, συγγενών, κοινοπραξιών και λοιπών επενδύσεων	-	(456.627)	(7.000)	(1.012.598)
Αγορά ενσώματων και άυλων παγίων περιουσιακών στοιχείων	(11.340.775)	(8.982.363)	(10.140.634)	(7.799.989)
Εισπράξεις από πωλήσεις ενσώματων και άυλων παγίων	600.060	27.027	600.000	26.027
Τόκοι εισπραχθέντες	155.257	26.655	155.044	143.654
Πώληση χρηματοοικονομικών στοιχείων επιμετρούμενα στο αποσβεσμένο κόστος	-	-	-	-
Μερίσματα εισπραχθέντα	-	-	-	3.414.615
Έκδοση ενδοομιλικών δανείων	(1.000.000)	(25.000.000)	(1.000.000)	(31.749.773)
Σύνολο εισροών/ εκροών από επενδυτικές δραστηριότητες (β)	(11.585.458)	(34.385.307)	(10.392.590)	(36.978.064)
Χρηματοδοτικές δραστηριότητες				
Εισπράξεις από εκδοθέντα / αναληφθέντα δάνεια	96.150.032	76.997.920	94.650.032	76.997.920
Εξοφλήσεις δανείων	(97.455.323)	(53.175.363)	(97.455.323)	(46.494.683)
Εξοφλήσεις υποχρεώσεων από μισθώσεις	(479.286)	(2.924.954)	(432.312)	(2.883.681)
Χρεωστικοί τόκοι και συναφή έξοδα καταβεβλημένα	(3.806.328)	(3.573.916)	(3.532.984)	(3.624.137)
Σύνολο εισροών/εκροών από χρηματοδοτικές δραστηριότητες (γ)	(5.590.904)	17.323.687	(6.770.586)	23.995.419
Καθαρή αύξηση (μείωση) στα ταμειακά διαθέσιμα & ισοδύναμα περιόδου (α)+(β)+(γ)				
Ταμειακά διαθέσιμα και ισοδύναμα έναρξης περιόδου	12.830.277	13.440.915	7.705.524	10.334.704
Ταμειακά διαθέσιμα και ισοδύναμα λήξης περιόδου	15.190.792	12.830.277	10.992.392	7.705.524

Σημειώσεις επί των Οικονομικών Καταστάσεων

1. Γενικές πληροφορίες

Οι παρούσες οικονομικές καταστάσεις περιλαμβάνουν τις ετήσιες εταιρικές οικονομικές καταστάσεις της εταιρείας με την επωνυμία «ΠΕΡΣΕΥΣ ΜΟΝΟΠΡΟΣΩΠΗ ΑΝΩΝΥΜΟΣ ΕΤΑΙΡΕΙΑ ΕΚΜΕΤΑΛΛΕΥΣΗΣ ΚΑΙ ΛΕΙΤΟΥΡΓΙΑΣ ΦΟΡΕΩΝ ΥΓΕΙΟΝΟΜΙΚΗΣ ΜΕΡΙΜΝΑΣ» (εφεξής «Εταιρεία») και τις ετήσιες ενοποιημένες οικονομικές καταστάσεις της Εταιρείας και των θυγατρικών της (εφεξής «Όμιλος») για την χρήση που έληξε την 31^η Δεκεμβρίου 2021.

Σκοπός της εταιρείας σύμφωνα με το καταστατικό της είναι:

- Η διοίκηση, εκμετάλλευση και λειτουργία κάθε είδους νομίμως λειτουργούντων ιδιωτικών νοσηλευτικών μονάδων, όπως επίσης και κάθε είδους φορέων μέριμνας, φροντίδας και προστασία εν γένει της υγείας, φορέων ενδονοσοκομειακής περίθαλψης και διάγνωσης, έρευνας και πρόληψης παθήσεων, που λειτουργούν εντός των πλαισίων της ισχύουσας εκάστοτε νομοθεσίας.

Για την επιδίωξη του σκοπού της η Εταιρεία μπορεί:

- α) Να παρέχει κάθε είδους υπηρεσίες συμβούλων για τις άνω περιπτώσεις.
- β) Να αναλαμβάνει αντιπροσωπείες οίκων του εξωτερικού και του εσωτερικού, συναφών με το σκοπό της εταιρείας.
- γ) Να μεταφέρει είδη με ίδια ή ξένα μεταφορικά μέσα.
- δ) Να εισάγει και εξάγει έτοιμα συναφή προϊόντα και πρώτες ύλες.
- ε) Να οργανώνει σεμινάρια και διαλέξεις με θέματα σχετικά με το σκοπό της εταιρείας.
- στ) Να συμμετέχει σε οποιαδήποτε επιχείρηση με όμοιο ή παρεμφερή σκοπό, οποιουδήποτε εταιρικού τύπου ή να συγχωνεύεται με άλλες εταιρίες.
- ζ) Να συνεργάζεται με οποιοδήποτε φυσικό ή νομικό πρόσωπο με οποιονδήποτε τρόπο.
- η) Να ιδρύει υποκαταστήματα ή νοσηλευτικές μονάδες, οπουδήποτε.
- θ) Να αντιπροσωπεύει οποιαδήποτε επιχείρηση ημεδαπή ή αλλοδαπή με όμοιο ή παρεμφερή σκοπό.
- ι) Να αγοράζει ή να ενοικιάζει τεχνικό εξοπλισμό για εκμετάλλευση με εκμίσθωση ή οποιοδήποτε άλλο πρόσφορο τρόπο.
- ια) Να αγοράζει και μισθώνει οποιαδήποτε μεταφορικά μέσα, τεχνολογικό εξοπλισμό και υπηρεσίες.
- ιβ) Να αγοράζει με οποιοδήποτε νόμιμο τρόπο, μεταπωλεί ή μισθώνει ακίνητα ή μεταφορικά μέσα.
- ιγ) Να εμπορεύεται, αγοράζει και πωλεί, επισκευάζει, εισάγει και εξάγει πάσης φύσεως ιατρικά και συναφή με αυτά μηχανήματα, είδη και εργαλεία, καθώς και κάθε άλλο συναφές εμπόρευμα.

Η διάρκεια της Εταιρείας ορίζεται στα πενήντα (50) έτη από την 15η Νοεμβρίου 1999. Η Εταιρεία είναι Ελληνική Ανώνυμη Εταιρεία είναι εγγεγραμμένη στο Μητρώο Ανωνύμων Εταιρειών με Αριθμό Μητρώου 43858/102/Β/99/128, με έδρα στην Ελλάδα, στο Δήμο Πειραιά, επί της οδού Εθνάρχου Μακαρίου 9 στο Νέο Φάληρο. Το λειτουργικό νόμισμα της είναι το Ευρώ (€) (νόμισμα της Μητρικής του Ομίλου).

1.1 Διοικητικό Συμβούλιο

Το Διοικητικό Συμβούλιο της Εταιρείας, συγκροτείται από τους:

- Σπυρίδης Δημήτριος – Πρόεδρος του Δ.Σ. και Διευθύνων Σύμβουλος
- Γιακουμάκης Στέφανος, Μέλος του Δ.Σ.
- Μπαχάς Μάριος – Μέλος του Δ.Σ.
- Σύρμας Δημήτριος – Μέλος του Δ.Σ.
- Ρολόγης Δημήτριος – Μέλος του Δ.Σ.
- Σταμπουλούς Σέργιος – Μέλος του Δ.Σ.

Η Εταιρεία έχει στην εκμετάλλευσή της το νοσοκομείο «Metropolitan Hospital».

Το Νοσοκομείο διαθέτει 262 κλίνες και καλύπτει όλες τις ιατρικές ειδικότητες και διαγνωστικά εργαστήρια. Το Νοσοκομείο Metropolitan του Ομίλου «ΠΕΡΣΕΥΣ Υγειονομική Μέριμνα Α.Ε.» δημιουργήθηκε από συντελεστές με πολυδιάστατη πείρα στην παροχή υπηρεσιών υγείας.

Στον Όμιλο περιλαμβάνονται και οι εγκαταστάσεις της νοσηλευτικής μονάδας «Creta Interclinic» στο Ηράκλειο Κρήτης, η σημαντικότερη ιδιωτική επένδυση στο χώρο της υγείας στην Κρήτη, παρέχοντας ιατρικές υπηρεσίες πρωτοβάθμιας και δευτεροβάθμιας νοσηλείας σε ασθενείς κατοίκους αλλά και επισκέπτες της Κρήτης. Η κλινική βρίσκεται στην οδό Μίνωος & Ανωγείων 63, Ηράκλειο Κρήτης και διαθέτει 65 κλίνες.

1.2 Δομή του Ομίλου

Οι θυγατρικές εταιρείες του Ομίλου είναι οι εξής:

Επωνυμία	Έδρα	Δραστηριότητα	Ποσοστό Συμμετοχής	Μέθοδος Ενοποίησης	Σχέση Συμμετοχής
ΠΕΡΣΕΑΣ ΥΓΕΙΟΝΟΜΙΚΗ ΜΕΡΙΜΝΑ Μ.Α.Ε.	Ελλάδα	Υπηρεσίες Υγείας	Μητρική	-	Μητρική
SKIAWORLD INVESTMENTS LIMITED ³	Κύπρος	Επενδυτικές	100,00%	Ολική	Άμεση
GROUP MEDICAL PURCHASING Μ.Α.Ε. ¹	Ελλάδα	Εμπορία ειδών ιατρικής χρήσεως	100,00%	Ολική	Άμεση
ΠΕΡΣΕΥΣ ΚΡΗΤΗ ΜΟΝΟΠΡΟΣΩΠΗ ΑΝΩΝΥΜΗ ΕΤΑΙΡΕΙΑ ΣΥΜΜΕΤΟΧΩΝ ²	Ελλάδα	Επενδυτικές	100,00%	Ολική	Άμεση
ΙΔΙΩΤΙΚΗ ΚΛΙΝΙΚΗ CRETA INTERCLINIC ΘΕΡΑΠΕΥΤΙΚΟ – ΔΙΑΓΝΩΤΙΚΟ – ΧΕΙΡΟΥΡΓΙΚΟ ΚΑΙ ΕΡΕΥΝΗΤΙΚΟ ΚΕΝΤΡΟ Μ.Α.Ε.	Ελλάδα	Υπηρεσίες Υγείας	100,00%	Ολική	Άμεση
ΔΙΑΓΝΩΣΗ ΙΑΤΡΙΚΗ Μ.Α.Ε.	Ελλάδα	Υπηρεσίες Υγείας	100,00%	Ολική	Έμμεση

¹ Το ποσοστό συμμετοχής της μητρικής στην θυγατρική εταιρεία "GROUP MEDICAL PURCHASING Μ.Α.Ε." είναι 100% με την απόκτηση του έμμεσου ποσοστού από τη θυγατρική εταιρεία "SKIAWORLD INVESTMENTS LIMITED" η οποία συμμετείχε στο κεφάλαιο της "GROUP MEDICAL PURCHASING Μ.Α.Ε" κατά 70%.

² Στις 08.12.2021 η εταιρεία απορροφήθηκε από τη θυγατρική της CRETA INTERCLINIC.

³ Η εταιρεία "SKIAWORLD Investments Limited" έχει τεθεί σε καθεστώς εκκαθάρισης.

1.3 Εγκαταστάσεις – Εξοπλισμός

Πρωταρχικός στόχος όλων των συντελεστών του Ομίλου είναι η παροχή υπηρεσιών υγείας υψηλών προδιαγραφών, με σεβασμό προς τους ασθενείς. Ο Όμιλος δε θεωρεί την υψηλή ποιότητα των υπηρεσιών του πολυτέλεια, αλλά βασική υποχρέωση προς τους ασθενείς.

Για το λόγο αυτό, πλαισίωσε τους ιατρούς με εξοπλισμό και διαγνωστικά μέσα τελευταίας τεχνολογίας, ώστε να μπορούν απρόσκοπτα να παρέχουν στους ασθενείς υπηρεσίες υψηλής ποιότητας.

Το νοσοκομείο διαθέτει υπερσύγχρονα διαγνωστικά μέσα, που ελαχιστοποιούν το χρόνο εξέτασης, καθώς και τα ποσοστά επεμβατικών πράξεων. Έτσι, με τα μηχανήματα νέας γενιάς που διαθέτει το Νοσοκομείο μπορούν να αποφευχθούν επεμβατικές πράξεις.

1.4 Ιατροί

Το Metropolitan Hospital και η Creta Interclinic στελεχώνονται από διακεκριμένους ιατρούς της Ελλάδας και του εξωτερικού, οι οποίοι πλαισιώνονται από εξειδικευμένο και πεπειραμένο νοσηλευτικό και διοικητικό προσωπικό. Πρέπει να αναφερθεί ότι, εφαρμόζονται διαδικασίες ποιοτικού ελέγχου, με στόχο τη διαρκή βελτίωση των παρεχόμενων υπηρεσιών, καθώς και τη συνεχή επιμόρφωση του προσωπικού, τόσο σε θέματα εξυπηρέτησης ασθενών, όσο και σε σύγχρονες μεθόδους θεραπείας.

1.5 Ειδικότητες

Ο Όμιλος έχει τις παρακάτω ειδικότητες ιατρών:

Αγγειοχειρουργοί	Παθολόγοι
Νευρολόγοι	Δερματολόγοι
Πυρηνικοί ιατροί	Θωρακοχειρουργοί
Αιματολόγοι	Παιδίατροι
Νευροχειρουργοί	Αλλεργιολόγοι
Τμήμα διαβήτη παχυσαρκίας και μεταβολισμού	Καρδιολόγοι
Γαστρεντερολόγοι	Πλαστικοί χειρουργοί
Ογκολόγοι χειρουργοί	Ρευματολόγοι
Γναθοχειρουργοί	Καρδιοχειρουργοί
Ορθοπεδικοί	Πνευμονολόγοι
Χειρουργοί ενδοκρινών αδένων	Παιδοχειρουργοί
Οδοντίατροι	Γυναικολόγοι
Ουρολόγοι	Ογκολόγοι
Χειρουργοί μαστού	Ακτινοθεραπευτές
Ενδοκρινολόγοι	Ακτινοδιαγνώστες
Οφθαλμίατροι	Χειρουργοί Ρομποτικής Χειρουργικής
Ωτορινολαρυγγολόγοι	Ορθοπεδικοί Ρομποτικής Χειρουργικής
Επεμβατικοί ακτινολόγοι	Διαβητολόγοι
Ιατροί λεμφιδόματος	

Νοσηλευτική υπηρεσία

Η Διεύθυνση της Νοσηλευτικής Υπηρεσίας (N.Y), των Θεραπευτηρίων Metropolitan Hospital και Creta Interclinic οργανώθηκε και λειτουργεί με βάση τους κανόνες της σύγχρονης Νοσηλευτικής Επιστήμης που εφαρμόζονται σε εφάμιλλες σύγχρονες κλινικές της Ευρώπης και της Αμερικής.

Στόχος της Διεύθυνσης της Νοσηλευτικής Υπηρεσίας (N.Y) των Θεραπευτηρίων Metropolitan Hospital και Creta Interclinic είναι η παροχή υψηλής Νοσηλευτικής φροντίδας προς τον ασθενή αλλά και η συνεχής επαγγελματική πρόοδος και ανάπτυξη του νοσηλευτικού προσωπικού.

Για την εκπλήρωση αυτών των στόχων, τα στελέχη των Θεραπευτηρίων που διαθέτουν διακεκριμένη επαγγελματική και επιστημονική εμπειρία, επιλέχτηκαν με αυστηρά κριτήρια. Όλα τα τμήματα στελεχώθηκαν με νοσηλευτικό προσωπικό βάσει διεθνών δεικτών.

Η εργασία για κάθε κατηγορία του νοσηλευτικού προσωπικού διεκπεραιώνεται βάσει καθηκοντολογίου, το οποίο τηρείται αυστηρώς. Η νοσηλευτική φροντίδα εξασφαλίζεται με γραπτές διαδικασίες, που συντάσσονται ύστερα από λεπτομερή μελέτη και ανάλυση πρόσφατων ερευνητικών δεδομένων από την ελληνική και διεθνή βιβλιογραφία με απώτερο σκοπό την παροχή ολοκληρωμένης φροντίδας.

Η νοσηλευτική φροντίδα διεκπεραιώνεται και εξασφαλίζεται με προγραμματισμένους ετήσιους στόχους που οργανώνονται από τη Διοίκηση του Ομίλου σε συνεργασία με τις διευθύνσεις της Νοσηλευτικής Υπηρεσίας (Ν.Υ) των Θεραπευτηρίων του Ομίλου.

Η νοσηλευτική αποτελεί σύνθεση επιστημονικών γνώσεων, τεχνικών εφαρμογών και ανθρωπιστικής συμπεριφοράς, για το λόγο αυτό σύγχρονα εκπαιδευτικά προγράμματα που έχουν ως κεντρικό άξονα τη γνώση με την παράλληλη κλινική εφαρμογή οργανώνονται από τη Διεύθυνση της Νοσηλευτικής Υπηρεσίας (Ν.Υ).

Στα πλαίσια της συνεχιζόμενης εκπαίδευσης του προσωπικού η Νοσηλευτική Υπηρεσία (Ν.Υ), θέσπισε τα κάτωθι :

- Κλινικό εκπαιδευτή
- Γενική κλινική Επιβλέπουσα για θέματα εκπαίδευσης
- Επιτροπή Νοσηλευτικών Θεμάτων (Ε.Ν.Θ), που ασχολείται με θέματα που αφορούν στην Βασική Υποδομή της Νοσηλευτικής και των Ειδικοτήτων αυτής.

Η Νοσηλευτική Υπηρεσία (Ν.Υ) έχοντας ως πρωταρχικό σκοπό την ανάπτυξη της Νοσηλευτικής γνώσης οργανώνει τα εξής εκπαιδευτικά προγράμματα:

- Ετήσια σεμινάρια συνεχιζόμενης επαγγελματικής κατάρτισης.
- Σεμινάρια Βασικής και Εξειδικευμένης Καρδιοαναπνευστικής Αναζωογόνησης.
- Ενημερωτικά προγράμματα Ενημέρωσης και Καθοδήγησης νεο-προσληφθέντος προσωπικού.
- Νοσοκομειακό Πληροφοριακό Σύστημα που εξυπηρετεί τις δραστηριότητες της Σύγχρονης Νοσηλευτικής.
- Πρόγραμμα ανταλλαγής σπουδαστών για πρακτική εξάσκηση από την Ευρωπαϊκή Ένωση.
- Η αξιολόγηση του προσωπικού αποτελεί στόχο των θεραπευτηρίων με βράβευση των αριστούχων με χρηματική αμοιβή.

1.6 Τιμολογιακή πολιτική

Στόχος μας είναι οι ασθενείς και οι ιατροί του Θεραπευτηρίου μας να μην αντιμετωπίζουν τιμολογιακούς περιορισμούς.

Σε αυτό το πλαίσιο σκέψης, έχουμε δημιουργήσει τιμοκατάλογο υπηρεσιών ιδιαίτερα ανταγωνιστικό και προσιτό στο ευρύ κοινό και ταυτόχρονα διαμορφώσαμε «πακέτα» επεμβάσεων υπό τη μορφή του κλειστού νοσηλίου για τις πιο συχνές επεμβάσεις όλων των ιατρικών ειδικοτήτων.

Επίσης, το Metropolitan Hospital έχει διαθέσει μεγάλο ποσοστό των κλινών του στα δημόσια ασφαλιστικά ταμεία, δίνοντας τη δυνατότητα παροχής υγειονομικών υπηρεσιών στους ασθενείς κάνοντας χρήση του δημόσιου ασφαλιστικού φορέα.

Τέλος, το Metropolitan Hospital και η Creta Interclincic έχουν συμβάσεις με όλες τις ιδιωτικές ασφαλιστικές εταιρείες, δίνοντας τη δυνατότητα παροχής υγειονομικών υπηρεσιών στους ασθενείς με ιδιωτική ασφάλεια, σε ένα ειδικά διαμορφωμένο περιβάλλον.

1.7 Νοσηλευτικές μονάδες

Το Νοσοκομείο Metropolitan Hospital διαθέτει 262 κλίνες, που κατανέμονται στους νοσηλευτικούς ορόφους σε όλες τις κατηγορίες δωματίων, από σουίτες έως τετράκλινα. Όλα τα δωμάτια διαθέτουν υπεσύγχρονο ιατρικό και ξενοδοχειακό εξοπλισμό και ευχάριστη θέα στη θάλασσα.

Επίσης, διαθέτει:

- Τμήμα παθολογικής ογκολογίας 17 κλινών
- Μονάδες Εντατικής Θεραπείας (Χειρουργική 12 και Καρδιολογική 6) σύνολο 18 κλινών
- Χειρουργεία 16 κλινών
- Αναισθησιολογικό Τμήμα
- Αίθουσα Ανάνηψης

Το Νοσοκομείο διαθέτει 7 υπεσύγχρονες χειρουργικές αίθουσες και 3 ενδοσκοπικές, εξοπλισμένες σύμφωνα με διεθνή πρότυπα (αντιβακτηριδιακές επιφάνειες, θετική πίεση, ακτινοπροστασία, κλπ).

Το Νοσοκομείο διαθέτει Παιδιατρική κλινική 22 κλινών καθώς και υπερσύγχρονο τμήμα ακτινοθεραπείας και ακτινοχειρουργικής με δύο γραμμικούς επιταχυντές της εταιρίας “Varian”.

Η ιδιωτική κλινική Creta InterClinic είναι ένα πρότυπο Διαγνωστικό – Θεραπευτικό – Χειρουργικό και Ερευνητικό κέντρο που ιδρύθηκε το 2002, στην πόλη του Ηρακλείου της Κρήτης και διαθέτει όλες σχεδόν τις ιατρικές ειδικότητες, καλύπτοντας πλήρως τις ανάγκες της υγείας, στον τομέα της πρωτοβάθμιας και δευτεροβάθμιας ιατρικής φροντίδας.

Η κλινική στεγάζεται σε ένα σύγχρονο πενταώροφο κτίριο στην οδό Μίνωος 63 και αναπτύσσεται σε 65 νοσηλευτικές κλίνες, πλήρως εξοπλισμένες με όλες τις ανέσεις, συμπεριλαμβανομένων τεσσάρων (4) κλινών Μ.Ε.Θ. (μονάδα εντατικής θεραπείας) που διασφαλίζουν την υποστήριξη άμεσης και επείγουσας εντατικής ιατρικής. Τρεις (3) αίθουσες χειρουργείων πλήρως εξοπλισμένες με άρτια χειρουργικά μηχανήματα και ένα (1) σηπτικό ιατρείο, στο οποίο εκτελούνται μικρές χειρουργικές πράξεις.

1.8 Εξωτερικά ιατρεία

Τα Εξωτερικά Ιατρεία λειτουργούν όλο το 24ωρο και καλύπτουν όλο το φάσμα ιατρικών ειδικοτήτων και διαγνωστικών εργαστηρίων. Τα Εξωτερικά Ιατρεία συμπεριλαμβάνουν ένα άρτια εξοπλισμένο Τμήμα Επειγόντων Περιστατικών επανδρωμένο με πεπειραμένο και εξειδικευμένο προσωπικό το οποίο λειτουργεί όλο το εικοσιτετράωρο.

Τέλος, το Metropolitan Hospital διαθέτει τέσσερα ασθενοφόρα κινητές μονάδες για την γρήγορη μεταφορά των ασθενών στο Νοσοκομείο εφόσον αυτό κριθεί απαραίτητο, ενώ η κλινική Creta Interclinic διαθέτει τρία ασθενοφόρα για τον ίδιο σκοπό.

1.9 Έγκριση Οικονομικών καταστάσεων

Οι παρούσες ετήσιες ενοποιημένες και εταιρικές οικονομικές καταστάσεις κατά την 31/12/2021 εγκρίθηκαν από το Διοικητικό Συμβούλιο στις 03/06/2022 και τελούν υπό την έγκριση της Γενικής Συνέλευσης των μετόχων.

2. Σύνοψη Σημαντικών Λογιστικών Πολιτικών

2.1. Βάση κατάρτισης των οικονομικών καταστάσεων

Οι λογιστικές αρχές που υιοθετήθηκαν από την εταιρεία «ΠΕΡΣΕΥΣ ΜΟΝΟΠΡΟΣΩΠΗ ΑΝΩΝΥΜΟΣ ΕΤΑΙΡΕΙΑ ΕΚΜΕΤΑΛΛΕΥΣΗΣ ΚΑΙ ΛΕΙΤΟΥΡΓΙΑΣ ΦΟΡΕΩΝ ΥΓΕΙΟΝΟΜΙΚΗΣ ΜΕΡΙΜΝΑΣ» και τις θυγατρικές της συνάδουν με εκείνες που είχαν εφαρμοσθεί και στην προηγούμενη οικονομική χρήση, εκτός από τα πρότυπα που υιοθέτησε η Εταιρεία και ο Όμιλος κατά την 1 Ιανουαρίου 2021 και τα οποία παρατίθεται παρακάτω. Οι χρηματοοικονομικές καταστάσεις για την χρήση που έληξε την 31 Δεκεμβρίου 2021, έχουν συνταχθεί σύμφωνα με τα Διεθνή Πρότυπα Χρηματοοικονομικής Αναφοράς (εφεξής ΔΠΧΑ) που είχαν τεθεί σε ισχύ και η εφαρμογή τους ήταν υποχρεωτική κατά τον χρόνο σύνταξης των εν λόγω χρηματοοικονομικών καταστάσεων.

Οι χρηματοοικονομικές καταστάσεις έχουν συνταχθεί με βάση την αρχή του ιστορικού κόστους, εκτός από ορισμένα χρηματοοικονομικά περιουσιακά στοιχεία και χρηματοοικονομικές υποχρεώσεις που επιμετρώνται σε εύλογη αξία.

2.2. Υιοθέτηση των Διεθνών Προτύπων Χρηματοοικονομικής Αναφοράς (ΔΠΧΑ)

Νέα πρότυπα, τροποποιήσεις υφιστάμενων προτύπων και διερμηνείες έχουν εκδοθεί και η εφαρμογή τους είναι υποχρεωτική για ετήσιες περιόδους που ξεκινούν την ή μετά την 1η Ιανουαρίου 2021 και έχουν αντίκτυπο στα χρηματοοικονομικά στοιχεία του Ομίλου και της Εταιρείας. Η επίδραση της εφαρμογής αυτών των νέων προτύπων, τροποποιήσεων και ερμηνειών κατά την παρούσα χρήση ή μεταγενέστερα παρατίθεται κατωτέρω.

Εννοιολογικό πλαίσιο Διεθνών Προτύπων Χρηματοοικονομικής Αναφοράς

Το ΣΔΛΠ εξέδωσε το αναθεωρημένο εννοιολογικό πλαίσιο για τη χρηματοοικονομική πληροφόρηση στις 29 Μαρτίου 2018. Το εννοιολογικό πλαίσιο καθορίζει ένα ολοκληρωμένο σύνολο εννοιών για τη χρηματοοικονομική πληροφόρηση. Οι έννοιες αυτές συμβάλλουν στον καθορισμό προτύπων, την καθοδήγηση των συντακτών για την ανάπτυξη συνεπών λογιστικών πολιτικών και την υποστήριξη στην προσπάθεια τους να κατανοήσουν και να ερμηνεύσουν τα πρότυπα. Το Συμβούλιο Διεθνών Λογιστικών Προτύπων εξέδωσε επίσης ένα συνοδευτικό έγγραφο, τροποποιήσεις στις παραπομπές του εννοιολογικού πλαισίου, το οποίο καθορίζει τις τροποποιήσεις των προτύπων που επηρεάζονται προκειμένου να επικαιροποιηθούν οι αναφορές στο αναθεωρημένο εννοιολογικό πλαίσιο. Στόχος του εγγράφου είναι η υποστήριξη της μετάβασης στο αναθεωρημένο εννοιολογικό πλαίσιο ΔΠΧΑ για τις εταιρείες που υιοθετούν το εννοιολογικό πλαίσιο για να αναπτύξουν λογιστικές πολιτικές όταν κανένα πρότυπο ΔΠΧΑ δεν κάνει αναφορά.

Νέα λογιστικά πρότυπα υποχρεωτικά για το τρέχον οικονομικό έτος 2021

Συγκεκριμένα νέα πρότυπα, τροποποιήσεις προτύπων και διερμηνείες έχουν εκδοθεί, τα οποία είναι υποχρεωτικά για λογιστικές περιόδους που ξεκινούν την 1^η Ιανουαρίου 2021 ή μεταγενέστερα. Όσα εξ αυτών αναμένεται να έχουν επίδραση στον Όμιλο, παρατίθενται παρακάτω.

Οι τροποποιήσεις που παρατίθενται παρακάτω περιγράφουν τις βασικές αλλαγές σε πρότυπα. Οι τροποποιήσεις δεν έχουν υιοθετηθεί ακόμα από την Ευρωπαϊκή Ένωση.

ΔΛΠ 39, ΔΠΧΑ 4, ΔΠΧΑ 7, ΔΠΧΑ 9 και ΔΠΧΑ 16: «Μεταρρύθμιση των επιτοκίων αναφοράς – Φάση 2»

Οι τροποποιήσεις αντιμετωπίζουν ζητήματα που ενδέχεται να επηρεάσουν τις χρηματοοικονομικές αναφορές μετά τη μεταρρύθμιση ενός δείκτη αναφοράς επιτοκίου, συμπεριλαμβανομένης της αντικατάστασής του με εναλλακτικά επιτόκια αναφοράς, προβλέποντας πρακτικές διευκολύνσεις για την λογιστική αντιμετώπιση. Επίσης, οι τροποποιήσεις εισάγουν πρόσθετες γνωστοποιήσεις για την ορθότερη κατανόηση από τους χρήστες των οικονομικών καταστάσεων.

Οι τροποποιήσεις δεν έχουν σημαντική επίδραση στην χρηματοοικονομική θέση ή/και στην χρηματοοικονομική επίδοση του Ομίλου και της Εταιρείας.

ΔΠΧΑ 16: «Μειώσεις ενοικίου που σχετίζονται με τον COVID-19 μετά τις 30 Ιουνίου 2021»

Τον Μάιο του 2020, οι τροποποιήσεις του ΔΠΧΑ 16 εισήγαγαν μια προαιρετική πρακτική διευκόλυνση αναφορικά με το τρόπο με τον οποίο ο μισθωτής αναγνωρίζει τις μειώσεις μισθωμάτων που προέκυψαν ως άμεση συνέπεια του COVID-19.

Συγκεκριμένα, οι μισθωτές που επιλέγουν να εφαρμόσουν την πρακτική διευκόλυνση δεν απαιτείται να εκτιμήσουν εάν οι αλλαγές των μισθωμάτων αποτελούν τροποποίηση της αρχικής μίσθωσης και λογιστικοποιούν σύμφωνα με

τις λοιπές ισχύουσες διατάξεις του προτύπου. Οι μειώσεις των μισθωμάτων που προκύπτουν υπό μορφή εφάπαξ μείωσης του ενοικίου, θα λογίζονται ως μεταβλητές πληρωμές μισθωμάτων και θα αναγνωρίζονται στη κατάσταση αποτελεσμάτων της περιόδου.

Η πρακτική διευκόλυνση ισχύει για μειώσεις μισθωμάτων που προέκυψαν ως άμεση συνέπεια της πανδημίας covid-19 και μόνο όταν το αναθεωρημένο μίσθωμα είναι το ίδιο ή μικρότερο από το αρχικό, η μείωση σχετίζεται με μισθώματα που οφείλονται πριν ή μέχρι τις 30 Ιουνίου 2021 και όταν δεν έχουν πραγματοποιηθεί άλλες ουσιώδεις αλλαγές στους όρους της μίσθωσης.

Το Συμβούλιο Διεθνών Λογιστικών Προτύπων έδωσε παράταση στην περίοδο ισχύος της σχετικής διευκόλυνσης από 30 Ιουνίου 2021 σε 30 Ιουνίου 2022.

Η τροποποίηση ισχύει για ετήσιες περιόδους που ξεκινούν από την 1η Απριλίου 2021 και έπειτα. και έπειτα. Η πρότερη εφαρμογή επιτρέπεται.

Η τροποποίηση δεν έχει σημαντική επίδραση στην χρηματοοικονομική θέση ή/και στην χρηματοοικονομική επίδοση του Ομίλου και της Εταιρείας.

ΕΔΔΠΧΑ Απόφαση ατζέντας ΔΛΠ 19: «Παροχές σε εργαζομένους- Κατανομή παροχών σε περιόδους υπηρεσίας»

Τον Μάιο του 2021, η Επιτροπή Διερμηνειών των Διεθνών Προτύπων Χρηματοοικονομικής Αναφοράς (ΕΔΔΠΧΑ), εξέδωσε οριστική απόφαση σχετικά με την εφαρμογή του ΔΛΠ 19 αναφορικά με την κατανομή παροχών σε περιόδους υπηρεσίας.

Η απόφασή περιλαμβάνει επεξηγηματικό υλικό σχετικά με τον τρόπο κατανομής των παροχών σε περιόδους υπηρεσίας επί συγκεκριμένου προγράμματος καθορισμένων παροχών (ανάλογου εκείνου που ορίζεται στο άρθρο 8 του Ν.3198/1955 ως προς την παροχή αποζημίωσης λόγω συνταξιοδότησης).

Μετά τη δημοσίευση της απόφασης, συντάχθηκαν Κατευθυντήριες Οδηγίες από ειδική τεχνική επιτροπή στην Ελλάδα του Σώματος Ορκωτών Ελεγκτών Λογιστών (ΣΟΕΛ) με τη συμμετοχή ειδικευμένων αναλογιστών ("Τεχνική Επιτροπή"), η οποία εξέτασε το σύνολο των πολιτικών αποζημίωσης στην ελληνική αγορά και θα αποτελούσε τη βάση για την εφαρμογή της συγκεκριμένης απόφασης στην Ελλάδα.

Το κύριο συμπέρασμα του κειμένου Κατευθυντήριων Οδηγιών της Τεχνικής Επιτροπής είναι ότι στην ελληνική αγορά υπάρχουν διάφορες πολιτικές απόδοσης παροχών που δύναται να διαφέρουν από την συγκεκριμένη πολιτική αποζημιώσεων την οποία εξέτασε η ΕΔΔΠΧΠ για την έκδοση της απόφασης, καθώς παροχές αποδίδονται και σε άλλες περιπτώσεις εξόδου από την υπηρεσία πέραν της κανονικής συνταξιοδότησης.

Οι εν λόγω επεξηγηματικές πληροφορίες διαφοροποιούν τον τρόπο με τον οποίο εφαρμόζονταν κατά το παρελθόν οι βασικές αρχές και κανόνες του ΔΛΠ 19.

Ο Όμιλος μέχρι την έκδοση της απόφασης εφαρμόζε το ΔΛΠ 19 κατανέμοντας τις παροχές που ορίζονται από το άρθρο 8 του Ν.3198/1955, τον Ν.2112/1920 και της τροποποίησής του από τον Ν.4093/2012 στην περίοδο από την πρόσληψη μέχρι την ημερομηνία συνταξιοδότησης των εργαζομένων.

Η ως άνω οριστική απόφαση της Επιτροπής θα αντιμετωπισθεί ως μεταβολή λογιστικής πολιτικής σύμφωνα με τα οριζόμενα στο ΔΛΠ 8 «Λογιστικές πολιτικές, μεταβολές των λογιστικών εκτιμήσεων και λάθη».

Το ποσό του κόστους της πρόβλεψης για αποζημίωση προσωπικού λόγω εξόδου από την υπηρεσία που έχει αναγνωρισθεί στις ομιλικές και εταιρικές οικονομικές καταστάσεις αναλύεται ως εξής:

Ποσά σε €	Όμιλος		Εταιρεία	
	1/1- 31/12/2020	1/1- 31/12/2020	1/1- 31/12/2020	1/1- 31/12/2020
Απόσπασμα από την Συνοπτική Κατάσταση Αποτελεσμάτων και Λοιπών Συνολικών Εισοδημάτων		*Αναθεωρημένο		*Αναθεωρημένο
Κόστος πωληθέντων	(98.177.621)	(98.097.211)	(68.430.211)	(68.367.434)
Έξοδα διάθεσης	(1.146.335)	(1.144.902)	(1.010.652)	(1.009.561)
Έξοδα διοίκησης	(3.335.912)	(3.334.385)	(2.269.549)	(2.268.329)
Φόρος εισοδήματος	4.741.725	4.761.733	3.959.091	3.974.712
Αναλογιστικά κέρδη/(ζημίες) από συνταξιοδοτικά προγράμματα	183.004	148.064	256.495	152.370
Φόρος επί των στοιχείων που δεν θα ανακαταταγούν	(43.921)	(35.535)	(61.558)	(36.568)

Ποσά σε €	31/12/2020	31/12/2020	31/12/2020	31/12/2020
Απόσπασμα από την Κατάσταση Οικονομικής Θέσης		*Αναθεωρημένο		*Αναθεωρημένο
Μακροπρόθεσμες Υποχρεώσεις				
Υποχρεώσεις παροχών προσωπικού λόγω εξόδου από την υπηρεσία	2.754.245	1.170.922	2.270.093	1.053.183
Αναβαλλόμενες φορολογικές υποχρεώσεις	5.056.120	5.436.117	4.672.468	4.964.526
Ίδια Κεφάλαια				
Αποτελέσματα εις νέον	9.082.445	10.285.771	5.905.473	6.830.325

Τροποποιήσεις εφαρμοστέες για ετήσιες λογιστικές περιόδους που ξεκινούν μετά την 1^η Ιανουαρίου 2022

Οι τροποποιήσεις που παρατίθενται παρακάτω, εκδόθηκαν από το Συμβούλιο Διεθνών Λογιστικών Προτύπων (IASB) με ισχύ από την 01.01.2022.

ΔΠΧΑ 3: «Τροποποίηση παραπομπής του εννοιολογικού πλαισίου»

Οι τροποποιήσεις επικαιροποιούν μια παραπομπή του εννοιολογικού πλαισίου του ΔΠΧΑ 3 και εισάγουν μια εξαίρεση στην αρχή της αναγνώρισης, βάση της οποίας προσδιορίζεται τι συνιστά περιουσιακό στοιχείο και τι υποχρέωση σε μια συνένωση επιχειρήσεων.

Οι τροποποιήσεις τίθενται σε ισχύ για ετήσιες περιόδους που ξεκινούν την 1η Ιανουαρίου 2022 ή μεταγενέστερα και δεν έχουν υιοθετηθεί ακόμα από την Ευρωπαϊκή Ένωση.

ΔΛΠ 16: «Έσοδα που προκύπτουν νωρίτερα από την προβλεπόμενη χρήση»

Οι τροποποιήσεις ορίζουν πως μια εταιρεία δεν έχει δικαίωμα να αφαιρεί από το κόστος κτήσης των ενσωμάτων ακινητοποιήσεων, ποσά που λήφθηκαν από την πώληση αγαθών τα οποία παράχθηκαν κατά τη διάρκεια της προετοιμασίας του περιουσιακού στοιχείου για την προοριζόμενη χρήση του. Αντ' αυτού, η εταιρεία οφείλει να αναγνωρίσει στο αποτέλεσμα τα εν λόγω έσοδα και τα σχετιζόμενα με αυτά κόστη.

Οι τροποποιήσεις τίθενται σε ισχύ για ετήσιες περιόδους που ξεκινούν την 1η Ιανουαρίου 2022 ή μεταγενέστερα, έχουν υιοθετηθεί ακόμα από την Ευρωπαϊκή Ένωση.

ΔΛΠ 37: «Επαχθή συμβόλαια - Κόστος εκπλήρωσης σύμβασης»

Οι τροποποιήσεις προσδιορίζουν τα κόστη που οφείλει να συμπεριλαμβάνει μια εταιρεία κατά την αξιολόγηση του ενδεχόμενου μια σύμβαση να αποδειχθεί ζημιολόγος. Συγκεκριμένα, οι τροποποιήσεις απαιτούν να συμπεριλαμβάνονται στο κόστος εκπλήρωσης της σύμβασης τόσο οι άμεσες δαπάνες για την εκπλήρωση της όσο και μέρος των, σχετικών με εκπλήρωση συμβάσεων, εμμέσων δαπανών.

Οι τροποποιήσεις τίθενται σε ισχύ για ετήσιες περιόδους που ξεκινούν την 1η Ιανουαρίου 2022 ή μεταγενέστερα, έχουν υιοθετηθεί ακόμα από την Ευρωπαϊκή Ένωση.

ΔΛΠ 1: «Ταξινόμηση Υποχρεώσεων ως Βραχυπρόθεσμες ή Μακροπρόθεσμες»

Οι τροποποιήσεις παρέχουν οδηγίες για την ομοιόμορφη εφαρμογή των απαιτήσεων του ΔΛΠ 1 όσον αφορά την ταξινόμηση των δανειακών και λοιπών υποχρεώσεων με αβέβαιη ημερομηνία εκκαθάρισης, ως βραχυπρόθεσμες ή μακροπρόθεσμες στη Κατάσταση Οικονομικής Θέσης.

Οι τροποποιήσεις τίθενται σε ισχύ για ετήσιες περιόδους που ξεκινούν την 1η Ιανουαρίου 2023 ή μεταγενέστερα, ενώ δεν έχουν υιοθετηθεί ακόμα από την Ευρωπαϊκή Ένωση.

ΔΛΠ 8: «Λογιστικές Πολιτικές, Αλλαγές στις Λογιστικές Εκτιμήσεις και Λάθη – Ορισμός των λογιστικών εκτιμήσεων»

Οι τροποποιήσεις εισάγουν νέο ορισμό των λογιστικών εκτιμήσεων που ορίζονται ως νομισματικά ποσά στις χρηματοοικονομικές καταστάσεις που υπόκεινται σε αβεβαιότητα ως προς τη μέτρησή τους. Οι τροποποιήσεις διευκρινίζουν τον όρο «αλλαγές στις λογιστικές εκτιμήσεις» ώστε να βοηθήσουν στον διαχωρισμό από τις «αλλαγές στις λογιστικές πολιτικές» και τις «διορθώσεις σφαλμάτων».

Οι τροποποιήσεις εφαρμόζονται στις ετήσιες περιόδους που ξεκινούν την 1η Ιανουαρίου 2023 ή μεταγενέστερα, ενώ δεν έχουν υιοθετηθεί ακόμα από την Ευρωπαϊκή Ένωση.

ΔΛΠ 12 «Αναβαλλόμενος φόρος που σχετίζεται με περιουσιακά στοιχεία και υποχρεώσεις που προκύπτουν από μία ενιαία συναλλαγή»

Οι τροποποιήσεις απαιτούν οι εταιρείες να αναγνωρίζουν αναβαλλόμενη φορολογία σε συγκεκριμένες συναλλαγές που, κατά την αρχική αναγνώριση, οδηγούν σε ίσα ποσά φορολογητέων και εκπεστέων προσωρινών διαφορών. Αυτό ισχύει συνήθως για συναλλαγές, όπως οι μισθώσεις για τους μισθωτές και οι υποχρεώσεις αποκατάστασης.

Οι τροποποιήσεις τίθενται σε ισχύ για ετήσιες περιόδους που ξεκινούν την 1η Ιανουαρίου 2023 ή μεταγενέστερα, ενώ δεν έχουν υιοθετηθεί ακόμα από την Ευρωπαϊκή Ένωση.

2.3. Βάση Ενοποίησης

(1) Θυγατρικές

Θυγατρικές είναι οι οικονομικές οντότητες στις οποίες ο Όμιλος ασκεί έλεγχο επί της λειτουργίας τους. Ο Όμιλος ελέγχει μία εταιρεία όταν εκτίθεται σε ή έχει δικαιώματα σε μεταβλητές αποδόσεις της εταιρείας λόγω της συμμετοχής του στην εταιρεία αυτή και έχει την ικανότητα να επηρεάσει αυτές τις αποδόσεις μέσω της εξουσίας του στην εταιρεία αυτή. Η ύπαρξη και η επίδραση των δικαιωμάτων ψήφου που μπορούν να εξασκηθούν ή να μετατραπούν συνεκτιμούνται για να τεκμηριωθεί ότι ο Όμιλος ελέγχει την οικονομική οντότητα. Οι θυγατρικές ενοποιούνται με ολική ενοποίηση από την ημερομηνία που αποκτάται ο έλεγχος επ' αυτών και παύουν να ενοποιούνται κατά την ημερομηνία που τέτοιος έλεγχος δεν υφίσταται.

Οι συνενώσεις επιχειρήσεων λογιστικοποιούνται βάσει της μεθόδου εξαγοράς. Το κόστος εξαγοράς υπολογίζεται ως η εύλογη αξία των περιουσιακών στοιχείων που εκχωρούνται, των υποχρεώσεων που έχουν αναληφθεί ή υφίστανται, και των συμμετοχικών τίτλων που έχουν εκδοθεί κατά την ημερομηνία της συναλλαγής. Το κόστος εξαγοράς περιλαμβάνει την εύλογη αξία των περιουσιακών στοιχείων ή υποχρεώσεων που προκύπτουν από συμφωνίες ενδεχόμενων ανταλλαγμάτων. Τα εξατομικευμένα περιουσιακά στοιχεία, υποχρεώσεις και ενδεχόμενες υποχρεώσεις που αποκτώνται σε μία επιχειρηματική συνένωση επιμετρώνται καταρχήν στην εύλογη αξία τους κατά την ημερομηνία της εξαγοράς. Εάν υπάρχει, ο Όμιλος αναγνωρίζει μια μη ελέγχουσα συμμετοχή στη θυγατρική είτε στην εύλογη αξία είτε στην αξία του μεριδίου της μη ελέγχουσας συμμετοχής στην καθαρή θέση της αποκτηθείσας εταιρείας. Ο Όμιλος αναγνωρίζει τις μη ελέγχουσες συμμετοχές, στην αναλογία τους στην καθαρή θέση της θυγατρικής. Τα έξοδα εξαγοράς καταχωρούνται στα αποτελέσματα κατά την πραγματοποίησή τους. Σε συνένωση επιχειρήσεων που επιτυγχάνεται σταδιακά, ο αποκτών θα επιμετρήσει εκ νέου τα συμμετοχικά δικαιώματα που κατείχε προηγουμένως στον αποκτώμενο στην εύλογη αξία κατά την ημερομηνία της απόκτησης και θα αναγνωρίσει τυχόν κέρδος ή ζημία στα αποτελέσματα.

Τυχόν ενδεχόμενο αντάλλαγμα που δίνεται από τον Όμιλο αναγνωρίζεται αρχικά στην εύλογη αξία του κατά την ημερομηνία εξαγοράς. Αλλαγές στην εύλογη αξία του ενδεχόμενου ανταλλάγματος που πληρούν τις προϋποθέσεις χαρακτηρισμού τους ως περιουσιακό στοιχείο ή υποχρέωση αναγνωρίζονται σύμφωνα με το ΔΛΠ 39 είτε στα αποτελέσματα είτε ως επίδραση στα λοιπά συνολικά εισοδήματα. Ενδεχόμενο αντάλλαγμα που αναγνωρίζεται ως καθαρή θέση, δεν επανεκτιμάται και ο μεταγενέστερος διακανονισμός λογιστικοποιείται μέσα στην καθαρή θέση.

Όταν το άθροισμα (α) του κόστους εξαγοράς, (β) του ποσού που αναγνωρίστηκε ως μη ελέγχουσες συμμετοχές και (γ) της εύλογης αξίας κατά την ημερομηνία εξαγοράς του μεριδίου του Ομίλου, εφόσον η συνένωση επιτυγχάνεται σταδιακά, είναι μεγαλύτερο σε σχέση με τα καθαρά περιουσιακά στοιχεία που αποκτήθηκαν, το υπερβάλλον ποσό αναγνωρίζεται ως υπεραξία. Εάν το ανωτέρω άθροισμα είναι μικρότερο από την εύλογη αξία των καθαρών περιουσιακών στοιχείων που αποκτήθηκαν, η διαφορά καταχωρείται απ' ευθείας στα αποτελέσματα.

Διαιτητικές συναλλαγές, υπόλοιπα και μη πραγματοποιημένα κέρδη από συναλλαγές μεταξύ των εταιρειών του Ομίλου απαλείφονται. Οι μη πραγματοποιημένες ζημιές, επίσης απαλείφονται εκτός εάν η συναλλαγή παρέχει ενδείξεις απομείωσης του μεταβιβασθέντος περιουσιακού στοιχείου. Οι λογιστικές αρχές των θυγατρικών είναι ομοίμορφες με αυτές που έχουν υιοθετηθεί από τον Όμιλο.

Στην Κατάσταση Οικονομικής Θέσης της Μητρικής οι θυγατρικές αποτιμώνται στο κόστος κτήσης μείον τυχόν απομείωση.

2.4. Ενσώματες ακινητοποιήσεις

Τα ενσώματα πάγια περιουσιακά στοιχεία, εκτός από τις εδαφικές εκτάσεις και τα κτίρια, επιμετρώνται στο κόστος κτήσεως μείον σωρευμένες αποσβέσεις και τυχόν απομείωση (σημείωση 2.7). Το κόστος κτήσεως περιλαμβάνει όλες τις δαπάνες που συνδέονται άμεσα με την απόκτηση των παγίων στοιχείων.

Μεταγενέστερα της αρχικής αναγνώρισης οι ενσώματες ακινητοποιήσεις (εδαφικές εκτάσεις και κτίρια) αποτιμώνται σε εύλογες αξίες μείον σωρευμένες αποσβέσεις και απομειώσεις. Εκτιμήσεις της εύλογης αξίας πραγματοποιούνται σε περιοδική βάση από ανεξάρτητους εκτιμητές προκειμένου να διασφαλίζεται ότι, η εύλογη αξία δεν διαφέρει σημαντικά από το αναπόσβεστο υπόλοιπο. Η τελευταία εκτίμηση των συγκεκριμένων ενσώματων παγίων διενεργήθηκε τον Ιανουάριο 2021 με ημερομηνία αποτίμησης την 31^η Δεκεμβρίου 2020. Κάθε αύξηση της αξίας πιστώνεται σε αποθεματικό στα ίδια κεφάλαια, καθαρή από αναβαλλόμενους φόρους εισοδήματος.

Κατά την ημερομηνία της αναπροσαρμογής οι σωρευμένες αποσβέσεις συμψηφίζονται με την προ αποσβέσεων λογιστική αξία τους και τα καθαρά ποσά επαναδιατυπώνονται σύμφωνα με τα αναπροσαρμοσμένα ποσά. Τυχόν μειώσεις πρώτα συμψηφίζουν προκύψασες υπεραξίες από προηγούμενες αναπροσαρμογές και κατά το εναπομείναν ποσό βαρύνουν τα αποτελέσματα χρήσεως. Κατά την απομάκρυνση ενός αναπροσαρμοσμένου ενσώματου παγίου περιουσιακού στοιχείου, το αντίστοιχο τμήμα της αναγνωρισθείσας υπεραξίας μεταφέρεται από το αποθεματικό στα αποτελέσματα εις νέο.

Μεταγενέστερες δαπάνες καταχωρούνται σε επαύξηση της λογιστικής αξίας των ενσωμάτων παγίων ή ως ξεχωριστό πάγιο μόνον εάν είναι πιθανό τα μελλοντικά οικονομικά οφέλη να εισρεύσουν στον Όμιλο και την Εταιρεία, και το κόστος τους μπορεί να επιμετρηθεί αξιόπιστα. Το κόστος επισκευών και συντηρήσεων καταχωρείται στα αποτελέσματα όταν πραγματοποιείται.

Οι εδαφικές εκτάσεις δεν αποσβένονται. Οι αποσβέσεις των άλλων στοιχείων των ενσωμάτων παγίων υπολογίζονται με την σταθερή μέθοδο μέσα στην ωφέλιμη ζωή τους που έχει ως εξής:

- Κτίρια και τεχνικές εγκαταστάσεις	40 έτη
- Μηχανήματα	12,5 έτη
- Μεταφορικά μέσα	12,5 έτη
- Έπιπλα και λοιπός εξοπλισμός	12,5 έτη

Οι υπολειμματικές αξίες και οι ωφέλιμες ζωές των ενσωμάτων παγίων υπόκεινται σε επανεξέταση τουλάχιστον κάθε τέλος χρήσης.

Όταν οι λογιστικές αξίες των ενσωμάτων παγίων υπερβαίνουν την ανακτήσιμη αξία τους, η διαφορά (απομείωση) καταχωρείται άμεσα ως έξοδο στα αποτελέσματα (σημείωση 2.7). Κατά την πώληση ενσωμάτων παγίων, οι διαφορές μεταξύ του τιμήματος που λαμβάνεται και της λογιστικής τους αναπόσβεστης αξίας καταχωρούνται ως κέρδη ή ζημίες στα αποτελέσματα.

Τα πάγια υπό κατασκευή απεικονίζονται στο κόστος τους. Τα πάγια υπό κατασκευή δεν αποσβένονται μέχρι να ολοκληρωθεί το πάγιο και να τεθεί σε παραγωγική λειτουργία.

2.5. Άυλα περιουσιακά στοιχεία

(1) Άδειες λειτουργίας

Οι άδειες λειτουργίας αναφέρονται εν προκειμένω στην άδεια λειτουργίας του Νοσοκομείου. Αποτιμώνται στο κόστος μείον συσσωρευμένες αποσβέσεις και τυχόν απομείωση (σημείωση 2.7). Οι αποσβέσεις υπολογίζονται από την ημερομηνία έναρξης λειτουργίας τους, με τη σταθερή μέθοδο, κατά τη διάρκεια της ωφέλιμης ζωής τους, η οποία είναι 50 έτη.

(2) Λογισμικά προγράμματα

Οι άδειες λογισμικού αποτιμώνται στο κόστος κτήσεως μείον συσσωρευμένες αποσβέσεις. Οι αποσβέσεις υπολογίζονται με τη σταθερή μέθοδο κατά την διάρκεια της ωφέλιμης ζωής των στοιχείων αυτών, η οποία είναι 10 έτη. Δαπάνες που απαιτούνται για την ανάπτυξη και συντήρηση των λογισμικών προγραμμάτων καταχωρούνται ως έξοδα όταν πραγματοποιούνται.

2.6. Υπεραξία

Η υπεραξία που προκύπτει κατά την απόκτηση μιας θυγατρικής ή μιας από κοινού ελεγχόμενης οικονομικής μονάδος αντιπροσωπεύει την υπερβάλλουσα αξία του κόστους της απόκτησης πάνω από την συμμετοχή του Ομίλου στην καθαρή εύλογη αξία των αναγνωρίσιμων περιουσιακών στοιχείων, των υποχρεώσεων και των ενδεχόμενων υποχρεώσεων της θυγατρικής ή της από κοινού ελεγχόμενης οικονομικής μονάδος κατά την ημερομηνία της απόκτησης. Η υπεραξία αρχικά αναγνωρίζεται ως ένα περιουσιακό στοιχείο στο κόστος και μεταγενέστερα επιμετράται στο κόστος μειωμένο με οποιεσδήποτε συσσωρευμένες ζημίες απομείωσης.

Για τον σκοπό της εξέτασης απομείωσης, η υπεραξία κατανέμεται σε κάθε μονάδα δημιουργίας ταμιακών ρών του Ομίλου, που προσδοκείται να επωφεληθεί από τις συνέργειες της συνένωσης. Μονάδες δημιουργίας ταμιακών ρών στις οποίες έχει κατανεμηθεί υπεραξία εξετάζονται για απομείωση ετησίως ή περισσότερο συχνά όταν υπάρχει μία ένδειξη ότι η μονάδα μπορεί να είναι απομειωμένη. Εάν το ανακτήσιμο ποσό της μονάδας δημιουργίας ταμιακών ρών είναι μικρότερο από την λογιστική αξία της μονάδας, η ζημία απομείωσης κατανέμεται πρώτα για να μειώσει την λογιστική αξία κάθε υπεραξίας που έχει κατανεμηθεί στην μονάδα και κατόπιν στα άλλα περιουσιακά στοιχεία της μονάδας αναλογικά με βάση την λογιστική αξία των περιουσιακών στοιχείων της μονάδας. Μία αναγνωρισθείσα ζημία απομείωσης για υπεραξία δεν αναστρέφεται σε μία μεταγενέστερη περίοδο.

Κατά την πώληση θυγατρικής ή από κοινού ελεγχόμενης οικονομικής μονάδος το ποσό της υπεραξίας περιλαμβάνεται στον προσδιορισμό του κέρδους ή της ζημιάς που προκύπτει από την πώληση.

2.7. Απομείωση αξίας μη χρηματοοικονομικών περιουσιακών στοιχείων

Τα περιουσιακά στοιχεία που έχουν απροσδιόριστη ωφέλιμη ζωή δεν αποσβένονται και υπόκεινται σε έλεγχο απομείωσης ετησίως. Τα περιουσιακά στοιχεία που αποσβένονται υπόκεινται σε έλεγχο απομείωσης της αξίας τους όταν κάποια γεγονότα ή αλλαγές στις συνθήκες καταδεικνύουν ότι η λογιστική αξία μπορεί να μην είναι ανακτήσιμη. Η ανακτήσιμη αξία είναι η μεγαλύτερη αξία μεταξύ εύλογης αξίας, μειωμένη με το απαιτούμενο για την πώληση κόστος, και αξίας χρήσεως (παρούσα αξία χρηματοροών που αναμένεται να δημιουργηθούν με βάση την εκτίμηση της διοίκησης για τις μελλοντικές οικονομικές και λειτουργικές συνθήκες). Η ζημία απομείωσης αναγνωρίζεται για το ποσό κατά το οποίο η λογιστική αξία του παγίου υπερβαίνει την ανακτήσιμη αξία του. Για την εκτίμηση των ζημιών απομείωσης τα περιουσιακά στοιχεία εντάσσονται στις μικρότερες δυνατές μονάδες δημιουργίας ταμιακών ρών. Μη χρηματοοικονομικά περιουσιακά στοιχεία, εκτός από υπεραξία, που έχουν υποστεί απομείωση επανεκτιμώνται για πιθανή αντιστροφή της απομείωσης σε κάθε ημερομηνία κατάρτισης των οικονομικών καταστάσεων.

2.8. Αποθέματα

Τα αποθέματα αποτιμώνται στη χαμηλότερη αξία μεταξύ του κόστους κτήσεως και της καθαρής ρευστοποιήσιμης αξίας. Το κόστος για τα αγαθά που αγοράζονται από τρίτους, προσδιορίζεται από την τιμολογιακή αξία του αγαθού πλέον κάθε άμεσο έξοδο που αφορά το αγαθό μέχρι αυτό να παραληφθεί στη συγκεκριμένη κατάσταση και στο συγκεκριμένο χώρο που αυτό βρίσκεται κατά την αποτίμηση. Το κόστος των προϊόντων αποτελείται από το κόστος των άμεσων υλικών, το άμεσο εργατικό κόστος όπου είναι δυνατός ο προσδιορισμός του και τα γενικά ή άλλα έξοδα, που χρειάστηκαν ώστε το προϊόν να φθάσει στο συγκεκριμένο χώρο και στη συγκεκριμένη κατάσταση κατά το χρόνο της αποτίμησης. Το κόστος των αποθεμάτων προσδιορίζεται με την μέθοδο του μέσου σταθμικού κόστους και με περίοδο στάθμισης το έτος. Καθαρή ρευστοποιήσιμη αξία είναι η εκτιμώμενη τιμή πώλησης σε κανονική επιχειρηματική διαδικασία, μειωμένη κατά τα έξοδα διάθεσης.

Για απαξιωμένα αποθέματα σχηματίζονται επαρκείς προβλέψεις. Οι μειώσεις της αξίας των αποθεμάτων στην καθαρή ρευστοποιήσιμη αξία καταχωρούνται στην κατάσταση αποτελεσμάτων χρήσης κατά την περίοδο που εμφανίζονται.

2.9. Χρηματοοικονομικά μέσα

Χρηματοοικονομικό μέσο είναι κάθε σύμβαση που δημιουργεί ένα χρηματοοικονομικό στοιχείο ενεργητικού σε μία επιχείρηση και μια χρηματοοικονομική υποχρέωση ή ένα συμμετοχικό τίτλο σε μια άλλη επιχείρηση.

2.9.1. Αρχική Αναγνώριση

Ο Όμιλος και η Εταιρεία αναγνωρίζουν ένα χρηματοοικονομικό περιουσιακό στοιχείο ή μια χρηματοοικονομική υποχρέωση στην κατάσταση Οικονομικής θέσης, όταν και μόνο όταν καθίσταται μέρος των συμβατικών όρων του μέσου. Τα χρηματοοικονομικά περιουσιακά στοιχεία κατά την αρχική τους αναγνώριση, επιμετρούνται στην εύλογη αξία τους.

2.9.2. Αρχική Επιμέτρηση

Με εξαίρεση τις εμπορικές απαιτήσεις, η επιμέτρηση των χρηματοοικονομικών περιουσιακών στοιχείων και υποχρεώσεων κατά την αρχική αναγνώριση γίνεται στην εύλογη αξία πλέον ή μείον (στην περίπτωση χρηματοοικονομικού περιουσιακού στοιχείου ή υποχρεώσεων που δεν επιμετρούνται στην εύλογη αξία μέσω της κατάστασης αποτελεσμάτων) τα κόστη συναλλαγής τα οποία πραγματοποιήθηκαν κατά την απόκτηση των χρηματοοικονομικών στοιχείων ενεργητικού ή την έκδοση χρηματοοικονομικών υποχρεώσεων.

Κατά την αρχική αναγνώριση, ο Όμιλος και η Εταιρεία επιμετρούν τις εμπορικές απαιτήσεις στην τιμή συναλλαγής τους χωρίς να περιλαμβάνεται σημαντικό σκέλος χρηματοδότησης.

2.9.3. Ταξινόμηση και Επιμέτρηση των Χρηματοοικονομικών στοιχείων ενεργητικού

Όλα τα χρηματοοικονομικά περιουσιακά στοιχεία που εμπίπτουν στο πεδίο εφαρμογής του ΔΠΧΑ 9, επιμετρούνται μεταγενέστερα της αρχικής τους αναγνώρισης στο αποσβεσμένο κόστος ή στην εύλογη αξία. Συνεπώς, τα χρηματοοικονομικά περιουσιακά στοιχεία ταξινομούνται σε μία από τις ακόλουθες κατηγορίες:

- Αποσβεσμένο κόστος
- Εύλογη Αξία μέσω Λοιπών Συνολικών Εσόδων
- Εύλογη Αξία μέσω των Αποτελεσμάτων Χρήσης

Η βάση για την επιμέτρηση τους εξαρτάται τόσο από το επιχειρηματικό μοντέλο του Ομίλου για την διαχείριση των χρηματοοικονομικών περιουσιακών στοιχείων καθώς και από τα χαρακτηριστικά των συμβατικών ταμειακών ροών του.

Το επιχειρηματικό μοντέλο του Ομίλου αναφέρεται στον τρόπο με τον οποίο ο Όμιλος διαχειρίζεται τα χρηματοοικονομικά περιουσιακά στοιχεία του προκειμένου να δημιουργήσει ταμειακές ροές. Η αξιολόγηση του επιχειρηματικού μοντέλου καθορίζει εάν οι ταμειακές ροές θα προκύψουν από την είσπραξη ταμειακών ροών, την πώληση χρηματοοικονομικών περιουσιακών στοιχείων ή και από τα δύο.

Η δοκιμή SPPI αποτελεί την δεύτερη προϋπόθεση για την ταξινόμηση ενός χρηματοοικονομικού περιουσιακού στοιχείου σε μία από τις παραπάνω κατηγορίες ταξινόμησης. Ειδικότερα, για ένα χρηματοοικονομικό στοιχείο που πρέπει να επιμετρηθεί σε αποσβεσμένο κόστος ή στην εύλογη αξία μέσω των λοιπών συνολικών εσόδων, οι συμβατικοί όροι του πρέπει να οδηγούν σε συγκεκριμένες ημερομηνίες στις ταμειακές ροές που να αποτελούνται από πληρωμές κεφαλαίου και τόκων επί του ανεξόφλητου αρχικού κεφαλαίου.

2.9.3.1. Εμπορικές Απαιτήσεις και Χρεωστικοί Τίτλοι

Τα χρηματοοικονομικά περιουσιακά στοιχεία τα οποία διακρατούνται στο πλαίσιο ενός επιχειρηματικού μοντέλου με στόχο την κατοχή τους μέχρι την λήξη για την είσπραξη συμβατικών ταμειακών ροών επιμετρούνται στο αποσβεσμένο κόστος. Τα χρηματοοικονομικά αυτά περιουσιακά στοιχεία δημιουργούν ταμειακές ροές αποτελούμενες αποκλειστικά από πληρωμές κεφαλαίου και τόκων, και ταξινομούνται στο αποσβεσμένο κόστος.

Στην περίπτωση που στο επιχειρηματικό μοντέλο υπάρχει προϋπόθεση κατοχής των χρηματοοικονομικών περιουσιακών στοιχείων ώστε να εισπράττονται οι συμβατικές ταμειακές ροές αλλά αναμένεται η πώληση τους όταν είναι απαραίτητο τότε αυτά επιμετρούνται στην εύλογη αξία μέσω λοιπών συνολικών εσόδων. Τα χρηματοοικονομικά περιουσιακά στοιχεία οδηγούν σε ταμειακές ροές οι οποίες αποτελούνται μόνο από πληρωμές κεφαλαίου και τόκων.

Τα χρηματοοικονομικά περιουσιακά στοιχεία τα οποία διακρατούνται στο πλαίσιο ενός επιχειρηματικού μοντέλου διαφορετικού από τα παραπάνω, επιμετρούνται στην εύλογη αξία μέσω της κατάστασης αποτελεσμάτων. Πιο συγκεκριμένα, τα χρηματοοικονομικά περιουσιακά στοιχεία τα οποία αποτυγχάνουν στην δοκιμή SPPI επιμετρούνται στην εύλογη αξία μέσω της κατάστασης αποτελεσμάτων (εξαιρέση αποτελούν οι επενδύσεις σε συμμετοχικό τίτλο που προσδιορίζεται στην εύλογη αξία μέσω των λοιπών συνολικών εσόδων). Τα χρηματοοικονομικά περιουσιακά στοιχεία τα οποία δεν διακρατούνται εντός επιχειρηματικού μοντέλου με σκοπό την είσπραξη συμβατικών ταμειακών ροών ή με σκοπό την είσπραξη συμβατικών ταμειακών ροών και την μετέπειτα πώληση τους ταξινομούνται στην εύλογη αξία μέσω της κατάστασης των αποτελεσμάτων.

Στην περίπτωση όπου ο Όμιλος και η Εταιρεία επιλέξουν κατά την αρχική αναγνώριση να προσδιορίσουν ένα χρηματοοικονομικό περιουσιακό στοιχείο στην εύλογη αξία τότε η επιλογή αυτή είναι αμετάκλητη. Πιο συγκεκριμένα, εάν το χρηματοοικονομικό περιουσιακό στοιχείο προσδιοριστεί κατά την αρχική αναγνώριση στην εύλογη αξία μέσω της κατάστασης αποτελεσμάτων τότε ο Όμιλος και η Εταιρεία δεν επαναταξινομούν το στοιχείο του ενεργητικού από επιμετρούμενο στην εύλογη αξία μέσω της κατάστασης αποτελεσμάτων ως επιμετρούμενο στο αποσβεσμένο κόστος ή στην εύλογη αξία μέσω των λοιπών συνολικών εσόδων (στην περίπτωση που αλλάξει το επιχειρηματικό μοντέλο). Τα χρηματοοικονομικά περιουσιακά στοιχεία στην εύλογη αξία μέσω της κατάστασης αποτελεσμάτων δεν υπόκεινται στις απαιτήσεις απομείωσης.

Ο Όμιλος και η Εταιρεία έχουν ένα επιχειρηματικό μοντέλο το οποίο αναφέρεται στον τρόπο με τον οποίο διαχειρίζονται τα χρηματοοικονομικά περιουσιακά στοιχεία του προκειμένου να παράγουν ταμειακές ροές. Πιο συγκεκριμένα, ο Όμιλος και η Εταιρεία διακρατούν τα χρηματοοικονομικά περιουσιακά στοιχεία του εντός ενός επιχειρηματικού μοντέλου στόχος του οποίου είναι η «διακράτηση για την είσπραξη των συμβατικών ταμειακών ροών». Σύμφωνα με το προαναφερόμενο επιχειρηματικό μοντέλο, στόχος είναι η πραγματοποίηση ταμειακών ροών μέσω της είσπραξης συμβατικών πληρωμών κατά την διάρκεια ζωής του χρηματοοικονομικού περιουσιακού στοιχείου. Αυτό σημαίνει ότι, ο Όμιλος και η Εταιρεία διαχειρίζονται με τέτοιο τρόπο τα χρηματοοικονομικά περιουσιακά στοιχεία έτσι ώστε να εισπράττουν τις εν λόγω συμβατικές ταμειακές ροές.

Ο Όμιλος και η Εταιρεία για την διενέργεια της αξιολόγησης του αν οι ταμειακές ροές θα πραγματοποιηθούν με την είσπραξη των συμβατικών ταμειακών ροών των χρηματοοικονομικών περιουσιακών στοιχείων, εξετάζουν την συχνότητα, την αξία και τον χρόνο των πωλήσεων σε προγενέστερες περιόδους, τον λόγο των πωλήσεων καθώς και τις προσδοκίες του Ομίλου και της Εταιρείας όσον αφορά την μελλοντική δραστηριότητα των πωλήσεων. Ωστόσο, για να θεωρηθούν οι πληροφορίες αναφορικά με τις πωλήσεις του Ομίλου και της Εταιρείας σε προγενέστερες περιόδους και τις προσδοκίες για τις μελλοντικές πωλήσεις αποδεικτικά στοιχεία για την διαχείριση των χρηματοοικονομικών περιουσιακών στοιχείων και για τον τρόπο δημιουργίας των ταμειακών ροών, είναι απαραίτητο η αξιολόγηση να μην γίνεται μεμονωμένα.

Ο Όμιλος και η Εταιρεία εξετάζουν όλες τις σχετικές πληροφορίες για να αξιολογήσουν το επιχειρηματικό μοντέλο. Συνεπώς, από την εν λόγω αξιολόγηση εξαιρούνται σενάρια τα οποία ο Όμιλος και η Εταιρεία δεν αναμένουν να συμβούν, όπως το «χειρότερο σενάριο» ή το «ακραίο σενάριο». Κατά την εκτέλεση αυτής της άσκησης, ο Όμιλος και η Εταιρεία εξετάζουν όλες τις διαθέσιμες και σχετικές πληροφορίες που είναι διαθέσιμες κατά την περίοδο της αξιολόγησης. Πιο συγκεκριμένα, ασκούν κριτική στον τρόπο επιμέτρησης της απόδοσης, παρακολούθησης καθώς και στον τρόπο διαχείρισης των χρηματοοικονομικών περιουσιακών στοιχείων.

Ο Όμιλος και η Εταιρεία καθορίζουν κατά την αρχική αναγνώριση ενός χρηματοοικονομικού περιουσιακού στοιχείου εάν αποτελεί μέρος του επιχειρηματικού μοντέλου ή αντιπροσωπεύει ένα νέο επιχειρηματικό μοντέλο.

Η αξιολόγηση των επιχειρηματικών μοντέλων για τη διαχείριση των χρηματοοικονομικών περιουσιακών στοιχείων, είναι θεμελιώδης για την κατάταξή τους και πραγματοποιείται κατά την ημερομηνία αναφοράς των οικονομικών καταστάσεων. Συνεπώς, σε κάθε περίοδο αναφοράς, ο Όμιλος επαναξιολογεί το επιχειρηματικό μοντέλο έτσι ώστε να προσδιορίσει εάν έχει υποστεί κάποια αλλαγή σε σχέση με την προηγούμενη περίοδο αναφοράς.

2.9.3.2. Επενδύσεις σε Συμμετοχικούς τίτλους

Ο Όμιλος και η Εταιρεία ταξινομούν τις συμμετοχές σε μετοχικό κεφάλαιο στην εύλογη αξία μέσω της κατάστασης αποτελεσμάτων στα πλαίσια του πεδίου εφαρμογής του ΔΠΧΑ 9. Ωστόσο, ο Όμιλος και η Εταιρεία μπορούν να επιλέξουν αμετάκλητα την κατάταξη των συμμετοχικών τίτλων στην Εύλογη Αξία μέσω Λοιπών Συνολικών Εσόδων με την προϋπόθεση ότι δεν διακρατούνται για διαπραγμάτευση και δεν αποτελεί ενδεχόμενο αντάλλαγμα αναγνωριζόμενο από τον Όμιλο σε συνένωση επιχειρήσεων στην οποία εφαρμόζεται το ΔΠΧΑ 3. Οι μεταγενέστερες μεταβολές της Εύλογης Αξίας της συμμετοχής στη περίπτωση αυτή θα παρουσιάζονται στην κατάσταση συνολικών εσόδων.

Ο Όμιλος κάνει την ανωτέρω αμετάκλητη επιλογή για κάθε χρηματοοικονομικό περιουσιακό στοιχείο το οποίο πληροί τον ορισμό της μετοχής όπως προβλέπεται από το ΔΛΠ 32.

Επιπρόσθετα, ο Όμιλος αναγνωρίζει στα αποτελέσματα χρήσης μόνο το εισόδημα από μερίσματα το οποίο δεν αντιπροσωπεύει την ανάκτηση ως μέρος του κόστους της επένδυσης ενώ έχει την δυνατότητα να μεταφέρει μόνιμα τα σωρευτικά κέρδη και ζημίες στα ίδια κεφάλαια.

2.9.4. Επαναταξινόμηση Χρηματοοικονομικών Περιουσιακών Στοιχείων

Ο Όμιλος και η Εταιρεία επαναταξινομούν ένα χρηματοοικονομικό περιουσιακό στοιχείο μόνο όταν υπάρχει κάποια μεταβολή στο επιχειρηματικό μοντέλο του Ομίλου για τη διαχείριση των χρηματοοικονομικών περιουσιακών στοιχείων. Πιο συγκεκριμένα, η επαναταξινόμηση επέρχεται στην περίπτωση όπου το επιχειρηματικό μοντέλο υπό το οποίο ο Όμιλος διακρατά τα χρηματοοικονομικά περιουσιακά στοιχεία, αλλάζει λόγω εξωτερικών ή εσωτερικών αλλαγών οι οποίες θεωρούνται σημαντικές για την δραστηριότητα του Ομίλου και αποδεικνύονται σε τρίτα μέρη. Η αλλαγή του επιχειρηματικού μοντέλου έχει ως αποτέλεσμα την αναταξινόμηση όλων των χρηματοοικονομικών περιουσιακών στοιχείων που επηρεάζονται από την μεταβολή αυτή. Γενικά, οι αλλαγές στο επιχειρηματικό μοντέλο και κατ' επέκταση οι αναταξινόμησης των χρηματοοικονομικών περιουσιακών στοιχείων αναμένεται να είναι πολύ σπάνιες και συμβαίνουν όταν ο Όμιλος είτε ξεκινά είτε παύει την άσκηση μιας δραστηριότητας που είναι σημαντική για τις εργασίες του. Αλλαγή επιχειρηματικού μοντέλου επέρχεται όταν ο Όμιλος και η Εταιρεία αποκτά, απορρίπτει ή τερματίζει μια επιχειρηματική γραμμή. Ωστόσο, οι αλλαγές στην πρόθεση σε σχέση με συγκεκριμένα χρηματοοικονομικά περιουσιακά στοιχεία, η προσωρινή απώλεια συγκεκριμένης αγοράς χρηματοοικονομικών περιουσιακών στοιχείων καθώς και η μεταβίβαση χρηματοοικονομικών περιουσιακών στοιχείων μεταξύ μερών του Ομίλου με διαφορετικά επιχειρηματικά μοντέλα, δεν αποτελούν αλλαγές στο επιχειρηματικό μοντέλο.

Η αναταξινόμηση των χρηματοοικονομικών περιουσιακών στοιχείων εφαρμόζεται μελλοντικά από την ημερομηνία ανακατάταξης. Δηλαδή, η αναταξινόμηση εφαρμόζεται προοπτικά από την ημερομηνία αναταξινόμησης, η οποία είναι η πρώτη ημέρα της πρώτης περιόδου αναφοράς μετά την αλλαγή του επιχειρηματικού μοντέλου. Κατ' επέκταση τα προηγούμενα αναγνωρισμένα κέρδη ή ζημίες (συμπεριλαμβανομένων των αποτελεσμάτων απομείωσης) ή οι τόκοι δεν ανανεώνονται.

Ωστόσο, ο Όμιλος και η Εταιρεία δεν αναταξινομούν επενδύσεις σε συμμετοχικούς τίτλους, τις οποίες έχουν επιλέξει αμετάκλητα τον προσδιορισμό στην εύλογη αξία μέσω των λοιπών συνολικών εσόδων και κάθε χρηματοοικονομικό περιουσιακό στοιχείο προσδιοριζόμενο στην εύλογη αξία μέσω της κατάστασης των αποτελεσμάτων. Πιο συγκεκριμένα, η αναταξινόμηση των παραπάνω δεν είναι εφικτή καθώς ο προσδιορισμός τους κατά την αρχική αναγνώριση είναι αμετάκλητος.

Κατά την διάρκεια της χρήσης (01.01.2021-31.12.2021) δεν υπήρχε αλλαγή του επιχειρηματικού μοντέλου υπό του οποίου ο Όμιλος και η Εταιρεία διακρατούν τα χρηματοοικονομικά περιουσιακά στοιχεία και κατ' επέκταση δεν έγιναν αναταξινόμησης.

Ο Όμιλος και η Εταιρεία δεν αναταξινομεί οποιαδήποτε χρηματοοικονομική υποχρέωση.

2.9.5. Ταξινόμηση και Επιμέτρηση των Χρηματοοικονομικών Υποχρεώσεων

Όλες οι χρηματοοικονομικές υποχρεώσεις κατατάσσονται ως μεταγενέστερα επιμετρούμενες είτε στο αποσβεσμένο κόστος είτε στην εύλογη αξία μέσω της κατάστασης των αποτελεσμάτων. Το νέο πρότυπο δεν επηρέασε την ταξινόμηση και επιμέτρηση των χρηματοοικονομικών υποχρεώσεων του Ομίλου καθώς κατατάσσονται ως

επιμετρούμενες στο αποσβεσμένο κόστος. Ο Όμιλος δεν έχει κατατάξει καμία από τις χρηματοοικονομικές του υποχρεώσεις στην εύλογη αξία μέσω της κατάστασης των αποτελεσμάτων.

Οι χρηματοοικονομικές υποχρεώσεις αναγνωρίζονται όταν ο Όμιλος συμμετέχει σε μία συμφωνία του χρηματοοικονομικού μέσου και διαγράφεται όταν απαλλάσσεται από την υποχρέωση, λήγει ή ακυρώνεται. Οι χρηματοοικονομικές υποχρεώσεις του Ομίλου όπως αναφέρθηκε παραπάνω αποτιμώνται στο αποσβεσμένο κόστος. Μεταγενέστερα της αρχικής τους αναγνώρισης, τα δάνεια επιμετρούνται στο αποσβεσμένο κόστος. Τα κόστη χρηματοδότησης, συμπεριλαμβανομένων επαυξήσεων καταβλητέων κατά τον διακανονισμό ή εξοφλήσεων και άμεσων κοστών έκδοσης, ακολουθούν την αρχή του δεδουλευμένου και επιμετρούνται στο λογαριασμό Αποτελεσμάτων με τη μέθοδο του πραγματικού επιτοκίου, προσθέτοντας στην λογιστική αξία του μέσου στο βαθμό που δεν διακανονίζεται κατά το έτος στο οποίο δημιουργούνται.

2.9.6. Επιμέτρηση της Απομείωσης των Χρηματοοικονομικών στοιχείων ενεργητικού

Το ΔΠΧΑ 9 εισάγει την προσέγγιση της αναμενόμενης πιστωτικής ζημίας («ΑΠΖ») για την εκτίμηση των αναμενόμενων μελλοντικών πιστωτικών ζημιών όλων των χρηματοοικονομικών περιουσιακών στοιχείων, τα οποία επιμετρούνται στο αποσβεσμένο κόστος ή στην εύλογη αξία μέσω των λοιπών συνολικών εσόδων. Σύμφωνα με το ΔΠΧΑ 9, θα πρέπει να διενεργείται εκτίμηση των μελλοντικών πιστωτικών ζημιών. Ο Όμιλος επιμετρά την πρόβλεψη ζημίας του χρηματοοικονομικού περιουσιακού στοιχείου ως εκτίμηση της παρούσας αξίας της υστέρησης ταμειακών ροών κατά την αναμενόμενη διάρκεια ζωής του χρηματοοικονομικού περιουσιακού στοιχείου. Ως υστέρηση ταμειακών ροών νοείται η διαφορά μεταξύ των ταμειακών ροών που οφείλονται στον Όμιλο σύμφωνα με την αντίστοιχη σύμβαση και των ταμειακών ροών που ο Όμιλος αναμένεται να εισπράξει.

Ο Όμιλος και η Εταιρεία εφαρμόζουν την απλοποιημένη προσέγγιση (simplified approach), για την εκτίμηση των αναμενόμενων μελλοντικών πιστωτικών ζημιών για τις «Πελάτες και λοιπές εμπορικές Απαιτήσεις» σύμφωνα με το ΔΠΧΑ 9. Ο Όμιλος αναγνωρίζει την πρόβλεψη των αναμενόμενων πιστωτικών ζημιών κατά την αρχική αναγνώριση για το χρηματοοικονομικό περιουσιακό στοιχείο «Πελάτες και λοιπές εμπορικές Απαιτήσεις» που ταξινομείται στο αποσβεσμένο κόστος. Σε κάθε ημερομηνία αναφοράς, ο Όμιλος επιμετρά την πρόβλεψη των αναμενόμενων πιστωτικών ζημιών σε ποσό που ισούται με τις πιστωτικές ζημιές καθ' όλη τη διάρκεια ζωής. Με βάση την απλοποιημένη προσέγγιση, ο Όμιλος αναγνωρίζει και ταξινομεί το χρηματοοικονομικό στοιχείο ενεργητικού «Πελάτες και λοιπές εμπορικές Απαιτήσεις» είτε στο Στάδιο 2 είτε στο Στάδιο 3 σύμφωνα με τις ημέρες καθυστέρησης αποπληρωμής των λογαριασμών. Πιο συγκεκριμένα:

- Στάδιο 2 Στο Στάδιο 2 γίνεται επιμέτρηση των αναμενόμενων πιστωτικών ζημιών καθ' όλη τη διάρκεια ζωής χωρίς να έχουν υποστεί απομείωση οι απαιτήσεις έναντι πελατών. Η επιμέτρηση του προαναφερόμενου περιουσιακού στοιχείου γίνεται στις αναμενόμενες πιστωτικές ζημιές της συνολικής ζωής, οι οποίες ορίζονται ως αναμενόμενες πιστωτικές ζημιές οι οποίες οφείλονται σε όλα τα πιθανά πιστωτικά γεγονότα κατά την αναμενόμενη διάρκεια ζωής του χρηματοοικονομικού περιουσιακού στοιχείου.
- Στάδιο 3: Στο Στάδιο 3 επιμετρούνται οι αναμενόμενες πιστωτικές ζημιές καθ' όλη την διάρκεια ζωής του χρηματοοικονομικού περιουσιακού στοιχείου. Σε αυτό το Στάδιο ταξινομούνται απαιτήσεις έναντι πελατών για τους οποίους έχει συμβεί το πιστωτικό γεγονός.

Στην περίπτωση όπου το χρηματοοικονομικό περιουσιακό στοιχείο έχει υποστεί απομείωση, κατατάσσεται στο Στάδιο 3 και επιμετράται στις αναμενόμενες πιστωτικές ζημιές για την συνολική ζωή του. Αντικειμενικό τεκμήριο για τα πιστωτικά απομειωμένα χρηματοοικονομικά στοιχεία είναι η καθυστέρηση αποπληρωμής του οφειλόμενου ποσού και του υπολοίπου που είναι εκτεθειμένη η εταιρεία για χρονική περίοδο άνω των 90 ημερών, καθώς και άλλες πληροφορίες σχετικά με σημαντικές οικονομικές δυσκολίες του χρεώστη.

Τα ακόλουθα είναι τα βασικά δεδομένα που εισάγονται για την εφαρμογή των λογιστικών πολιτικών του Ομίλου όσον αφορά τις εκτιμήσεις των αναμενόμενων πιστωτικών ζημιών. Πιο συγκεκριμένα ο Όμιλος σχηματίζει αναμενόμενες πιστωτικές ζημιές στη βάση παραμέτρων κινδύνου, ο υπολογισμός των οποίων βασίζεται σε ιστορικά δεδομένα. Οι παράμετροι κινδύνου οι οποίοι υπολογίζονται από τον Όμιλο είναι οι εξής:

- **Άνοιγμα σε Περίπτωση Αθέτησης (Exposure at Default "EAD"):** Η παράμετρος αυτή αντιπροσωπεύει το υπόλοιπο που είναι εκτεθειμένος ο Όμιλος στην περίπτωση αθέτησης κατά την ημερομηνία αναφοράς.
- **Πιθανότητα Αθέτησης (Probability of Default "PD"):** Η πιθανότητα αθέτησης είναι η εκτιμώμενη πιθανότητα αθέτησης που μπορεί να προκύψει ως προς τις οφειλές προς τον Όμιλο. Ο υπολογισμός της Πιθανότητας Αθέτησης γίνεται με τη χρήση ιστορικών στοιχείων, παραδοχών και μελλοντικών εκτιμήσεων. Ο Όμιλος χρησιμοποιεί την Πιθανότητα Αθέτησης για τον υπολογισμό των αναμενόμενων πιστωτικών ζημιών των απαιτήσεων που έχουν καταταχθεί στο Στάδιο 2.

- **Ζημία σε Περίπτωση Αθέτησης (Loss Given Default “LGD”):** Η ζημία σε περίπτωση αθέτησης ορίζεται ως το ποσοστό ζημίας πάνω στο οφειλόμενο ποσό που θα πραγματοποιηθεί κατά την ημερομηνία αθέτησης. Η Ζημία σε Περίπτωση Αθέτησης υπολογίζεται ως η διαφορά μεταξύ των συμβατικών ταμειακών ροών του χρηματοοικονομικού στοιχείου ενεργητικού και των αναμενόμενων μελλοντικών ταμειακών ροών του που αναμένεται να εισπραχθούν. Ωστόσο, η παράμετρος αυτή εξετάζει και την επίδραση που θα έχει η ανάκτηση των αναμενόμενων ταμειακών ροών που προκύπτουν από τις εξασφαλίσεις οι οποίες διακρατούνται από τον Όμιλο.

Για τους χρεωστικούς τίτλους ο Όμιλος και η Εταιρεία χρησιμοποιεί 3 Στάδια. Πιο συγκεκριμένα στο πρώτο Στάδιο κατατάσσει τους χρεωστικούς τίτλους που θεωρούνται investment grade. Στο δεύτερο στάδιο κατατάσσει χρεωστικούς τίτλους που παρουσιάζουν σημαντική αύξηση κινδύνου μεταβολή μεγαλύτερη των δύο βαθμίδων για non-investment grade ομόλογα και στο στάδιο 3 ομόλογα που εμφανίζουν περίπτωση αθέτησης. Από τη στιγμή που υπάρξει περίπτωση αθέτησης ταμειακής ροής ενός ομολόγου, ο Όμιλος και η Εταιρεία θεωρούν ότι έχει υπάρξει πιστωτικό γεγονός και κατατάσσεται στο 3^ο Στάδιο.

2.10. Χρηματοοικονομικές υποχρεώσεις

Ταξινόμηση

Οι χρηματοοικονομικές υποχρεώσεις του Ομίλου και της Εταιρείας ταξινομήθηκαν μόνο στη κατηγορία δάνεια και υποχρεώσεις. Η Διοίκηση καθορίζει την κατηγορία στην οποία θα ταξινομήσει οι χρηματοοικονομικές υποχρεώσεις κατά την αρχική αναγνώριση τους βάσει του σκοπού απόκτησης τους.

Δάνεια και υποχρεώσεις

Περιλαμβάνει μη παράγωγα χρηματοοικονομικά στοιχεία παθητικού με πάγιες ή προσδιορισμένες πληρωμές, τα οποία δεν διαπραγματεύονται σε ενεργές αγορές. Περιλαμβάνονται στις βραχυπρόθεσμες υποχρεώσεις, εκτός από εκείνες με λήξεις μεγαλύτερες των 12 μηνών από την ημερομηνία της Κατάστασης Οικονομικής Θέσης. Οι τελευταίες συμπεριλαμβάνονται στις μακροπρόθεσμες υποχρεώσεις. Τα δάνεια και οι υποχρεώσεις συμπεριλαμβάνονται στους προμηθευτές και λοιπές υποχρεώσεις στην Κατάσταση Οικονομικής Θέσης.

Αναγνώριση και επιμέτρηση

Τα δάνεια και υποχρεώσεις αναγνωρίζονται αρχικά στην εύλογη αξία τους, καθαρά από άμεσα έξοδα (τραπεζικά έξοδα και προμήθειες), και μεταγενέστερα αποτιμώνται στο αναπόσβεστο κόστος βάσει της μεθόδου του πραγματικού επιτοκίου. Το αποσβεσμένο κόστος υπολογίζεται λαμβάνοντας υπόψη τυχόν ποσά υπό ή υπέρ το άρτιο κατά την απόκτηση καθώς και τυχόν κόστη ή δαπάνες που αποτελούν τμήμα του πραγματικού επιτοκίου. Η απόσβεση αυτή περιλαμβάνεται στα χρηματοοικονομικά έξοδα των αποτελεσμάτων χρήσης.

Αποαναγνώριση

Μία χρηματοοικονομική υποχρέωση παύει να αναγνωρίζεται όταν η σχετική υποχρέωση απαλλάσσεται, ακυρώνεται ή έχει λήξει. Στην περίπτωση που μία χρηματοοικονομική υποχρέωση αντικαθίσταται από άλλο του ίδιου δανειστή με ουσιαστικά διαφορετικούς όρους, ή όπου οι όροι μιας υπάρχουσας υποχρέωσης έχουν ουσιαστικά τροποποιηθεί, η ανταλλαγή αυτή ή η τροποποίηση θεωρείται ως παύση αναγνώρισης της αρχικής υποχρέωσης και αναγνώρισης μιας νέας υποχρέωσης. Η διαφορά στις αντίστοιχες τρέχουσες αξίες αναγνωρίζεται στην κατάσταση αποτελεσμάτων.

Συμψηφισμός χρηματοοικονομικών μέσων

Οι χρηματοοικονομικές απαιτήσεις και υποχρεώσεις συμψηφίζονται και το καθαρό ποσό απεικονίζεται στην Κατάσταση Χρηματοοικονομικής Θέσης μόνο όταν ο Όμιλος ή η Εταιρεία έχει νομικά το δικαίωμα αυτό και προτίθεται να τα συμψηφίσει σε καθαρή βάση μεταξύ τους ή να απαιτήσει το περιουσιακό στοιχείο και να διακανονίσει την υποχρέωση ταυτόχρονα.

2.11. Ταμειακά διαθέσιμα και ισοδύναμα

Τα ταμειακά διαθέσιμα και ταμειακά ισοδύναμα περιλαμβάνουν τα μετρητά, τις καταθέσεις όψεως και τις βραχυπρόθεσμες μέχρι τρεις μήνες επενδύσεις άμεσης ρευστοποίησης και μηδενικού ρίσκου.

2.12. Μετοχικό κεφάλαιο

Το μετοχικό κεφάλαιο περιλαμβάνει την αξία των ονομαστικών μετοχών της Εταιρείας που έχουν εκδοθεί. Τα έξοδα αυξήσεως κεφαλαίου παρουσιάζονται, καθαρά από φόρους, αφαιρετικά στα Ίδια Κεφάλαια ως μείωση του προϊόντος έκδοσης. Το Οφειλόμενο Κεφάλαιο παρουσιάζεται αφαιρετικά στα Ίδια Κεφάλαια.

2.13. Δάνεια

Τα δάνεια καταχωρούνται αρχικά στην εύλογη αξία τους, μειωμένα με τα τυχόν άμεσα έξοδα για την πραγματοποίηση της συναλλαγής. Μεταγενέστερα αποτιμώνται στο αναπόσβεστο κόστος βάσει της μεθόδου του πραγματικού επιτοκίου. Τυχόν διαφορά μεταξύ του εισπραχθέντος ποσού (καθαρό από σχετικά έξοδα) και της αξίας εξόφλησης αναγνωρίζεται στα αποτελέσματα κατά την διάρκεια του δανεισμού βάσει της μεθόδου του πραγματικού επιτοκίου.

Έξοδα δανείων που καταβάλλονται κατά την υπογραφή των νέων πιστώσεων αναγνωρίζονται ως έξοδα του δανείου εφόσον γίνει ανάληψη μέρους ή και του συνόλου της νέας πιστωτικής γραμμής. Σε αυτή την περίπτωση καταχωρούνται ως μελλοντικά έξοδα δανείων μέχρι να γίνει η ανάληψη. Εφόσον δεν χρησιμοποιηθούν τα νέα δάνεια, μερικώς ή ολικά, τότε αυτά τα έξοδα περιλαμβάνονται στα προπληρωθέντα έξοδα και αναγνωρίζονται στα αποτελέσματα κατά τη διάρκεια ζωής της σχετικής πιστωτικής γραμμής.

Τα δάνεια ταξινομούνται ως βραχυπρόθεσμες υποχρεώσεις εκτός εάν ο Όμιλος έχει το δικαίωμα να αναβάλλει την εξόφληση της υποχρέωσης για τουλάχιστον 12 μήνες από την ημερομηνία της Κατάστασης Οικονομικής Θέσης.

2.14. Τρέχουσα και αναβαλλόμενη φορολογία

Ο φόρος εισοδήματος της χρήσης αποτελείται από την τρέχουσα και την αναβαλλόμενη φορολογία. Ο φόρος αναγνωρίζεται στην κατάσταση αποτελεσμάτων εκτός και αν σχετίζεται με ποσά που έχουν αναγνωριστεί στα Λοιπά συνολικά εισοδήματα ή απευθείας στα ίδια κεφάλαια. Σε αυτήν την περίπτωση ο φόρος αναγνωρίζεται επίσης στα Λοιπά συνολικά εισοδήματα ή στα ίδια κεφάλαια αντίστοιχα.

Ο φόρος εισοδήματος επί των κερδών, υπολογίζεται με βάση τη φορολογική νομοθεσία που έχει θεσπιστεί κατά την ημερομηνία της Κατάστασης Οικονομικής Θέσης στις χώρες όπου δραστηριοποιείται ο Όμιλος και αναγνωρίζεται ως έξοδο την περίοδο κατά την οποία προκύπτουν τα κέρδη. Η διοίκηση ανά διαστήματα αξιολογεί τις περιπτώσεις όπου η κείμενη φορολογική νομοθεσία χρήζει ερμηνείας. Όπου κρίνεται απαραίτητο γίνονται προβλέψεις επί των ποσών που αναμένεται να πληρωθούν στις φορολογικές αρχές.

Ο αναβαλλόμενος φόρος εισοδήματος προσδιορίζεται με την μέθοδο της υποχρέωσης που προκύπτει από τις προσωρινές διαφορές μεταξύ της λογιστικής αξίας και της φορολογικής βάσης των περιουσιακών στοιχείων και των υποχρεώσεων που εμφανίζονται στις οικονομικές καταστάσεις. Αναβαλλόμενος φόρος εισοδήματος δεν λογίζεται εάν προκύπτει από την αρχική αναγνώριση στοιχείου ενεργητικού ή παθητικού σε συναλλαγή, εκτός επιχειρηματικής συνένωσης, η οποία όταν έγινε δεν επηρέασε ούτε το λογιστικό ούτε το φορολογικό κέρδος ή ζημία. Ο αναβαλλόμενος φόρος προσδιορίζεται με τους φορολογικούς συντελεστές και νόμους που ισχύουν κατά την ημερομηνία της Κατάστασης Οικονομικής Θέσης και αναμένεται να ισχύσουν όταν οι αναβαλλόμενες φορολογικές απαιτήσεις θα πραγματοποιηθούν ή οι αναβαλλόμενες φορολογικές υποχρεώσεις θα αποπληρωθούν.

Οι αναβαλλόμενες φορολογικές απαιτήσεις αναγνωρίζονται στο βαθμό για τον οποίο ενδέχεται να υπάρξει μελλοντικό φορολογητέο κέρδος για την χρησιμοποίηση της προσωρινής διαφοράς που δημιουργεί την αναβαλλόμενη φορολογική απαίτηση. Οι αναβαλλόμενες φορολογικές απαιτήσεις και υποχρεώσεις συμψηφίζονται μόνο εάν επιτρέπεται νομικά ο συμψηφισμός φορολογικών απαιτήσεων και υποχρεώσεων και εφόσον οι αναβαλλόμενες φορολογικές απαιτήσεις και υποχρεώσεις προκύπτουν από την ίδια φορολογούσα αρχή επί της οντότητας που φορολογείται ή και επί διαφορετικών οντοτήτων και υπάρχει η πρόθεση η τακτοποίηση να γίνει με συμψηφισμό.

2.15. Παροχές σε εργαζομένους

(1) Παροχές μετά την έξοδο από την υπηρεσία

Οι παροχές μετά την έξοδο από την υπηρεσία περιλαμβάνουν τόσο προγράμματα καθορισμένων εισφορών όσο και προγράμματα καθορισμένων παροχών.

Πρόγραμμα καθορισμένων παροχών είναι ένα συνταξιοδοτικό πρόγραμμα το οποίο καθορίζει ένα συγκεκριμένο ποσό παροχής συντάξεως το οποίο θα εισπράξει ο εργαζόμενος όταν συνταξιοδοτηθεί το οποίο συνήθως εξαρτάται από ένα ή περισσότερους παράγοντες όπως η ηλικία, τα χρόνια προϋπηρεσίας και το ύψος των αποδοχών.

Πρόγραμμα καθορισμένων εισφορών είναι ένα συνταξιοδοτικό πρόγραμμα στα πλαίσια του οποίου ο Όμιλος πραγματοποιεί καθορισμένες πληρωμές σε ένα ξεχωριστό νομικό πρόσωπο. Ο Όμιλος δεν έχει καμία νομική υποχρέωση να πληρώσει επί πλέον εισφορές εάν το ταμείο δεν έχει επαρκή περιουσιακά στοιχεία για να πληρώσει σε όλους τους εργαζομένους τις παροχές που σχετίζονται με την υπηρεσία τους στην παρούσα και τις προηγούμενες χρονικές περιόδους.

Για τα προγράμματα καθορισμένων εισφορών ο Όμιλος πληρώνει εισφορές σε ασφαλιστικά ταμεία του δημοσίου σε υποχρεωτική βάση. Ο Όμιλος δεν έχει άλλη υποχρέωση εφόσον έχει πληρώσει τις εισφορές του. Οι εισφορές αναγνωρίζονται ως δαπάνες προσωπικού όποτε προκύπτει οφειλή. Εισφορές που προπληρώνονται αναγνωρίζονται σαν στοιχείο του ενεργητικού σε περίπτωση που υπάρχει δυνατότητα επιστροφής των χρημάτων ή συμψηφισμός με μελλοντικές οφειλές.

Η υποχρέωση που καταχωρείται στην κατάσταση οικονομικής θέσης για τα προγράμματα καθορισμένων παροχών είναι η παρούσα αξία της υποχρέωσης για την καθορισμένη παροχή, κατά την ημερομηνία της Κατάστασης Οικονομικής Θέσης, μειωμένη κατά την εύλογη αξία των περιουσιακών στοιχείων του προγράμματος. Η υποχρέωση της καθορισμένης παροχής υπολογίζεται ετησίως από ανεξάρτητο αναλογιστή με τη χρήση της μεθόδου της προβλεπόμενης πιστωτικής μονάδας (projected unit credit method). Η παρούσα αξία της υποχρέωσης καθορισμένων παροχών υπολογίζεται με προεξόφληση των μελλοντικών χρηματικών εκροών με συντελεστή προεξόφλησης το επιτόκιο των μακροπροθέσμων υψηλής πιστοληπτικής διαβάθμισης εταιρικών ομολόγων που έχουν διάρκεια περίπου ίση με το συνταξιοδοτικό πρόγραμμα.

Το κόστος τρέχουσας υπηρεσίας του προγράμματος καθορισμένων παροχών που αναγνωρίζεται στην κατάσταση αποτελεσμάτων στις αποδοχές προσωπικού, αντανακλά την αύξηση της υποχρέωσης καθορισμένων παροχών που προέρχεται από υπηρεσία εργαζομένου κατά την τρέχουσα περίοδο, αλλαγές της παροχής, περικοπές και διακανονισμούς. Το καταχωρημένο κόστος προϋπηρεσίας καταχωρείται άμεσα στα αποτελέσματα. Το καθαρό κόστος τόκων υπολογίζεται ως το καθαρό ποσό μεταξύ της υποχρέωσης για το πρόγραμμα καθορισμένων παροχών και της εύλογης αξίας των περιουσιακών στοιχείων του προγράμματος επί το επιτόκιο προεξόφλησης. Τα αναλογιστικά κέρδη ή ζημίες που προκύπτουν από εμπειρικές αναπροσαρμογές και αλλαγές σε αναλογιστικές παραδοχές χρεώνονται ή πιστώνονται στα λοιπά συνολικά εισοδήματα κατά την περίοδο την οποία προκύπτουν.

Το κόστος προϋπηρεσίας αναγνωρίζεται απευθείας στην κατάσταση αποτελεσμάτων.

(2) Παροχές τερματισμού της απασχόλησης

Οι παροχές τερματισμού της απασχόλησης πληρώνονται όταν οι εργαζόμενοι αποχωρούν πριν την ημερομηνία

συνταξιοδοτήσεως. Ο Όμιλος και η Εταιρεία καταχωρεί αυτές τις παροχές το νωρίτερο από τις ακόλουθες ημερομηνίες: (α) όταν ο Όμιλος δεν μπορεί πλέον να αποσύρει την προσφορά των παροχών αυτών και β) όταν η εταιρεία αναγνωρίζει κόστος αναδιάρθρωσης που εμπίπτει στο πεδίο εφαρμογής του ΔΛΠ 37 και συμπεριλαμβάνει την καταβολή των παροχών λήξης. Παροχές τερματισμού της απασχόλησης που οφείλονται 12 μήνες μετά την ημερομηνία κατάρτισης των οικονομικών καταστάσεων προεξοφλούνται στην παρούσα αξία τους.

2.16. Προμηθευτές και λοιπές υποχρεώσεις

Οι προμηθευτές και λοιπές υποχρεώσεις αποτελούν υποχρεώσεις προς πληρωμή για προϊόντα ή υπηρεσίες που έχουν αποκτηθεί κατά την άσκηση της συνήθους εμπορικής δραστηριότητας του Ομίλου και της Εταιρείας. Οι πληρωτέοι λογαριασμοί κατατάσσονται στις βραχυπρόθεσμες υποχρεώσεις, εάν η πληρωμή οφείλεται εντός ενός έτους ή λιγότερο. Αν όχι, παρουσιάζονται ως μακροπρόθεσμες υποχρεώσεις. Οι υποχρεώσεις προς προμηθευτές αναγνωρίζονται αρχικά στην εύλογη αξία τους και αποτιμώνται μεταγενέστερα στο αναπόσβεστο κόστος χρησιμοποιώντας τη μέθοδο του πραγματικού επιτοκίου.

2.17. Προβλέψεις

Οι προβλέψεις που αφορούν ενδεχόμενες υποχρεώσεις αναγνωρίζονται όταν ο Όμιλος και η Εταιρεία έχει μία παρούσα νομική ή με άλλο τρόπο τεκμηριωμένη δέσμευση ως αποτέλεσμα γεγονότων του παρελθόντος, όταν είναι πιθανόν ότι θα απαιτηθεί εκροή πόρων για το διακανονισμό της δέσμευσης και όταν η αξία της μπορεί να εκτιμηθεί αξιόπιστα.

Οι προβλέψεις επανεξετάζονται σε κάθε ημερομηνία σύνταξης των οικονομικών καταστάσεων και εάν δεν είναι πλέον πιθανόν ότι θα υπάρξει εκροή πόρων για το διακανονισμό της δέσμευσης αντιστρέφονται στην κατάσταση αποτελεσμάτων.

2.18. Αναγνώριση εσόδων

Ο Όμιλος και η Εταιρεία αναγνωρίζει τα έσοδα εφόσον αυτά μπορούν να επιμετρηθούν αξιόπιστα και είναι πιθανόν ότι τα οικονομικά οφέλη που συνδέονται με τη συναλλαγή θα εισρεύσουν στον Όμιλο και την Εταιρεία. Τα έσοδα περιλαμβάνουν την εύλογη αξία των πωλήσεων αγαθών και παροχής υπηρεσιών, καθαρά από Φόρο Προστιθέμενης Αξίας, εκπτώσεις και επιστροφές.

(1) Έσοδα από παροχή υπηρεσιών υγείας

Τα έσοδα από την παροχή υπηρεσιών αναγνωρίζονται την λογιστική περίοδο την οποία οι υπηρεσίες παρέχονται με βάση το στάδιο ολοκλήρωσης των παρεχόμενων υπηρεσιών σε σχέση με το σύνολο των παρεχόμενων υπηρεσιών.

Ο Όμιλος παρέχει υπηρεσίες υγείας τόσο σε ιδιώτες ασθενείς – πελάτες όσο και σε ασθενείς – πελάτες που καλύπτονται μέσω των συνεργαζόμενων ασφαλιστικών ταμείων και ασφαλιστικών οργανισμών. Πιο συγκεκριμένα ο βασικός ασφαλιστικός φορέας με τον οποίο συνεργάζεται ο Όμιλος είναι ο ΕΟΠΥΥ. Αξίζει να σημειωθεί ότι, με τον φορέα αυτόν ο Όμιλος έχει συνάψει συμφωνίες μέσω των οποίων οι ασθενείς καλύπτονται πλήρως ή μερικώς ως προς τα έξοδά τους (προσυμφωνημένη αμοιβή) σε ότι αφορά συγκεκριμένες επεμβάσεις. Οι Ασφαλιστικοί Οργανισμοί με τους οποίους συνεργάζεται ο Όμιλος, αφορούν σε ασφαλιστικές εταιρείες του εσωτερικού αλλά και του εξωτερικού. Στις βασικές υπηρεσίες του Ομίλου περιλαμβάνονται αμοιβές για ιατρικές υπηρεσίες και νοσηλεία, υγειονομικό και φαρμακευτικό υλικό. Το έσοδο υπολογίζεται σύμφωνα με τους εγκεκριμένους τιμοκαταλόγους ανά συμβαλλόμενο (ΕΟΠΥΥ, ιδιώτες, ασφαλιστικές εταιρείες) και αναγνωρίζεται κατά την περίοδο παροχής της υπηρεσίας με βάση τα ποσά που αναμένεται να εισπραχθούν από τους αντισυμβαλλόμενους. Ως εκ τούτου, η υιοθέτηση του ΔΠΧΑ 15 δεν έχει επίδραση στην αναγνώριση των εσόδων αυτών.

(2) Έσοδα από πώληση αγαθών

Τα έσοδα από πώληση αγαθών αναγνωρίζονται όταν ο Όμιλος έχει μεταβιβάσει στον αγοραστή τους ουσιαστικούς κινδύνους και τα οφέλη της κυριότητας των αγαθών.

(3) Έσοδα από τόκους

Τα έσοδα από τόκους αναγνωρίζονται σε δεδουλευμένη βάση με τη χρήση της μεθόδου του πραγματικού επιτοκίου.

(4) Έσοδα από μερίσματα

Τα έσοδα από μερίσματα αναγνωρίζονται στην κατάσταση αποτελεσμάτων όταν το δικαίωμα εισπραχής τους έχει θεμελιωθεί.

(5) Έσοδα από ενοίκια

Τα έσοδα από τις λειτουργικές μισθώσεις των επενδυτικών ακινήτων του Ομίλου αναγνωρίζονται σταδιακά στην διάρκεια της μίσθωσης. Η εφαρμογή του ΔΠΧΑ 15 δεν έχει επίδραση στην αναγνώριση εσόδων αυτής της κατηγορίας, καθώς εμπίπτει στο πεδίο εφαρμογής του ΔΛΠ 17.

2.19. Διανομή μερισμάτων

Η διανομή μερισμάτων στους μετόχους της μητρικής αναγνωρίζεται ως υποχρέωση όταν η διανομή εγκρίνεται από την Γενική Συνέλευση των μετόχων.

2.20. Συναλλαγματικές μετατροπές

Κατά την προετοιμασία των οικονομικών καταστάσεων των ατομικών οικονομικών μονάδων, συναλλαγές σε νομίσματα διαφορετικά από τα νομίσματα λειτουργίας των οικονομικών μονάδων (ξένα νομίσματα) καταχωρούνται με τις ισοτιμίες που ισχύουν κατά τις ημερομηνίες των συναλλαγών. Σε κάθε ημερομηνία της Κατάστασης Οικονομικής Θέσης τα εκφραζόμενα σε ξένο νόμισμα νομισματικά στοιχεία αποτιμώνται με την ισοτιμία που ισχύει κατά την ημερομηνία της Κατάστασης Οικονομικής Θέσης.

Συναλλαγματικές διαφορές που προκύπτουν κατά τον διακανονισμό νομισματικών στοιχείων και κατά την επαναμετατροπή των νομισματικών στοιχείων, περιλαμβάνονται στα αποτελέσματα της χρήσης.

2.21. Διακοπτόμενες δραστηριότητες

Ένα περιουσιακό στοιχείο ή ομάδα διάθεσης, ορίζεται σαν κατεχόμενο προς πώληση, καταρχήν αν η ανάκτησή του θα γίνει κυρίως από τη διάθεση και όχι από τη χρήση του. Επιπλέον, πρέπει να είναι άμεσα διαθέσιμο για πώληση, με όρους αγοράς και η διάθεσή του να είναι πολύ πιθανή.

Η πιθανή διάθεση τεκμηριώνεται αν:

- α) η διοίκηση έχει δεσμευτεί για τη διάθεση,
- β) έχει σχεδιαστεί πρόγραμμα για τη διάθεση,
- γ) η τιμή διάθεσης είναι σύμφωνη με την αγορά,
- δ) αναμένεται ότι η διάθεση θα ολοκληρωθεί σε ένα χρόνο,
- ε) προκύπτει ότι το πρόγραμμα διάθεσης στα γενικά του σημεία θα τηρηθεί,
- στ) δεν προκύπτει ότι είναι πιθανό η διάθεση να ακυρωθεί.

Ένα μη κυκλοφορούν περιουσιακό στοιχείο ή ομάδα διάθεσης που πρόκειται να εγκαταλειφθεί, θεωρείται σαν διακοπείσες δραστηριότητες από την ημέρα που εγκαταλείπεται, μόνον αν αντιπροσωπεύει ένα μεγάλο ξεχωριστό τμήμα δραστηριότητας, αν εντάσσεται σε ένα πρόγραμμα εγκατάλειψης, αν είναι μία θυγατρική.

Τα περιουσιακά στοιχεία κατεχόμενα για πώληση, αποτιμώνται στη μικρότερη αξία ανάμεσα στη λογιστική αξία και την εύλογη αξία μείον τα κόστη διάθεσης. Η απόσβεση για τα περιουσιακά στοιχεία κατεχόμενα για πώληση σταματά, μόλις χαρακτηριστούν σαν τέτοια. Οι διαφορές αποτίμησης των περιουσιακών στοιχείων κατεχόμενων για πώληση, μέχρι τη διάθεσή τους, επιδρούν στα αποτελέσματα ή στην καθαρή θέση, αν υφίσταται αντίστοιχο αποθεματικό αναπροσαρμογής. Μόλις διατεθεί ένα κατεχόμενο προς πώληση στοιχείο (μη κυκλοφορούντα περιουσιακά στοιχεία ή ομάδα διάθεσης) λογίζεται το αποτέλεσμα από την πώληση.

Τα αποτελέσματα από διακοπείσες δραστηριότητες, εμφανίζονται διακεκριμένα με ένα ποσό στην κατάσταση συνολικών εσόδων και τα περιουσιακά στοιχεία κατεχόμενα για πώληση, εμφανίζονται διακεκριμένα στην κατάσταση οικονομικής θέσης.

2.22. Συνεργασία με Ε.Ο.Π.Υ.Υ.-Υποχρεώσεις άρθρου 100 του Ν.4172/2013

Μία σημαντική καινοτομία που επήλθε στον κλάδο της Υγείας είναι η λειτουργία από την 01/01/2012 του Εθνικού Οργανισμού Παροχής Υπηρεσιών Υγείας (ΕΟΠΥΥ). Ο ΕΟΠΥΥ αποτελεί πλέον το ασφαλιστικό ταμείο, υπό την «ομπρέλα» του οποίου έχει βρεθεί η πλειονότητα των ασφαλισμένων που μέχρι το τέλος του 2011 καλύπτονταν από το ΙΚΑ-ΕΤΑΜ, τον ΟΓΑ, το Ταμείο των Ελεύθερων Επαγγελματιών (ΟΑΕΕ), το ταμείο του Δημοσίου (ΟΠΑΔ-ΤΥΔΚΥ), το ΤΣΑΥ και λοιπά ταμεία.

Βασικό συστατικό της νέας νομοθεσίας βάσει της οποίας λειτουργεί ο νέος Οργανισμός, είναι η σύσταση των Κλειστών Ενοποιημένων Νοσηλειών (ΚΕΝ), γεγονός που διαμορφώνει μια νέα διαδικασία τιμολόγησης και διαχείρισης νοσοκομειακών νοσηλειών ασθενών, η οποία βασίζεται στα διεθνώς καθιερωμένα DRGs (Diagnosis Related Groups). Στα πλαίσια της συγκεκριμένης διαδικασίας, το νοσοκομείο λαμβάνει ένα προϋπολογισμένο και

εγκεκριμένο μικτό ποσό για την κάλυψη του κόστους περίθαλψης (εκτός από την αμοιβή ιατρού) και των υπηρεσιών που προσφέρει στους ασθενείς των δημοσίων και ιδιωτικών φορέων ασφάλισης υγείας.

Από τον Ιούλιο 2013 τέθηκαν σε εφαρμογή (με αναδρομική ισχύ από 01/01/2013), σύμφωνα με το άρθρο 100 του ν.4172/2013, τα εξής:

- α. ο μηχανισμός αυτόματης επιστροφής (Claw-back) δαπανών νοσηλείας, διαγνωστικών εξετάσεων και φυσικοθεραπείας. Βάσει του συγκεκριμένου μηχανισμού, η μηνιαία δαπάνη του Εθνικού Οργανισμού Παροχής Υπηρεσιών Υγείας (ΕΟΠΥΥ) για διαγνωστικές εξετάσεις, νοσηλεία και φυσικοθεραπείες, που παρέχονται από συμβεβλημένους ιδιώτες παρόχους υπηρεσιών υγείας, δεν μπορεί να υπερβαίνει το 1/12 των εγκεκριμένων πιστώσεων του προϋπολογισμού του ΕΟΠΥΥ. Το υπερβάλλον ποσό, το οποίο αναζητείται εκ μέρους του ΕΟΠΥΥ από τους συμβεβλημένους ιδιώτες παρόχους των ανωτέρω υπηρεσιών υγείας, υπολογίζεται σε εξαμηνιαία βάση υπολογίζοντας τη διαφορά ανάμεσα στην προϋπολογισμένη και την πραγματική δαπάνη, που προκύπτει από την αιτούμενη από τους παρόχους δαπάνη, αφού αφαιρεθούν τυχόν επιστροφές rebate και λοιπές μη αποδεκτές δαπάνες κατά το χρόνο υπολογισμού. Ως βάση υπολογισμού του ποσού επιστροφής που αντιστοιχεί, ανά μήνα, σε κάθε συμβαλλόμενο πάροχο χρησιμοποιείται ο μηνιαίος λογαριασμός που αυτός υποβάλλει στον ΕΟΠΥΥ, έναντι των παρεχόμενων για τον αντίστοιχο χρονικό διάστημα υπηρεσιών υγείας στους ασφαλισμένους του.
- β. η καθιέρωση ποσοστού επί των οφειλών του ΕΟΠΥΥ για νοσηλεία, διαγνωστικές εξετάσεις και φυσικοθεραπείες των ασφαλισμένων του προς τους συμβεβλημένους με τον ΕΟΠΥΥ ιδιώτες παρόχους των ως άνω υπηρεσιών υγείας, υπέρ του Οργανισμού ως έκπτωση (rebate) για κάθε μήνα. Το ποσό έκπτωσης (rebate) υπολογίζεται σε μηνιαία βάση και ενσωματώνεται από την 01/01/2016 στα εκδοθέντα τιμολόγια παροχής υπηρεσιών προς τον ΕΟΠΥΥ.

Σύμφωνα με το άρθρο 90 του υπ' αρ. 4368/2016 Νόμου «Μέτρα για την επιτάχυνση του κυβερνητικού έργου και άλλες διατάξεις» (αρ. ΦΕΚ 21/21-2-2016), οι δαπάνες των παρόχων υγείας, πλην φαρμακοποιών, που πραγματοποιήθηκαν από την 01/01/2016 και υποβάλλονται στις αρμόδιες υπηρεσίες του ΕΟΠΥΥ εκκαθαρίζονται με δειγματοληψία, η οποία σε κάθε περίπτωση δεν μπορεί να αφορά ποσοστό μικρότερο του πέντε τοις εκατό (5%) του συνολικού αριθμού των υποβαλλομένων δικαιολογητικών δαπανών ασφαλισμένων εκάστου παρόχου και κατ' ελάχιστο αριθμό 10 δικαιολογητικών δαπάνης. Ο ΕΟΠΥΥ δύναται να ελέγξει οριστικά και να εκκαθαρίσει τις μη εκκαθαρισθείσες οφειλές του ΕΟΠΥΥ προς τους παρόχους του, πλην φαρμακοποιών και νοσοκομείων Ε.Σ.Υ., που αφορούν τα έτη 2012-2015, σύμφωνα με τα ανωτέρω. Από την εφαρμογή του παρόντος εξαιρούνται οι συμβεβλημένοι πάροχοι που έχουν υπαχθεί στη διαδικασία του άρθρου 100 παρ. 6 του ν. 4172/2013 (Α' 167). Κατά συνέπεια οι υποβληθείσες δαπάνες της κλινικής για τη χρήση 2016, 2017 & 2018 έχουν ελεγχθεί από τους αρμόδιους φορείς του ΕΟΠΥΥ και οι όποιες περικοπές προέκυψαν (ήτοι rebate, μη αποδεκτές δαπάνες και claw-back) θεωρούνται οριστικές.

Επιπλέον σύμφωνα με το άρθρο 25 του Ν. 4549/2018 (ΦΕΚ Α' 105/14.6.2018) ο μηχανισμός αυτόματης επιστροφής (clawback) του άρθρου 11 του ν. 4052/2012 (Α' 41), της κατ' εξουσιοδότηση εκδοθείσας, υπ' αριθμ. Γ5/63587/2015 (Β' 1803), υπουργικής απόφασης και του άρθρου 100 του ν. 4172/2013 (Α' 167), όπως τροποποιήθηκαν και ισχύουν, επεκτείνεται και στα έτη 2019-2022. Με υπουργικές αποφάσεις που έχουν δημοσιευθεί, έχουν καθοριστεί τα επιτρεπόμενα όρια δαπανών ανά κατηγορία παρόχων υγείας καθ' όλη τη διάρκεια της συνεργασίας με τον ΕΟΠΥΥ.

Με την απόφαση υπ αριθμ. Β2β/Γ.Π.οικ. 66319 με θέμα "Ρύθμιση οφειλών από rebate και clawback" (ΦΕΚ 4313/19.10.2020) αποφασίσθηκε ότι οι ανείσπρακτες οφειλές των παρόχων/προμηθευτών υπηρεσιών υγείας για τα έτη 2013-2019 εντάσσονται σε ρύθμιση σε δόσεις. Το πλήθος των δόσεων για τις ανείσπρακτες οφειλές των παρόχων/προμηθευτών υπηρεσιών υγείας που θα ενταχθούν στην παρούσα ρύθμιση, ανέρχεται σε 120 δόσεις. Ως ανείσπρακτη οφειλή ορίζεται το ποσό εκείνο που υφίσταται κατά τον χρόνο γνωστοποίησης του ύψους και του πλήθους των δόσεων στον πάροχο – προμηθευτή υπηρεσιών υγείας από τον ΕΟΠΥΥ. Για την ένταξη του παρόχου-προμηθευτή υπηρεσιών υγείας στη ρύθμιση, απαιτείται σχετική αίτηση, η οποία υποβάλλεται ηλεκτρονικά μέσω ηλεκτρονικής πλατφόρμας του ΕΟΠΥΥ. Σε περίπτωση που ο πάροχος δεν υποβάλλει αίτηση για υπαγωγή στην εν λόγω ρύθμιση, το ποσό συμψηφίζεται εις ολόκληρον με οφειλές του ΕΟΠΥΥ α) σε περίπτωση που ο υπόχρεος είναι συμβεβλημένος πάροχος με τον ΕΟΠΥΥ ή β) Καταβάλλεται εις ολόκληρον σε μια δόση, εντός 30 ημερολογιακών ημερών σε περίπτωση που ο υπόχρεος είναι μη συμβεβλημένος πάροχος/προμηθευτής με τον ΕΟΠΥΥ. Σε περίπτωση άπρακτης παρέλευσης της ανωτέρω προθεσμίας, το ποσό αναζητείται μέσω ΚΕΔΕ.

Η Εταιρεία υπέβαλε ηλεκτρονικά στις 27/11/2020 αίτηση υπαγωγής ένταξης στις 120 δόσεις βάσει της ανωτέρω απόφασης .

Στις 13/01/2021, αναρτήθηκε στην ιστοσελίδα του οργανισμού, γνωστοποίηση προς την εταιρεία (Αρ.πρωτ.68969 11/1/2021) η υφιστάμενη οφειλή από rebate-claw back ετών 2013-2019 συνολικού ποσού 2,4 εκατ. Ευρώ καθώς και ο προσδιορισμός του πλήθους και του ύψους των δόσεων .

Με το άρθρο 5 της πράξης Νομοθετικού Περιεχομένου της 01.05.2020 (ΦΕΚ Α' 90/01-05-2020) αποφασίσθηκε ότι στις πληγείσες λόγω της διάδοσης του κορωνοϊού COVID-19 επιχειρήσεις περιλαμβάνονται και οι επιχειρήσεις οι οποίες δραστηριοποιούνται με Κύριο Κωδικό Δραστηριότητας τον τετραψήφιο 86.10 «Νοσοκομειακές δραστηριότητες», ή και οποιονδήποτε άλλο περιλαμβάνεται στις πενταψήφιες, εξαψήφιες και οκταψήφιες υποκατηγορίες του ανωτέρω Κωδικού. Επιπλέον αποφασίσθηκε ότι στις ανωτέρω επιχειρήσεις, οι οποίες εμφανίζουν μειωμένο κύκλο εργασιών, λόγω της διάδοσης του κορωνοϊού COVID-19, ποσοστό 20% της διαφοράς του μηνιαίου κύκλου εργασιών για τους μήνες Μάρτιο, Απρίλιο και Μάιο έτους 2020, από τους αντίστοιχους μήνες του αμέσως προηγούμενου φορολογικού έτους, αντισταθμίζεται από τον Εθνικό Οργανισμό Παροχής Υπηρεσιών Υγείας (Ε.Ο.Π.Υ.Υ.) μέσω μείωσης του ποσού των καταβλητέων δόσεων που έχουν προκύψει ή πρόκειται να προκύψουν μέσω της Εφαρμογής Μηχανισμού Αυτόματης Επιστροφής από τον Ε.Ο.Π.Υ.Υ.. Η μείωση του προηγούμενου εδαφίου δεν δύναται να υπερβεί το ποσοστό 50% των τριών δωδεκαμημορίων του εργατικού κόστους του πάσης φύσεως προσωπικού της επιχείρησης για το έτος 2019, όπως αυτό προκύπτει από τις υποβληθείσες Αναλυτικές Περιοδικές Δηλώσεις. Με κοινή απόφαση των Υπουργών Οικονομικών και Υγείας, που εκδίδεται ύστερα από εισήγηση του Διοικητή της Α.Α.Δ.Ε., καθορίζονται ο τρόπος βεβαίωσης του μειωμένου κύκλου εργασιών του πρώτου εδαφίου, καθώς και κάθε άλλη αναγκαία λεπτομέρεια τεχνικού ή διαδικαστικού χαρακτήρα για την εφαρμογή της παρούσας. Έως και την 31 Δεκεμβρίου 2021 δεν έχει κοινοποιηθεί στην Εταιρεία η απόφαση μείωσης .

Στις 21 Δεκεμβρίου του 2021 ανακοινώθηκε από τον ΕΟΠΥΥ η δυνατότητα ένταξης των παρόχων – προμηθευτών υγείας στην ρύθμιση των οφειλών claw back έτους 2020 σε 120 δόσεις σύμφωνα με την υπ.αρ.Β2β/οικ.72308 απόφαση του Υπουργού Υγείας (ΦΕΚ 5436 Β' /22-11-2021). Η Εταιρεία υπέβαλε αίτηση ένταξης στην ρύθμιση των 120 δόσεων του claw back του έτους 2020.

Σε εφαρμογή του αρ. 72 του Ν. 4812/21 (ΦΕΚ Α' /110) ο Οργανισμός ξεκίνησε την διαδικασία μηνιαίας προείσπραξης του ποσού αυτόματης επιστροφής (clawback) από τους συμβεβλημένους παρόχους της παρ. του Ν.4172/13, όπως τροποποιήθηκε και ισχύει, κατά την εξόφληση των μηνιαίων δαπανών αρχής ενομένης της δαπάνης του μηνός Μαΐου 2021. Το μηνιαίο όριο κάθε κατηγορίας ή υποκατηγορίας προκύπτει από την διαίρεση του εξαμηνιαίου ορίου της ανωτέρω υπουργικής απόφασης δια του έξι.

Η Εταιρεία έχει προχωρήσει σε κατάθεση προσφυγών ενώπιον του Διοικητικού Εφετείου Αθηνών κατά των αναφερόμενων πράξεων έκδοσης των ποσών αυτόματης επιστροφής (claw-back) και ποσών έκπτωσης (rebate).

2.23. Στρογγυλοποιήσεις κονδυλίων

Τα ποσά που εμπεριέχονται σε αυτές τις οικονομικές καταστάσεις έχουν στρογγυλοποιηθεί σε Ευρώ (€). Διαφορές που ενδέχεται να υπάρχουν οφείλονται σε αυτές τις στρογγυλοποιήσεις.

3. Διαχείριση χρηματοοικονομικού κινδύνου

3.1 Παράγοντες χρηματοοικονομικού κινδύνου

Η Εταιρεία και ο Όμιλος υπό την παρούσα δομή του εκτίθενται σε περιορισμένο φάσμα χρηματοοικονομικών κινδύνων, όπως κίνδυνοι αγοράς (συναλλαγματικός κίνδυνος, κίνδυνος τιμών και κίνδυνος επιτοκίων), πιστωτικός κίνδυνος και κίνδυνος ρευστότητας. Οι χρηματοοικονομικοί κίνδυνοι σχετίζονται με τα παρακάτω χρηματοοικονομικά μέσα: εμπορικές και λοιπές απαιτήσεις, ταμειακά διαθέσιμα και ισοδύναμα, δανειακές υποχρεώσεις, καθώς και προμηθευτές και λοιπές υποχρεώσεις.

Σύμφωνα με την πολιτική της Εταιρείας και του Ομίλου, διενεργείται αξιολόγηση των κινδύνων που σχετίζονται με τις δραστηριότητες και τις λειτουργίες του, σχεδιασμός της μεθοδολογίας και επιλογή των κατάλληλων ενεργειών για τη μείωση των κινδύνων

Το πρόγραμμα διαχείρισης κινδύνων του Ομίλου στοχεύει στον περιορισμό της αρνητικής επίδρασης στα χρηματοοικονομικά αποτελέσματα του συνόλου των εταιρειών που τον απαρτίζουν, που προκύπτει από την αδυναμία πρόβλεψης των χρηματοοικονομικών αγορών και τη διακύμανση στις μεταβλητές του κόστους και των πωλήσεων.

Η διαδικασία που ακολουθείται για τη διαχείριση των κινδύνων είναι η παρακάτω:

- Αξιολόγηση των κινδύνων που σχετίζονται με τις δραστηριότητες και τις λειτουργίες της εταιρείας,
- Σχεδιασμός της μεθοδολογίας και επιλογή των κατάλληλων χρηματοοικονομικών προϊόντων για την μείωση των κινδύνων, και
- Εκτέλεση/εφαρμογή, σύμφωνα με τη διαδικασία που έχει εγκριθεί από τη διοίκηση, της διαδικασίας διαχείρισης κινδύνων.

(1) Κίνδυνος αγοράς

i. Συναλλαγματικός κίνδυνος

Ο συναλλαγματικός κίνδυνος προκύπτει λόγω των συναλλαγών σε ξένο νόμισμα. Ο Όμιλος και η Εταιρεία έχουν κυρίως δραστηριότητα στην Ελλάδα, και κατά συνέπεια, δεν είναι ουσιαστικά εκτεθειμένοι σημαντικά σε κίνδυνο συναλλαγματικών ισοτιμιών, καθώς το μεγαλύτερο μέρος των συναλλαγών τους γίνεται σε Ευρώ (€).

ii. Κίνδυνος τιμών

Ο Όμιλος και η Εταιρεία εκτίθεται σε κίνδυνο διακύμανσης της εύλογης αξίας των χρηματοοικονομικών στοιχείων στην εύλογη αξία μέσω λοιπών συνολικών εισοδημάτων που μπορεί να επηρεάσουν τις οικονομικές καταστάσεις καθώς σχετικά κέρδη ή ζημιές από την αναπροσαρμογή της εύλογης αξίας θα καταχωρούνται σε αποθεματικό των ιδίων κεφαλαίων μέχρις ότου τα στοιχεία αυτά πωληθούν ή χαρακτηρισθούν ως απομειωμένα.

iii. Κίνδυνος ταμειακών ροών και κίνδυνος μεταβολών εύλογης αξίας λόγω μεταβολών των επιτοκίων

Η πολιτική του Ομίλου και της Εταιρείας είναι να ελαχιστοποιήσει την έκθεσή του στον κίνδυνο ταμειακών ροών επιτοκίου όσον αφορά τη χρηματοδότηση. Την 31η Δεκεμβρίου 2021, ο Όμιλος και η Εταιρεία είναι εκτεθειμένοι στις μεταβολές του επιτοκίου όσον αφορά τον τραπεζικό δανεισμό και τα ταμειακά διαθέσιμα. Οι δανειακές υποχρεώσεις της μητρικής εταιρείας διέπονται από όρους σταθερού μακροχρόνιου spread, με αποτέλεσμα να ελαχιστοποιείται ο κίνδυνος μεταβολής των περιθωρίων. Η επίδραση στα αποτελέσματα παρουσιάζεται παρακάτω:

	31/12/2021		31/12/2020	
	Εταιρεία	Όμιλος	Εταιρεία	Όμιλος
Μεταβολή μέσου επιτοκίου (+150 μονάδες)	+ / - 1,5%	+ / - 1,5%	+ / - 1,5%	+ / - 1,5%
Επίδραση στα χρηματοοικονομικά έξοδα	1.393.588	1.469.201	1.195.662	1.298.665
Επίδραση στα αποτελέσματα χρήσης	(1.393.588)	(1.469.201)	(1.195.662)	(1.298.665)

iv. Κίνδυνος επιχειρηματικής δραστηριότητας

Η Εταιρεία έχει συνάψει συμβάσεις με τις μεγαλύτερες ασφαλιστικές εταιρείες που δραστηριοποιούνται στην εγχώρια αγορά (ΕΘΝΙΚΗ, NN, ALLIANZ, BUPA, METLIFE ALICO, INTERAMERICAN, GENERALI, AXA, GROUPAMA κλπ). Επιπλέον, η Εταιρεία διατηρεί σύμβαση με τη Mednet Ελλάς Α.Ε., εταιρεία που διαχειρίζεται ασφαλιστικά προγράμματα νοσοκομειακής κάλυψης μερικών εκ των μεγαλύτερων ασφαλιστικών εταιρειών στην Ελλάδα. Οι ανωτέρω συμφωνίες αυτές εξασφαλίζουν σταθερή πορεία και μεγαλύτερο όγκο ασθενών μειώνοντας σε μεγάλο βαθμό την έκθεση της εταιρείας σε κίνδυνο ανταγωνισμού και ρευστότητας. Η Εταιρεία έχει συνάψει συμβάσεις με ασφαλιστικές εταιρείες για κάλυψη κινδύνων των περιουσιακών της στοιχείων και συμβόλαιο ασφάλισης αστικής ευθύνης. Επιπλέον, η Εταιρεία έχει συνάψει συμβάσεις ασφαλιστικής κάλυψης της κινητής και ακίνητης περιουσίας της (πυρός – παντός κινδύνου, ηλεκτρονικού εξοπλισμού, απώλειας χρημάτων κλπ).

(2) Πιστωτικός κίνδυνος

Η έκθεση της Εταιρείας και του Ομίλου όσον αφορά τον πιστωτικό κίνδυνο περιορίζεται στα χρηματοοικονομικά περιουσιακά στοιχεία, τα οποία την ημερομηνία αναφοράς αναλύονται ως εξής:

	Όμιλος		Εταιρεία	
	31/12/2021	31/12/2020	31/12/2021	31/12/2020
Ταμειακά διαθέσιμα και ισοδύναμα	15.190.792	12.830.277	10.992.392	7.705.524
Πελάτες και Λοιπές Εμπορικές Απαιτήσεις	69.855.703	69.029.583	44.186.112	49.349.386
Λοιπές Απαιτήσεις	11.516.988	10.108.597	9.748.260	8.371.968
Λοιπές Μακροπρόθεσμες Απαιτήσεις	127.166	125.555	105.694	105.539
Χρηματοοικονομικά στοιχεία επιμετρούμενα στην εύλογη αξία μέσω Λοιπών Συνολικών Εσόδων	1.922	167.830	1.922	167.830
Χρηματοοικονομικά στοιχεία επιμετρούμενα στο αποσβεσμένο κόστος	26.852.391	25.029.340	33.652.512	31.749.773
	123.544.962	117.291.182	98.686.892	97.450.019

Ο Όμιλος και η Εταιρεία αξιολογούν διαρκώς τις απαιτήσεις αυτών, είτε χωριστά είτε κατά ομάδα και ενσωματώνει τις πληροφορίες αυτές στις διαδικασίες του πιστωτικού ελέγχου. Όπου είναι διαθέσιμες με λογικό κόστος, χρησιμοποιούνται εξωτερικές εκθέσεις ή αναλύσεις σχετικά με τους πελάτες.

Η Διοίκηση θεωρεί ότι όλα τα ανωτέρω χρηματοοικονομικά περιουσιακά στοιχεία κατά το μέρος που δεν έχουν απομειωθεί είναι υψηλής πιστωτικής ποιότητας.

Οι εμπορικές και λοιπές απαιτήσεις, προέρχονται από τη λειτουργική και παραγωγική δραστηριότητα του συνόλου των εταιρειών που απαρτίζουν τον Όμιλο και διέπονται από συνήθεις όρους αγοράς. Για το λόγο αυτό η Διοίκηση θεωρεί ότι ο κίνδυνος από μη ρευστοποίηση μέρους των χρηματοοικονομικών απαιτήσεων θεωρείται μικρός. Επιπλέον όπου κρίνεται σκόπιμο διενεργούνται οι σχετικές προβλέψεις για την κάλυψη του κινδύνου μη είσπραξης μέρους ή του συνόλου της απαίτησης.

Τα ταμειακά ισοδύναμα αφορούν βραχυχρόνιες, υψηλής ευκολίας ρευστοποίησης επενδύσεις, που είναι εύκολα μετατρέψιμες σε μετρητά. Επιπλέον είναι κοντά στη λήξη τους και για αυτό το λόγο εμφανίζουν αμελητέο κίνδυνο κατά το χρόνο της ρευστοποίησής τους.

(3) Κίνδυνος ρευστότητας

Η Εταιρεία διαχειρίζεται τις ανάγκες ρευστότητάς της με προσεκτική παρακολούθηση των χρεών των χρηματοοικονομικών υποχρεώσεων καθώς επίσης και των πληρωμών που πραγματοποιούνται καθημερινά. Οι μακροπρόθεσμες ανάγκες ρευστότητας για τους επόμενους 12 μήνες και το επόμενο έτος προσδιορίζονται μηνιαία. Η Διοίκηση εξετάζει κάθε ανάγκη χωριστά και με βάση εγκεκριμένο πρόγραμμα διεκπεραιώνει τις εμπορικές υποχρεώσεις της Εταιρείας.

Η παρακολούθηση της ρευστότητας (εισπράξεων και πληρωμών), μεταβλητότητα αυτής καθώς και η αξιολόγηση όλων των εξωγενών παραγόντων γίνονται σε καθημερινή βάση, όπως επίσης και οι όποιες ενέργειες διόρθωσης σε περίπτωση αποκλίσεων.

Τα ταμειακά διαθέσιμα του Ομίλου είναι επαρκή για να εξασφαλίσουν την κάλυψη των ανειλημμένων υποχρεώσεων του σε περίπτωση αντιμετώπισης των χειρότερων δυνατών σεναρίων. αντικαθίσταται πλήρως το 2021 από τις μέγιστες δυνατές μακροπρόθεσμες πληρωμές βελτιώνοντας σημαντικά την άμεση ρευστότητα της Εταιρείας και του Ομίλου.

Επιπρόσθετα σύμφωνα με τις εκτιμήσεις προβλέπεται ότι οι βασικοί χρηματοοικονομικοί δείκτες των δάνειων του Ομίλου θα συνεχίσουν να ικανοποιούνται απερίσκεπτα.

3.2 Διαχείριση Κεφαλαίων

Η διαχείριση των κεφαλαίων στοχεύει στη διασφάλιση της συνεχιζόμενης δραστηριότητας των εταιρειών του

Ομίλου, την επίτευξη των αναπτυξιακών του σχεδίων σε συνδυασμό με την πιστοληπτική του ικανότητα. Για την αξιολόγηση της πιστοληπτικής ικανότητας του Ομίλου θα πρέπει να αξιολογηθεί ο Καθαρός Δανεισμός του Ομίλου (ήτοι, συνολικές μακροπρόθεσμες και βραχυπρόθεσμες υποχρεώσεις προς τράπεζες μείον ταμειακά διαθέσιμα και ισοδύναμα) και των αντίστοιχων ταμειακών διαθεσίμων και ισοδυνάμων που είναι συνδεδεμένα με έργα που εξυπηρετούν τις δανειακές υποχρεώσεις τους μέσω των ροών τους. Ο καθαρός δανεισμός του Ομίλου στις 31.12.2021 και στις 31.12.2020 παρουσιάζεται αναλυτικά στους ακόλουθους πίνακες:

	Όμιλος		Εταιρεία	
	31/12/2021	31/12/2020	31/12/2021	31/12/2020
Βραχυπρόθεσμος τραπεζικός δανεισμός	10.427.580	21.931.841	10.011.930	21.931.841
Μακροπρόθεσμος τραπεζικός δανεισμός	82.615.673	72.352.205	81.515.793	72.352.205
Σύνολο δανείων	93.043.252	94.284.046	91.527.723	94.284.046
<i>Μείον:</i>				
Ταμειακά διαθέσιμα και ισοδύναμα	15.190.792	12.830.277	10.992.392	7.705.524
Χρηματοοικονομικά στοιχεία επιμετρούμενα στην εύλογη αξία μέσω Λοιπών Συνολικών Εσόδων	1.922	167.830	1.922	167.830
Χρηματοοικονομικά στοιχεία επιμετρούμενα στο αποσβεσμένο κόστος	26.852.391	25.029.340	33.652.512	31.749.773
Καθαρός Δανεισμός/Διαθέσιμα	50.998.147	56.256.598	46.880.897	54.660.919
Σύνολο Καθαρής Θέσης	92.183.565	77.785.318	85.615.301	74.292.444
Σύνολο Κεφαλαίων	143.181.712	134.041.916	132.496.198	128.953.363
Δείκτης Κεφαλαιακής Μόχλευσης	35,62%	41,97%	35,38%	42,38%

Η Διοίκηση εκτιμά ότι η εύλογη αξία των δανείων δεν απέχει σημαντικά από την τρέχουσα αξία τους.

Ο δείκτης κεφαλαιακής μόχλευσης στις 31.12.2021 για τον Όμιλο υπολογίζεται σε 35,62% (31.12.2020: σε 41,97%). Ο δείκτης αυτός υπολογίζεται ως το πηλίκο του καθαρού δανεισμού προς το σύνολο των απασχολούμενων κεφαλαίων (ήτοι, σύνολο καθαρής θέσης πλέον καθαρός δανεισμός). Ο δείκτης κεφαλαιακής μόχλευσης στις 31.12.2021 για την μητρική Εταιρεία υπολογίζεται σε 35,38% (31.12.2020: σε 42,38%). Ο δείκτης αυτός υπολογίζεται ως το πηλίκο του καθαρού δανεισμού προς το σύνολο των απασχολούμενων κεφαλαίων (ήτοι, σύνολο καθαρής θέσης πλέον καθαρός δανεισμός).

Οι παραπάνω μεταβολές οφείλονται στη βελτίωση της κερδοφορίας και της διαχείρισης του κεφαλαίου κίνησης που είχαν ως αποτέλεσμα την αύξηση των ταμειακών διαθεσίμων και τη βελτίωση των ιδίων κεφαλαίων.

3.3 Προσδιορισμός των εύλογων αξιών

Τα χρηματοοικονομικά στοιχεία που αποτιμώνται σε εύλογη αξία κατά την ημερομηνία της Κατάστασης Οικονομικής Θέσης κατατάσσονται στα παρακάτω επίπεδα, ανάλογα με τον τρόπο προσδιορισμού της εύλογης αξίας τους:

- Επίπεδο 1: για στοιχεία που είναι διαπραγματεύσιμα σε ενεργό αγορά και των οποίων η εύλογη αξία προσδιορίζεται από τις τιμές αγοράς (μη προσαρμοσμένες) όμοιων στοιχείων.
- Επίπεδο 2: για στοιχεία των οποίων η εύλογη αξία προσδιορίζεται από παράγοντες που σχετίζονται με δεδομένα της αγοράς, είτε άμεσα (τιμές) είτε έμμεσα (παράγωγα τιμών).
- Επίπεδο 3: για στοιχεία των οποίων η εύλογη αξία δεν προσδιορίζεται με παρατηρήσεις από την αγορά, παρά βασίζεται κυρίως σε εσωτερικές εκτιμήσεις.

Η εύλογη αξία των βραχυπρόθεσμων πελατών και λοιπών απαιτήσεων, δανειακών υποχρεώσεων καθώς και των προμηθευτών και λοιπών υποχρεώσεων προσεγγίζουν τις λογιστικές τους αξίες.

Τα χρηματοοικονομικά μέσα που αποτιμήθηκαν στην εύλογη αξία κατά την 31 Δεκεμβρίου 2021 και την 31 Δεκεμβρίου 2020 είναι μόνο τα Χρηματοοικονομικά στοιχεία επιμετρούμενα στην εύλογη αξία μέσω Λοιπών Συνολικών Εσόδων αξίας € 2 χιλ. (31.12.2020: € 168 χιλ.) και κατηγοριοποιήθηκαν στο Επίπεδο 1.

4. Σημαντικές λογιστικές εκτιμήσεις και κρίσεις της διοίκησης

Η σύνταξη των οικονομικών καταστάσεων απαιτεί τη διενέργεια εκτιμήσεων και την υιοθέτηση παραδοχών από πλευράς την Διοίκησης, οι οποίες επηρεάζουν τις γνωστοποιήσεις που περιλαμβάνονται στις οικονομικές καταστάσεις. Οι εκτιμήσεις και οι κρίσεις της διοίκησης επανεξετάζονται διαρκώς και βασίζονται σε ιστορικά δεδομένα και προσδοκίες για μελλοντικά γεγονότα, που κρίνονται εύλογες σύμφωνα με τα ισχύοντα.

4.1 Σημαντικές λογιστικές εκτιμήσεις και παραδοχές

Οι ετήσιες οικονομικές καταστάσεις καθώς και οι σημειώσεις και αναφορές που τις συνοδεύουν ενδέχεται να εμπεριέχουν ορισμένες υποθέσεις και υπολογισμούς που αναφέρονται σε μελλοντικά γεγονότα σε σχέση με τις εργασίες και τις οικονομικές επιδόσεις της Εταιρείας και του Ομίλου. Παρά το γεγονός ότι αυτές οι υποθέσεις και υπολογισμοί βασίζονται στην καλύτερη δυνατή γνώση της Διοίκησης της Εταιρείας και του Ομίλου σε σχέση με τις τρέχουσες συνθήκες και ενέργειες, τα πραγματικά αποτελέσματα μπορεί τελικά να διαφέρουν από αυτούς τους υπολογισμούς και τις υποθέσεις που έχουν ληφθεί υπόψη κατά τη σύνταξη των ετήσιων οικονομικών καταστάσεων της Εταιρείας και του Ομίλου.

Οι εκτιμήσεις και παραδοχές που ενέχουν σημαντικό κίνδυνο να προκαλέσουν μελλοντικά ουσιώδεις προσαρμογές στις λογιστικές αξίες των περιουσιακών στοιχείων και των υποχρεώσεων έχουν ως εξής:

(1) Εύλογη αξία ενσώματων περιουσιακών στοιχείων

Ο Όμιλος και η Εταιρεία αποτιμά τις εδαφικές εκτάσεις και τα κτίρια σε αναπροσαρμοσμένες αξίες (εκτιμώμενες εύλογες αξίες) όπως αυτές προσδιορίζονται από εταιρεία ανεξάρτητων εκτιμητών. Ανεξάρτητες εκτιμήσεις εκτελούνται περιοδικά. Ο προσδιορισμός των εύλογων αξιών των συγκεκριμένων ενσώματων πάγιων περιουσιακών στοιχείων απαιτεί τη διενέργεια εκτιμήσεων, παραδοχών και κρίσεων αναφορικά με την κυριότητα, αξία εν χρήσει καθώς και την ύπαρξη τυχόν οικονομικής, λειτουργικής και φυσικής απαξίωσης των ενσώματων πάγιων περιουσιακών στοιχείων. Η τελευταία αναπροσαρμογή των ενσώματων πάγιων περιουσιακών στοιχείων διενεργήθηκε την 31η Δεκεμβρίου 2020. Η Διοίκηση εκτιμά ότι η εύλογη αξία των πάγιων περιουσιακών στοιχείων δεν απέχει σημαντικά από την τρέχουσα αξία τους.

(2) Ωφέλιμη ζωή ενσώματων πάγιων περιουσιακών στοιχείων

Τα ιδιοχρησιμοποιούμενα πάγια περιουσιακά στοιχεία αποσβένονται κατά τη διάρκεια της εκτιμώμενης ωφέλιμης ζωής τους. Η πραγματική ωφέλιμη ζωή τους αποτιμάται σε ετήσια βάση και ενδέχεται να διαφέρει λόγω διαφόρων παραγόντων, όπως η τεχνική βαθμιαία απαξίωση, κυρίως όσον αφορά τον μηχανογραφικό εξοπλισμό, έπιπλα και λοιπό εξοπλισμό, και λογισμικά προγράμματα.

(3) Απομείωση ιδιοχρησιμοποιούμενων πάγιων περιουσιακών στοιχείων

Τα ιδιοχρησιμοποιούμενα πάγια περιουσιακά στοιχεία καταχωρούνται αρχικά στο κόστος και εν συνεχεία, αποσβένονται σύμφωνα με την ωφέλιμη ζωή τους. Ο Όμιλος και η Εταιρεία εξετάζει σε κάθε περίοδο αναφοράς αν υπάρχουν ενδείξεις απομείωσης της αξίας των ενσώματων πάγιων. Ο έλεγχος απομείωσης πραγματοποιείται βάσει στοιχείων της αγοράς και των εκτιμήσεων της διοίκησης για τις μελλοντικές λειτουργικές και οικονομικές συνθήκες. Κατά τη διαδικασία ελέγχου απομείωσης η διοίκηση συνεργάζεται με ανεξάρτητους εκτιμητές.

(4) Έλεγχος απομείωσης θυγατρικών

Ο Όμιλος εξετάζει για απομείωση την αξία των επενδύσεών της σε συγγενείς επιχειρήσεις, συγκρίνοντας το ανακτήσιμο ποσό της κάθε επένδυσης (την υψηλότερη αξία μεταξύ της αξίας λόγω χρήσης και της εύλογης αξίας μείον τα κόστη της πώλησης) με τη λογιστική της αξία. Η Διοίκηση της Εταιρείας προβαίνει σε εκτιμήσεις για τον καθορισμό του ανακτήσιμου ποσού, οι οποίες περιλαμβάνουν βασικές παραδοχές για την περίοδο των εκτιμώμενων ταμειακών ροών, τις ταμειακές ροές, τον ρυθμό ανάπτυξης των ροών και το επιτόκιο προεξόφλησης, προκειμένου να προσδιορίσει την παρούσα αξία των αναμενόμενων μελλοντικών ταμειακών ροών συγγενούς εταιρείας.

(5) Έλεγχος Απομείωσης Υπεραξίας

Ο Όμιλος διενεργεί τον σχετικό έλεγχο απομείωσης της υπεραξίας που έχει προκύψει από θυγατρικές και συγγενείς, τουλάχιστον σε ετήσια βάση ή και όποτε υπάρχει ένδειξη για απομείωση, σύμφωνα με τις διατάξεις του ΔΛΠ 36. Για τον ως άνω έλεγχο απομείωσης, απαιτείται ο υπολογισμός της αξίας χρήσης και της εύλογης αξίας απομειωμένης κατά το κόστος πώλησης της επιχειρηματικής μονάδας. Συνήθως χρησιμοποιούνται οι μέθοδοι παρούσας αξίας ταμειακών ροών, η αποτίμηση βάσει δεικτών ομοειδών συναλλαγών ή επιχειρήσεων που διαπραγματεύονται σε ενεργό αγορά και η χρηματιστηριακή τιμή. Για την εφαρμογή των συγκεκριμένων μεθόδων, η Διοίκηση απαιτείται να χρησιμοποιήσει στοιχεία όπως εκτιμώμενη μελλοντική κερδοφορία της θυγατρικής, επιχειρηματικά σχέδια καθώς και στοιχεία της αγοράς, όπως επιτόκια κ.λπ. (περαιτέρω πληροφορίες στη σημείωση 7 των Οικονομικών Καταστάσεων).

(6) Προβλέψεις

Αναμενόμενες Πιστωτικές Ζημιές (Δ.Π.Χ.Α. 9)

Ο Όμιλος και η Εταιρεία εφαρμόζουν την απλοποιημένη προσέγγιση (simplified approach), για την εκτίμηση των αναμενόμενων μελλοντικών πιστωτικών ζημιών για τις «Απαιτήσεις από Πελάτες» σύμφωνα με το ΔΠΧΑ 9. Ο Όμιλος αναγνωρίζει την πρόβλεψη των αναμενόμενων πιστωτικών ζημιών κατά την αρχική αναγνώριση για το χρηματοοικονομικό περιουσιακό στοιχείο «Απαιτήσεις από Πελάτες» που ταξινομείται στο αποσβεσμένο κόστος. Σε κάθε ημερομηνία αναφοράς, ο Όμιλος επιμετρά την πρόβλεψη των αναμενόμενων πιστωτικών ζημιών σε ποσό που ισούται με τις πιστωτικές ζημιές καθ' όλη τη διάρκεια ζωής. Με βάση την απλοποιημένη προσέγγιση,

ο Όμιλος αναγνωρίζει και ταξινομεί τις απαιτήσεις από ιδιώτες πελάτες είτε στο Στάδιο 2 είτε στο Στάδιο 3 σύμφωνα με τις ημέρες καθυστέρησης αποπληρωμής των λογαριασμών.

Πιο συγκεκριμένα:

Στάδιο 2: 0-89 ημέρες καθυστέρησης από την ημερομηνία εξόφλησης του τιμολογίου. Στο Στάδιο 2 γίνεται επιμέτρηση των αναμενόμενων πιστωτικών ζημιών καθ' όλη τη διάρκεια ζωής χωρίς να έχουν υποστεί απομείωση οι απαιτήσεις έναντι πελατών. Η επιμέτρηση του προαναφερόμενου περιουσιακού στοιχείου γίνεται στις αναμενόμενες πιστωτικές ζημιές της συνολικής ζωής, οι οποίες ορίζονται ως αναμενόμενες πιστωτικές ζημιές οι οποίες οφείλονται σε όλα τα πιθανά πιστωτικά γεγονότα κατά την αναμενόμενη διάρκεια ζωής του χρηματοοικονομικού περιουσιακού στοιχείου.

Στάδιο 3: 90 ή περισσότερες ημέρες καθυστέρησης από την ημερομηνία εξόφλησης του τιμολογίου. Στο Στάδιο 3 επιμετρούνται οι αναμενόμενες πιστωτικές ζημιές καθ' όλη την διάρκεια ζωής του χρηματοοικονομικού περιουσιακού στοιχείου. Σε αυτό το Στάδιο ταξινομούνται απαιτήσεις έναντι πελατών για τους οποίους έχει συμβεί το πιστωτικό γεγονός.

Για τις απαιτήσεις από ασφαλιστικές εταιρείες και από φορείς του Ελληνικού Δημοσίου ο Όμιλος και η Εταιρεία εξαιτίας των διαδικασιών που απαιτούνται μέχρι την οριστική είσπραξη των απαιτήσεων και με βάση τις βέλτιστες πρακτικές θεωρούν ότι έχει επέλθει πιστωτικό γεγονός όταν η απαίτηση από την ασφαλιστική εταιρεία ή από του φορείς του Ελληνικού δημοσίου παραμένουν ανείσπρακτες για διάστημα μεγαλύτερο των 180 ημερών. Οι απαιτήσεις από ασφαλιστικές εταιρείες και από φορείς του Ελληνικού δημοσίου καταχωρούνται στο Στάδιο 2 και στο στάδιο 3.

Στάδιο 2: 0-179 ημέρες καθυστέρησης από την ημερομηνία εξόφλησης της απαίτησης προς την ασφαλιστική εταιρεία ή τους φορείς του Ελληνικού δημοσίου. Στο Στάδιο 2 γίνεται επιμέτρηση των αναμενόμενων πιστωτικών ζημιών καθ' όλη τη διάρκεια ζωής χωρίς να έχουν υποστεί απομείωση οι απαιτήσεις έναντι πελατών. Στην περίπτωση όπου ένα χρηματοοικονομικό περιουσιακό στοιχείο έχει σημαντική αύξηση του πιστωτικού κινδύνου από την αρχική αναγνώριση αλλά δεν έχει υποστεί απομείωση τότε κατατάσσεται στο Στάδιο 2. Η επιμέτρηση του προαναφερόμενου περιουσιακού στοιχείου γίνεται στις αναμενόμενες πιστωτικές ζημιές της συνολικής ζωής, οι οποίες ορίζονται ως αναμενόμενες πιστωτικές ζημιές οι οποίες οφείλονται σε όλα τα πιθανά πιστωτικά γεγονότα κατά την αναμενόμενη διάρκεια ζωής του χρηματοοικονομικού περιουσιακού στοιχείου.

Στάδιο 3: 180 ή περισσότερες ημέρες καθυστέρησης από την ημερομηνία εξόφλησης της απαίτησης προς την ασφαλιστική εταιρεία. Στο Στάδιο 3 επιμετρούνται οι αναμενόμενες πιστωτικές ζημιές καθ' όλη την διάρκεια ζωής του χρηματοοικονομικού περιουσιακού στοιχείου. Σε αυτό το Στάδιο ταξινομούνται απαιτήσεις έναντι ασφαλιστικών εταιρειών και φορέων του Ελληνικού δημοσίου για τους οποίους έχει συμβεί το πιστωτικό γεγονός

Στην περίπτωση όπου το χρηματοοικονομικό περιουσιακό στοιχείο έχει υποστεί απομείωση, κατατάσσεται στο Στάδιο 3 και επιμετράτε στις αναμενόμενες πιστωτικές ζημιές για την συνολική ζωή του. Αντικειμενικό τεκμήριο για τα πιστωτικά απομειωμένα χρηματοοικονομικά στοιχεία είναι η καθυστέρηση αποπληρωμής του οφειλόμενου

ποσού και του υπολοίπου που είναι εκτεθειμένη η εταιρεία για χρονική περίοδο άνω των 90 ημερών, καθώς και άλλες πληροφορίες σχετικά με σημαντικές οικονομικές δυσκολίες του χρεώστη.

Ο Όμιλος θεωρεί ότι έχει επέλθει πιστωτικό γεγονός όταν ο οφειλέτης ιδιώτης είναι σε καθυστέρηση για περισσότερες από 90 ημέρες ή δεν είναι σε θέση να αποπληρώσει τις οφειλές του λόγω οικονομικών δυσκολιών. Οι αναμενόμενες πιστωτικές ζημίες επιμετρούνται σε συλλογική βάση. Πιο συγκεκριμένα, ο Όμιλος εκτιμά τις αναμενόμενες πιστωτικές ζημίες για χαρτοφυλάκια απαιτήσεων με παρόμοια χαρακτηριστικά, όπως χαρακτηριστικά κινδύνου και ημέρες καθυστέρησης

Για τον υπολογισμό των παρατηρούμενων ποσοστών αθέτησης (Default Rates “DRs”) και της πιθανότητας αθέτησης (PD), για τις απαιτήσεις από ιδιώτες πελάτες χρησιμοποιούνται παρατηρήσεις για τις μεταβλητές της περιόδου 3 ετών. Αναλυτικότερα οι μεταβλητές αυτές είναι:

- Κωδικός περιστατικού,
- Κωδικός πελάτη,
- Οφειλή πελάτη,
- Κίνηση λογαριασμού του πελάτη.

Για τον υπολογισμό των ποσοστών αθέτησης, ορίζονται σε μηνιαία βάση buckets και υπολογίζεται το συνολικό άνοιγμα για κάθε περιστατικό με βάση τις μέρες καθυστέρησης.

Για τον υπολογισμό των ποσοστών αθέτησης από το Ελληνικό Δημόσιο καθώς και από το Δημόσιο άλλων χωρών ο Όμιλος και η Εταιρεία χρησιμοποιούν τα αντίστοιχα ποσοστά αθέτησης με βάση τη πιστοληπτική διαβάθμιση της Ελλάδας ή άλλων χωρών όπως αυτή εμφανίζεται από τους διάφορους οίκους αξιολόγησης κατά την ημερομηνία πραγματοποίησης του υπολογισμού των αναμενόμενων πιστωτικών ζημιών.

Για τον υπολογισμό των ποσοστών αθέτησης από τις ασφαλιστικές εταιρείες ο Όμιλος και η Τράπεζα χρησιμοποιούν τα αντίστοιχα ποσοστά αθέτησης των ασφαλιστικών εταιρειών και όπου αυτά δεν υπάρχουν χρησιμοποιούνται τα ποσοστά αθέτησης από παρόμοιες εταιρείες ή μητρικές τους που λειτουργούν στην ίδια χώρα.

Για σκοπούς υπολογισμού του LGD η Εταιρεία χρησιμοποιεί τα αποτελέσματα της ανάλυσης Roll Rate και τις πραγματικές πληρωμές για απαιτήσεις που είχαν ταξινομηθεί στα αντίστοιχα Buckets

Σύμφωνα με τα παραπάνω το LGD υπολογίστηκε για τους ιδιώτες οφειλέτες ως:

$$[(LGD)]_{i=1} = \frac{[\text{cash receipts value}]_i}{[\text{Balance Amount}]_i} \text{ (buckets 4-8)}$$

Όπου:

Cash receipts value: είναι οι πληρωμές για τις απαιτήσεις σε αθέτηση.

Balance Amount: είναι το συνολικό υπόλοιπο του πελάτη

Για σκοπούς υπολογισμού του LGD για απαιτήσεις από φορείς του Ελληνικού Δημοσίου από φορείς τρίτων χωρών και από ασφαλιστικές εταιρείες ο Όμιλος και η Εταιρεία αποφάσισαν να χρησιμοποιήσουν το αντίστοιχο LGD που προκύπτει για κρατικά και εταιρικά μη εξασφαλισμένα ομόλογα που έχουν εκδώσει αντίστοιχα κράτη και εταιρίες και τα οποία αθετήθηκαν.

Κατά την αξιολόγηση των αναμενόμενων πιστωτικών ζημιών, λαμβάνονται υπόψιν πληροφορίες που αφορούν το μέλλον. Εσωτερικές και εξωτερικές πηγές της πραγματικής οικονομίας και οικονομικών προβλέψεων εξετάζονται έτσι ώστε να ενσωματωθούν οι πληροφορίες που αφορούν το μέλλον στο μοντέλο των αναμενόμενων πιστωτικών ζημιών.

Ο Όμιλος και η Εταιρεία αναγνωρίζουν την πρόβλεψη ζημίας σε κάθε περίοδο αναφοράς.

- Προβλέψεις για επισφαλείς απαιτήσεις (ΔΛΠ 39)

Οι επισφαλούς είσπραξης λογαριασμοί απεικονίζονται με τα ποσά τα οποία είναι πιθανόν να ανακτηθούν. Οι εκτιμήσεις για τα ποσά που αναμένεται να ανακτηθούν προκύπτουν κατόπιν ανάλυσης καθώς και από την εμπειρία του Ομίλου και της Εταιρείας σχετικά με την πιθανότητα επισφαλειών των πελατών. Μόλις γίνει γνωστό ότι ένας συγκεκριμένος λογαριασμός υπόκειται σε μεγαλύτερο κίνδυνο του συνήθους πιστωτικού κινδύνου (π.χ., χαμηλή πιστοληπτική ικανότητα του πελάτη, διαφωνία σχετικά με την ύπαρξη ή το ποσό της απαίτησης, κτλ.), ο λογαριασμός

αναλύεται και κατόπιν καταγράφεται ως επισφάλεια εάν οι συνθήκες υποδηλώνουν ότι η απαίτηση είναι ανείσπρακτη.

(6) Προβλέψεις για αποζημιώσεις προσωπικού

Το ύψος της πρόβλεψης για αποζημίωση προσωπικού βασίζεται σε αναλογιστική μελέτη. Η αναλογιστική μελέτη περιλαμβάνει την στοιχειοθέτηση παραδοχών σχετικών με το προεξοφλητικό επιτόκιο, το ποσοστό αύξησης των αμοιβών των εργαζομένων, την αύξηση του δείκτη τιμών καταναλωτή και την αναμενόμενη εναπομένουσα εργασιακή ζωή. Οι παραδοχές που χρησιμοποιούνται εμπεριέχουν σημαντική αβεβαιότητα και η Διοίκηση του Ομίλου και της Εταιρείας προβαίνει σε συνεχή επανεκτίμησή τους.

(7) Φόρος εισοδήματος

Απαιτείται κρίση για τον προσδιορισμό της πρόβλεψης για φόρο εισοδήματος. Υπάρχουν πολλές συναλλαγές και υπολογισμοί για τους οποίους ο τελικός προσδιορισμός του φόρου είναι αβέβαιος. Εάν το τελικό αποτέλεσμα του φορολογικού ελέγχου είναι διαφορετικό από το αρχικώς αναγνωρισθέν, η διαφορά θα επηρεάσει τον φόρο εισοδήματος και την πρόβλεψη για αναβαλλόμενη φορολογία της περιόδου. Ο Όμιλος και η Εταιρεία αναγνωρίζει αναβαλλόμενους φόρους επί των προσωρινών φορολογικών διαφορών, λαμβάνοντας υπόψη τις εκάστοτε ισχύουσες φορολογικές διατάξεις και εκτιμώντας τα μελλοντικά οφέλη αλλά και τις μελλοντικές υποχρεώσεις από φόρους. Κατά την αναγνώριση των αναβαλλόμενων φορολογικών απαιτήσεων, καθώς και κατά την αξιολόγηση της ανακτησιμότητάς τους, λαμβάνονται υπόψη οι καλύτερες δυνατές εκτιμήσεις της Διοίκησης για την εξέλιξη των φορολογικών αποτελεσμάτων των εταιρειών του Ομίλου στο ορατό μέλλον.

4.2 Σημαντικές κρίσεις της Διοίκησης για την εφαρμογή των λογιστικών αρχών

Δεν υπάρχουν σημαντικές κρίσεις της Διοίκησης για την εφαρμογή των λογιστικών αρχών.

5. Ενσώματες ακινητοποιήσεις

Κατωτέρω παρατίθενται οι μεταβολές των ενσώματων πάγιων περιουσιακών στοιχείων του Ομίλου και της Εταιρείας:

	Όμιλος						Σύνολο
	Εδαφικές εκτάσεις	Κτίρια - Τεχνικές Εγκαταστάσεις	Μηχανήματα	Μεταφορικά Μέσα	Έπιπλα και λοιπός εξοπλισμός	Ακινητοποιήσεις υπό εκτέλεση	
Κόστος Κτήσης							
Υπόλοιπα 01.01.2020	44.712.245	89.229.487	60.141.784	835.271	13.296.260	2.230.836	210.445.883
Προσθήκες από απόκτηση θυγατρικής	-	-	104.000	-	61.472	-	165.472
Προσθήκες	-	2.665.089	4.473.962	-	967.383	887.741	8.994.175
Μειώσεις	-	-	(180.389)	-	(75.408)	-	(255.797)
Αναπροσαρμογή αξίας	5.841.000	(390.467)	-	-	-	-	5.450.531
Μεταφορές	-	196.085	1.430.000	-	-	(1.626.085)	-
Επίδραση IFRS 16	-	-	(252.000)	-	-	-	(252.000)
Υπόλοιπα 31.12.2020	50.553.245	91.700.194	65.717.356	835.271	14.249.708	1.492.490	224.548.266
Προσθήκες από απόκτηση θυγατρικής	-	-	-	-	-	-	-
Προσθήκες	553.354	2.252.831	7.851.172	11.961	457.773	28.710	11.155.802
Μειώσεις	-	(1.905)	(201.408)	(1.260)	(1.158)	-	(205.726)
Μεταφορές	-	-	-	-	-	(866.854)	(866.865)
Υπόλοιπα 31.12.2021	51.106.598	93.951.123	73.367.115	845.971	14.706.323	654.345	234.631.477

**Συσσωρευμένες
αποσβέσεις:**

Υπόλοιπα 01.01.2020	-	30.784.870	54.538.223	513.040	11.380.930	-	97.217.063
Προσθήκες από απόκτηση θυγατρικής	-	-	104.000	-	58.168	-	162.168
Αποσβέσεις χρήσης	-	2.191.430	1.374.683	40.800	662.278	-	4.269.193
Πωλήσεις/Διαγραφές	-	-	(142.051)	-	(43.247)	-	(185.298)
Επίδραση IFRS 16	-	-	-	-	-	-	-
Υπόλοιπα 31.12.2020	-	32.976.300	55.874.855	553.838	12.058.131	-	101.463.124
Προσθήκες από απόκτηση θυγατρικής	-	-	-	-	-	-	-
Αποσβέσεις χρήσης	-	2.242.291	1.342.584	41.039	316.256	-	3.942.170
Πωλήσεις/Διαγραφές	-	(1.903)	(201.407)	(1.259)	(1.158)	-	(205.728)
Υπόλοιπα 31.12.2021	-	35.216.687	57.016.032	593.619	12.373.229	-	105.199.566

Αναπόσβεστη αξία

Υπόλοιπο 31.12.2020	50.553.244	58.723.897	9.842.501	281.432	2.191.577	1.492.490	123.085.143
Υπόλοιπο 31.12.2021	51.106.598	58.734.435	16.351.083	252.354	2.333.094	654.345	129.431.911

	Εταιρεία						Σύνολο
	Εδαφικές εκτάσεις	Κτίρια - Τεχνικές Εγκαταστάσεις	Μηχανήματα	Μεταφορικά Μέσα	Έπιπλα και λοιπός εξοπλισμός	Ακίνητοποιήσεις υπό εκτέλεση	
Κόστος Κτήσης							
Υπόλοιπα 01.01.2020	43.700.000	83.485.468	54.665.996	644.490	10.932.972	2.020.836	195.449.762
Προσθήκες	-	2.001.459	4.247.875	-	678.636	886.688	7.818.019
Μειώσεις	-	-	(163.075)	-	(73.435)	-	(236.511)
Αναπροσαρμογή αξίας /τακτοποιήσεις	5.841.000	(390.466)	-	-	-	-	5.450.534
Μεταφορές	-	-	1.430.000	-	-	(1.430.000)	-
Επίδραση IFRS 16	-	-	(252.000)	-	-	-	(252.000)
Υπόλοιπα 31.12.2020	49.541.000	85.096.461	59.928.795	644.490	11.538.172	1.477.524	208.229.804
Προσθήκες	-	2.216.466	7.324.474	11.962	381.072	6.554	9.940.529
Μειώσεις	-	-	(170.817)	(1.256)	-	-	(172.073)
Αναπροσαρμογή / τακτοποιήσεις	-	-	-	-	-	-	-
Μεταφορές	-	-	-	-	-	(866.854)	(866.854)
Επίδραση IFRS 16	-	-	-	-	-	-	-
Υπόλοιπα 31.12.2021	49.541.000	87.312.927	67.082.452	655.196	11.919.244	617.224	217.128.044

**Συσσωρευμένες
αποσβέσεις:**

Υπόλοιπα 01.01.2020	-	28.632.463	49.963.444	442.502	9.176.793	-	88.215.201
Προσθήκες	-	2.104.998	1.170.256	17.989	588.874	-	3.882.117
Μειώσεις	-	-	(124.734)	-	(41.274)	-	(166.008)
Αναπροσαρμογή αξίας Επίδραση IFRS 16	-	-	-	-	-	-	-
Υπόλοιπα 31.12.2020	-	30.737.461	51.008.966	460.491	9.724.393	-	91.931.310
Προσθήκες	-	2.139.711	1.106.042	18.228	228.042	-	3.492.023
Μειώσεις	-	-	(170.813)	(1.256)	-	-	(172.069)
Αναπροσαρμογή αξίας Μεταφορές	-	-	-	-	-	-	-
Επίδραση IFRS 16	-	-	-	-	-	-	-
Υπόλοιπα 31.12.2021	-	32.877.172	51.944.195	477.463	9.952.435	-	95.251.264

Αναπόσβεστη αξία

Υπόλοιπο 31.12.2020	49.541.000	54.359.000	8.919.829	183.999	1.813.780	1.477.524	116.295.133
Υπόλοιπο 31.12.2021	49.541.000	54.435.755	15.138.257	177.733	1.966.809	617.224	121.876.780

Η Εταιρεία έχει επιλέξει την λογιστική απεικόνιση των ακινήτων της με τη μέθοδο της εύλογης αξίας. Η τελευταία επιμέτρηση της εύλογης αξίας από ανεξάρτητο πιστοποιημένο Ορκωτό Εκτιμητή έγινε 31.12.2021, χρησιμοποιώντας τη μέθοδο των καθαρών κερδών (επίπεδο ιεράρχησης εύλογων αξιών 3) και συνολικά το ποσό εκτίμησης των ακινήτων της Εταιρείας ανέρχεται σε € 102.640.000. Η Διοίκηση εκτιμά ότι η εύλογη αξία των ακινήτων δεν απέχει σημαντικά από την τρέχουσα αξία τους.

Για την εξασφάλιση των τραπεζικών δανείων του Ομίλου έχουν εγγραφεί προσημειώσεις υποθηκών συνολικού ποσού € 217,2 εκ. και της Εταιρείας συνολικού ποσού € 217,2 εκ.

6. Άυλα περιουσιακά στοιχεία

Κατωτέρω παρατίθενται οι μεταβολές των άυλων περιουσιακών στοιχείων του Ομίλου και της Εταιρείας:

	Όμιλος		
	Λογισμικά	Άδεια Λειτουργίας	Σύνολο
Κόστος Κτήσης			
Υπόλοιπα 01.01.2020	7.639.092	2.966.458	10.605.550
Προσθήκες	186.251	-	186.251
Μειώσεις	-	-	-
Υπόλοιπα 31.12.2020	7.825.343	2.966.458	10.791.801
Προσθήκες από απόκτηση θυγατρικής	-	-	-
Προσθήκες	216.675	-	216.675
Μεταφορές	866.854	-	866.854
Υπόλοιπα 31.12.2021	8.908.872	2.966.458	11.875.330
Συσσωρευμένες αποσβέσεις:			
Υπόλοιπα 01.01.2020	7.457.551	1.233.908	8.691.459
Προσθήκες από απόκτηση θυγατρικής	-	-	-
Αποσβέσεις χρήσης	77.659	60.455	138.114
Υπόλοιπα 31.12.2020	7.535.210	1.294.363	8.829.573
Προσθήκες από απόκτηση θυγατρικής	-	-	-
Αποσβέσεις χρήσης	151.745	60.455	212.200
Υπόλοιπα 31.12.2021	7.686.955	1.354.818	9.041.773
Αναπόσβεστη αξία			
Υπόλοιπο 31.12.2020	290.133	1.672.095	1.962.227
Υπόλοιπο 31.12.2021	1.221.917	1.611.640	2.833.556

	Εταιρεία		
	Λογισμικά	Άδεια Λειτουργίας	Σύνολο
Κόστος Κτήσης			
Υπόλοιπα 01.01.2020	6.376.115	2.966.458	9.342.573
Προσθήκες	182.588	-	182.588
Υπόλοιπα 31.12.2020	6.558.703	2.966.458	9.525.160
Προσθήκες	200.108	-	200.108
Μεταφορές	866.854	-	866.854
Υπόλοιπα 31.12.2021	7.625.665	2.966.458	10.592.123

Συσσωρευμένες αποσβέσεις:			
Υπόλοιπα 01.01.2020	6.233.803	1.233.908	7.467.712
Αποσβέσεις χρήσης	64.326	60.455	124.781
Υπόλοιπα 31.12.2020	6.298.129	1.294.363	7.592.493
Αποσβέσεις χρήσης	137.272	60.455	197.727
Υπόλοιπα 31.12.2021	6.435.401	1.354.818	7.790.220
Αναπόσβεστη αξία			
Υπόλοιπο 31.12.2020	260.573	1.672.095	1.932.667
Υπόλοιπο 31.12.2021	1.190.264	1.611.640	2.801.903

Δεν υπάρχουν άυλα περιουσιακά στοιχεία του Ομίλου και της Εταιρείας, τα οποία να είναι ενεχυριασμένα σε εξασφάλιση υποχρεώσεων.

7. Υπεραξία

Ο λογαριασμός της υπεραξίας επιχείρησης του Ομίλου, στις 31 Δεκεμβρίου 2021 ανέρχεται σε € 8.940.356 και αφορά την εξαγορά της θυγατρικής “ΙΔΙΩΤΙΚΗ ΚΛΙΝΙΚΗ CRETA INTERCLINIC ΘΕΡΑΠΕΥΤΙΚΟ – ΔΙΑΓΝΩΤΙΚΟ – ΧΕΙΡΟΥΡΓΙΚΟ ΚΑΙ ΕΡΕΥΝΗΤΙΚΟ ΚΕΝΤΡΟ Α.Ε.”.

Κατά την 31/12/2021 διενεργήθηκε έλεγχος απομείωσης της υπεραξίας. Ο έλεγχος απομείωσης της υπεραξίας που προέκυψε από τις αποκτήσεις των ενοποιούμενων εταιρειών του Ομίλου πραγματοποιήθηκε έχοντας επιμερίσει τα στοιχεία αυτά στις επιμέρους Μονάδες Δημιουργίας Ταμειακών Ροών. Το ανακτήσιμο ποσό της υπεραξίας που σχετίζεται με τις επιμέρους Μονάδες Δημιουργίας Ταμειακών Ροών έχει προσδιοριστεί με βάση την αξία λόγω χρήσης, η οποία υπολογίστηκε με τη χρησιμοποίηση της μεθόδου των προεξοφλημένων ταμειακών ροών.

Κατά την 31/12/2021, από τον έλεγχο απομείωσης που διενεργήθηκε σύμφωνα με τις απαιτήσεις του ΔΛΠ 36, δεν προέκυψε για τον Όμιλο ανάγκη σχηματισμού πρόβλεψης απομείωσης επί της υπεραξίας.

8. Μισθώσεις

Ο Όμιλος ως μισθωτής

Ο Όμιλος μισθώνει περιουσιακών στοιχείων συμπεριλαμβανομένων κτιρίων, ιατρικών και λοιπών μηχανημάτων. Συγκεκριμένα, ο Όμιλος μισθώνει κτίρια με σκοπό την στέγαση των διοικητικών μονάδων, ιατρικά μηχανήματα για την παροχή υπηρεσιών υγείας καθώς και λοιπά μηχανήματα για την εξυπηρέτηση της λειτουργίας του. Οι όροι των συμβάσεων μίσθωσης διαπραγματεύονται σε μεμονωμένη βάση.

Οι κινήσεις των δικαιωμάτων χρήσης παγίων της Εταιρείας και του Ομίλου κατά την χρήση 1/1–31/12/2021 παρουσιάζονται στον κατωτέρω πίνακα:

Όμιλος	Οικόπεδα και Κτιριακές εγκαταστάσεις	Μηχανήματα	Λοιπός εξοπλισμός	Σύνολο
Κόστος				
1 Ιανουαρίου 2020	1.361.980	7.599.177	443.542	9.404.698
Προσθήκες	169.242	252.000	-	421.242
Προσθήκες από απόκτηση θυγατρικής	-	-	-	-
31 Δεκεμβρίου 2020	1.531.222	7.851.177	443.542	9.825.941
Προσθήκες	49.454	541.899	-	591.353
Προσθήκες από απόκτηση θυγατρικής	-	-	-	-
31 Δεκεμβρίου 2021	1.580.676	8.393.076	443.542	10.417.294

Αποσβέσεις				
1 Ιανουαρίου 2020	292.985	2.179.269	111.843	2.584.097
Αποσβέσεις χρήσης	378.177	621.044	13.600	1.012.821
Προσθήκες από απόκτηση θυγατρικής	-	-	-	-
31 Δεκεμβρίου 2020	671.162	2.800.313	125.443	3.596.917
Αποσβέσεις χρήσης	378.582	683.029	13.600	1.075.211
Προσθήκες από απόκτηση θυγατρικής	-	-	-	-
31 Δεκεμβρίου 2021	1.049.743	3.483.342	139.043	4.672.128
Αναπόσβεστη Αξία				
31 Δεκεμβρίου 2020	860.061	5.050.864	318.098	6.229.023
31 Δεκεμβρίου 2021	530.933	4.909.734	304.498	5.745.165

Εταιρεία	Οικόπεδα και Κτιριακές εγκαταστάσεις	Μηχανήματα	Λοιπός εξοπλισμός	Σύνολο
Κόστος				
1 Ιανουαρίου 2020	1.189.432	7.599.177	443.542	9.232.150
Προσθήκες	141.199	252.000	-	393.199
Μεταφορές / Τροποποιήσεις	-	-	-	-
31 Δεκεμβρίου 2020	1.330.631	7.851.177	443.542	9.625.350
Προσθήκες	-	541.899	-	541.899
Μεταφορές / Τροποποιήσεις	-	-	-	-
31 Δεκεμβρίου 2021	1.330.631	8.393.076	443.542	10.167.249
Αποσβέσεις				
1 Ιανουαρίου 2020	256.128	2.179.269	111.843	2.547.240
Αποσβέσεις χρήσης	324.120	621.044	13.600	958.764
Μεταφορές / Τροποποιήσεις	-	-	-	-
31 Δεκεμβρίου 2020	580.248	2.800.313	125.443	3.506.004
Αποσβέσεις χρήσης	329.165	683.029	13.600	1.025.794
Μεταφορές / Τροποποιήσεις	-	-	-	-
31 Δεκεμβρίου 2021	909.413	3.483.342	139.043	4.531.798
Αναπόσβεστη Αξία				
31 Δεκεμβρίου 2020	750.383	5.050.864	318.098	6.119.345
31 Δεκεμβρίου 2021	421.218	4.909.734	304.498	5.635.451

Παρακάτω παρουσιάζονται οι υποχρεώσεις μισθώσεων και η κίνηση τους για την χρήση που έληξε την 31η Δεκεμβρίου 2021, για τον Όμιλο και την Εταιρεία:

	Όμιλος	Εταιρεία
Σύνολο την 1η Ιανουαρίου 2021	979.478	863.816
Προσθήκες μισθώσεων	591.354	541.899
Τόκοι	41.038	37.556
Πληρωμές	-521.108	(469.868)
Προσθήκες από απόκτηση θυγατρικής	0	-
Σύνολο την 31η Δεκεμβρίου 2021	1.090.761	973.403
Βραχυπρόθεσμες υποχρεώσεις μισθώσεων	382.450	337.017
Μακροπρόθεσμες υποχρεώσεις μισθώσεων	708.313	636.387

Οι μισθώσεις είναι αποπληρωτέες ως ακολούθως:

Άμεσα ή εντός ενός έτους	385.212	337.017
Εντός του δεύτερου έτους	215.651	210.463
Από 3 έως 5 χρόνια	284.796	214.756
Μετά από πέντε χρόνια	300.000	300.000
Μείον: Προεξόφληση	-94.897	(88.831)
Σύνολο υποχρεώσεων μισθώσεων	1.090.761	973.404

Τα ποσά που αναγνωρίστηκαν στην κατάσταση συνολικών εισοδημάτων για την Εταιρία και τον Όμιλο παρουσιάζονται στους ακόλουθους πίνακες:

	Όμιλος 31/12/2021	Όμιλος 31/12/2020	Εταιρεία 31/12/2021	Εταιρεία 31/12/2020
Αποσβέσεις δικαιωμάτων χρήσης	1.073.148	1.002.532	1.025.794	958.764
Τόκοι μισθώσεων	41.836	69.235	37.556	67.523
Έξοδα βραχυχρόνιων μισθώσεων	93.154	76.028	84.947	67.854
Σύνολο	1.208.138	1.147.795	1.148.297	1.094.141

9. Επενδύσεις σε θυγατρικές επιχειρήσεις

	Εταιρεία	
	31/12/2021	31/12/2020
Επενδύσεις σε θυγατρικές επιχειρήσεις	7.430.577	7.423.577
<i>Που αφορούν σε:</i>		
Συμμετοχή σε "SKIAWORLD INVESTMENTS LTD"	234.776	234.776
Συμμετοχή σε "G.M.P. M.A.E"	195.801	188.801
Συμμετοχή σε "ΠΕΡΣΕΥΣ ΚΡΗΤΗ Μ.Α.Ε. Συμμετοχών"	-	7.000.000
Συμμετοχή σε "Creta Interclinic M.A.E."	7.000.000	-
Προβλέψεις υποτίμησης συμμετοχών	(234.776)	(234.776)
	7.195.801	7.188.801

Δομή Ομίλου και μέθοδος ενοποίησης

Επωνυμία	Έδρα	Δραστηριότητα	Ποσοστό Συμμετοχής	Μέθοδος Ενοποίησης	Σχέση Συμμετοχής
ΠΕΡΣΕΑΣ ΥΓΕΙΟΝΟΜΙΚΗ ΜΕΡΙΜΝΑ Μ.Α.Ε.	Ελλάδα	Υπηρεσίες Υγείας	Μητρική	-	Μητρική
SKIAWORLD INVESTMENTS LIMITED ³	Κύπρος	Επενδυτικές	100,00%	Ολική	Άμεση
GROUP MEDICAL PURCHASING M.A.E. ¹	Ελλάδα	Εμπορία ειδών ιατρικής χρήσεως	100,00%	Ολική	Άμεση
ΙΔΙΩΤΙΚΗ ΚΛΙΝΙΚΗ CRETA INTERCLINIC ΘΕΡΑΠΕΥΤΙΚΟ – ΔΙΑΓΝΩΣΤΙΚΟ – ΧΕΙΡΟΥΡΓΙΚΟ ΚΑΙ ΕΡΕΥΝΗΤΙΚΟ ΚΕΝΤΡΟ Μ.Α.Ε.	Ελλάδα	Υπηρεσίες Υγείας	100,00%	Ολική	Άμεση
ΠΕΡΣΕΥΣ ΚΡΗΤΗ ΜΟΝΟΠΡΟΣΩΠΗ ΑΝΩΝΥΜΗ ΕΤΑΙΡΕΙΑ ΣΥΜΜΕΤΟΧΩΝ ²	Ελλάδα	Επενδυτικές	100,00%	Ολική	Άμεση
ΔΙΑΓΝΩΣΗ ΙΑΤΡΙΚΗ Μ.Α.Ε.	Ελλάδα	Υπηρεσίες Υγείας	100,00%	Ολική	Έμμεση

¹. Το ποσοστό συμμετοχής της μητρικής στην θυγατρική εταιρεία "GROUP MEDICAL PURCHASING M.A.E." είναι 100% με την απόκτηση του έμμεσου ποσοστού από τη θυγατρική εταιρεία "SKIAWORLD INVESTMENTS LIMITED" η οποία συμμετείχε στο κεφάλαιο της "GROUP MEDICAL PURCHASING M.A.E" κατά 70%.

² Στις 08.12.2021 η εταιρεία απορροφήθηκε από τη θυγατρική της CRETA INTERCLINIC.

³ Η εταιρεία "SKIAWORLD Investments Limited" έχει τεθεί σε καθεστώς εκκαθάρισης.

Ίδρυση/Εξαγορά Θυγατρικών

- (α) Τον Δεκέμβριο του 2021 η Εταιρεία πραγματοποίησε συγχώνευση με απορρόφηση της μητρικής εταιρείας ΠΕΡΣΕΥΣ ΚΡΗΤΗ ΜΟΝΟΠΡΟΣΩΠΗ ΑΝΩΝΥΜΟΣ ΕΤΑΙΡΕΙΑ ΣΥΜΜΕΤΟΧΩΝ, η οποία κατείχε το σύνολο των μετοχών της. Η συγχώνευση πραγματοποιήθηκε με βάσεις τις διατάξεις του ν. 4548/2018 και τις διατάξεις του ν. 4601/2019.

10. Αναβαλλόμενες φορολογικές απαιτήσεις/υποχρεώσεις

	Όμιλος		Εταιρεία	
	31/12/2021	31/12/2020	31/12/2021	31/12/2020
Αναβαλλόμενες φορολογικές απαιτήσεις	4.677.616	6.318.656	4.463.593	6.131.201
Αναβαλλόμενες φορολογικές υποχρεώσεις	(11.315.952)	(11.705.755)	(10.702.113)	(11.095.728)
	(6.638.336)	(5.387.099)	(6.238.519)	(4.964.526)

Η συνολική μεταβολή στον αναβαλλόμενο φόρο εισοδήματος είναι η παρακάτω:

	Όμιλος		Εταιρεία	
	31/12/2021	31/12/2020	31/12/2021	31/12/2020
Υπόλοιπο αρχής χρήσης (Χρέωση)/πίστωση στην κατάσταση αποτελεσμάτων	(5.387.097)	(106.453)	(4.964.526)	284.096
Χρέωση/(πίστωση) στα ίδια κεφάλαια	(1.661.317)	(3.963.661)	(1.714.512)	(3.931.638)
Υπόλοιπο τέλους χρήσης	410.082	(1.316.984)	440.520	(1.316.984)
	(6.638.336)	(5.387.099)	(6.238.519)	(4.964.526)

Οι μεταβολές στις αναβαλλόμενες φορολογικές απαιτήσεις και υποχρεώσεις κατά την διάρκεια της χρήσης είναι οι παρακάτω:

Όμιλος

	Υπόλοιπο 1 Ιανουαρίου 2021	Προσθήκες από απόκτηση θυγατρικής	Χρέωση/ (πίστωση) στην κατάσταση συνολικού εισοδήματος	Υπόλοιπο 31 Δεκεμβρίου 2021
Αναβαλλόμενη φορολογία από:				
Διαφορά φορολογικής και λογιστικής βάσης των πάγιων περιουσιακών στοιχείων	(14.993.645)	-	(1.251.686)	(16.245.331)
Άυλα περιουσιακά στοιχεία	(410.657)	-	-	(410.657)
Πρόβλεψη για επισφαλείς απαιτήσεις	8.948.271	-	-	8.948.271
Χρηματοοικονομικά στοιχεία διαθέσιμα προς πώληση	893.261	-	-	893.261
Αποζημιώσεις αποχώρησης και συνταξιοδοτικό πρόγραμμα προσωπικού	280.901	450	-	281.351
Λοιπές προσωρινές διαφορές μεταξύ φορολογικής και λογιστικής βάσης	(105.228)	-	-	(105.228)
Σύνολο	(5.387.097)	450	(1.251.686)	(6.638.336)

Αναβαλλόμενη φορολογία από:	Υπόλοιπο 1 Ιανουαρίου 2020	Προσθήκες από απόκτηση θυγατρικής	Χρέωση/ (πίστωση) στην κατάσταση συνολικού εισοδήματος	Υπόλοιπο 31 Δεκεμβρίου 2020
Διαφορά φορολογικής και λογιστικής βάσης των πάγιων περιουσιακών στοιχείων	(9.695.362)	-	(5.298.282)	(14.993.645)
Άυλα περιουσιακά στοιχεία	(410.657)	-	-	(410.657)
Πρόβλεψη για επισφαλείς απαιτήσεις	8.948.271	-	-	8.948.271
Χρηματοοικονομικά στοιχεία διαθέσιμα προς πώληση	893.261	-	-	893.261
Αποζημιώσεις αποχώρησης και συνταξιοδοτικό πρόγραμμα προσωπικού	263.263	17.638	-	280.901
Λοιπές προσωρινές διαφορές μεταξύ φορολογικής και λογιστικής βάσης	(105.228)	-	-	(105.228)
Σύνολο	(106.453)	17.638	(5.298.282)	(5.387.099)

Εταιρεία

Αναβαλλόμενη φορολογία από:

	Υπόλοιπο 1 Ιανουαρίου 2021	Χρέωση/ (πίστωση) στην κατάσταση συνολικού εισοδήματος	Υπόλοιπο 31 Δεκεμβρίου 2021
Διαφορά φορολογικής και λογιστικής βάσης των πάγιων περιουσιακών στοιχείων	(10.698.328)	369.790	(10.328.538)
Άυλα περιουσιακά στοιχεία	(397.400)	23.826	(373.574)
Πρόβλεψη για απομείωση συμμετοχών	56.346	(4.696)	51.651
Πρόβλεψη για επισφαλείς απαιτήσεις	1.661.879	199.580	1.861.458
Χρηματοοικονομικά στοιχεία διαθέσιμα προς πώληση	920.975	(40.244)	880.731
Μεταφερόμενες φορολογικές ζημιές προς συμψηφισμό	1.870.789	(1.870.789)	-
Αποζημιώσεις αποχώρησης και συνταξιοδοτικό πρόγραμμα προσωπικού	252.764	3.887	256.651
Λοιπές προσωρινές διαφορές μεταξύ φορολογικής και λογιστικής βάσης	1.368.449	44.654	1.413.102
Σύνολο	(4.964.526)	(1.273.992)	(6.238.519)

Αναβαλλόμενη φορολογία από:	Υπόλοιπο 1 Ιανουαρίου 2020	Προσαρμογή Δ.Π.Χ.Α.19	Χρέωση/ (πίστωση) στην κατάσταση συνολικού εισοδήματος	Υπόλοιπο 31 Δεκεμβρίου 2020
Διαφορά φορολογικής και λογιστικής βάσης των πάγιων περιουσιακών στοιχείων	(9.167.633)		(1.530.694)	(10.698.328)
Άυλα περιουσιακά στοιχεία	(410.657)		13.257	(397.400)
Πρόβλεψη για απομείωση συμμετοχών	518.315		(461.969)	56.346
Πρόβλεψη για επισφαλείς απαιτήσεις	8.818.296		(7.156.418)	1.661.879
Χρηματοοικονομικά στοιχεία διαθέσιμα προς πώληση	893.261		27.713	920.975
Μεταφερόμενες φορολογικές ζημιές προς συμψηφισμό	-		1.870.789	1.870.789
Αποζημιώσεις αποχώρησης και συνταξιοδοτικό πρόγραμμα προσωπικού	569.107	(301.428)	(14.916)	252.764
Λοιπές προσωρινές διαφορές μεταξύ φορολογικής και λογιστικής βάσης	(635.165)		2.003.614	1.368.449

Σύνολο	585.524	(301.428)	(5.248.623)	(4.964.526)
---------------	----------------	------------------	--------------------	--------------------

Ο φόρος που αναλογεί στα Λοιπά συνολικά εισοδήματα είναι:

Όμιλος	1/1/2021 - 31/12/2021			1/1/2020 - 31/12/2020		
	Προ φόρων	Φόρος (χρέωση)/πίστωση	Μετά από φόρους	Προ φόρων	Φόρος (χρέωση)/πίστωση	Μετά από φόρους
Μεταβολή αξίας Διαθεσίμων προς πώληση	(242.651)	36.500	(206.151)	(115.473)	27.713	(87.759)
Μεταβολή εύλογης αξίας ενσώματων παγίων	-	-	-	5.450.534	(1.308.128)	4.142.406
Αναλογιστικά κέρδη/(ζημιές)	(13.098)	2.793	(10.305)	152.370	(36.569)	115.801
Μεταβολή από προσαρμογή συντελεστή φορολογίας	-	477.432	477.432	-	-	-
Λοιπά Συνολικά Εισοδήματα	(255.749)	516.724	260.975	5.487.431	(1.316.984)	4.170.448

Εταιρεία	1/1/2021 - 31/12/2021			1/1/2020 - 31/12/2020		
	Προ φόρων	Φόρος (χρέωση)/πίστωση	Μετά από φόρους	Προ φόρων	Φόρος (χρέωση)/πίστωση	Μετά από φόρους
Μεταβολή αξίας Διαθεσίμων προς πώληση	(242.651)	36.500	(206.151)	(115.473)	27.713	(87.759)
Αναλογιστικά κέρδη/(ζημιές)	(15.144)	3.332	(11.812)	152.370	(36.569)	115.801
Αποτέλεσμα επανεκτίμησης ακινήτων	-	-	-	5.450.534	(1.308.128)	4.142.406
Μεταβολή από προσαρμογή συντελεστή φορολογίας	-	477.432	477.432	-	-	-
Λοιπά Συνολικά Εισοδήματα	(257.795)	517.263	259.468	5.487.431	(1.316.984)	4.170.448

11. Χρηματοοικονομικά στοιχεία επιμετρούμενα στην εύλογη αξία μέσω Λοιπών Συνολικών Εσόδων

Κατωτέρω παρατίθεται η μεταβολή των Χρηματοοικονομικών στοιχείων επιμετρούμενων στην εύλογη αξία μέσω Λοιπών Συνολικών Εσόδων.

	Όμιλος		Εταιρεία	
	31/12/2021	31/12/2020	31/12/2021	31/12/2020
Υπόλοιπο αρχής χρήσης	167.830	283.303	167.830	283.303
Προσθήκες/Πωλήσεις	-	-	-	-
Προσαρμογή σε ευλογία αξία μέσω λοιπών συνολικών εισοδημάτων: αύξηση / (μείωση)	(165.908)	(115.473)	(165.908)	(115.473)
Υπόλοιπο τέλους χρήσης	1.922	167.830	1.922	167.830

	Όμιλος		Εταιρεία	
	31/12/2021	31/12/2020	31/12/2021	31/12/2020
Μετοχές Τράπεζας Αττικής	4.005.000	4.005.000	4.005.000	4.005.000
Απομείωση αξίας επενδυτικών τίτλων	(4.003.078)	(3.837.170)	(4.003.078)	(3.837.170)
Σύνολο	1.922	167.830	1.922	167.830

12. Χρηματοοικονομικά στοιχεία επιμετρούμενα στο αποσβεσμένο κόστος

Κατωτέρω παρατίθεται ανάλυση των χρηματοοικονομικών στοιχείων επιμετρούμενων στο αποσβέσιμο κόστος του Ομίλου και της Εταιρείας.

Τα χρηματοοικονομικά στοιχεία επιμετρούμενα στο αποσβεσμένο κόστος του Ομίλου και της Εταιρείας περιλαμβάνουν κυρίως δάνεια σε συνδεδεμένες επιχειρήσεις.

	Όμιλος		Εταιρεία	
	31/12/2021	31/12/2020	31/12/2021	31/12/2020
Υπόλοιπο αρχής χρήσης	25.029.340	-	31.749.773	
Προσθήκες ενδοομιλικών δανείων	1.823.051	25.029.340	1.902.739	31.749.773
Ομόλογο ΕΤΕ	-	-	-	-
Υπόλοιπο τέλους χρήσης	26.852.391	25.029.340	33.652.512	31.749.773
Μη κυκλοφορούν ενεργητικό	26.852.391	25.029.340	33.652.512	31.749.773
Κυκλοφορούν ενεργητικό	-	-	-	-
Σύνολο	26.852.391	25.029.340	33.652.512	31.749.773

13. Λοιπές μακροπρόθεσμες απαιτήσεις

	Όμιλος		Εταιρεία	
	31/12/2021	31/12/2020	31/12/2021	31/12/2020
Δοσμένες Εγγυήσεις:	127.166	125.555	105.694	105.539
<i>που αναλύεται ως εξής:</i>				
Εγγυήσεις Ενοικίων	58.426	52.875	49.930	49.775
Λοιπές εγγυήσεις	25.225	32.870	16.065	16.065
Εγγυήσεις ΔΕΗ	43.515	39.810	39.699	39.699
Σύνολο	127.166	125.555	105.694	105.539

14. Αποθέματα

Κατωτέρω παρατίθεται ανάλυση των αποθεμάτων του Ομίλου και της Εταιρείας.

	Όμιλος		Εταιρεία	
	31/12/2021	31/12/2020	31/12/2021	31/12/2020
Αναλώσιμα υλικά / φάρμακα	5.911.018	5.705.851	5.495.905	5.304.532
Αποθέματα εμπορευμάτων	1.422.460	1.466.240	-	-
Προβλέψεις	(2.517.742)	(2.517.742)	(2.499.167)	(2.499.167)
Σύνολο	4.815.735	4.654.349	2.996.737	2.805.365

Η αξία ανάλωσης των αποθεμάτων που αναγνωρίστηκε στο Κόστος Πωληθέντων (σημείωση 30) την τρέχουσα χρήση για τον Όμιλο και την Εταιρεία ανέρχεται σε € 55.452.701 και € 10.186.706 (2020: € 47.604.639 και € 10.234.773).

15. Πελάτες και λοιπές εμπορικές απαιτήσεις

Κατωτέρω παρατίθεται η ανάλυση των πελατών και λοιπών εμπορικών απαιτήσεων:

	Όμιλος		Εταιρεία	
	31/12/2021	31/12/2020	31/12/2021	31/12/2020
Πελάτες εσωτερικού	43.113.819	38.458.999	17.684.569	17.807.384
Ελληνικό Δημόσιο	8.815.938	9.146.452	8.473.178	9.146.452
Ν.Π.Δ.Δ. και Δημόσιες Επιχειρήσεις	60.282.737	64.112.854	60.282.737	64.112.854
Πελάτες επισφαλείς	148.082	3.596		
Λοιποί πελάτες επίδικοι	296.668	296.668		
Γραμμάτια στο χαρτοφυλάκιο	4.595.423	4.608.100	4.595.423	4.582.491
Γραμμάτια σε καθυστέρηση	18.799	2.227	-	-
Γραμμάτια για προεξόφληση	6.159	6.159	6.159	6.159
Επιταγές εισπρακτέες (μεταχρονολογημένες)	1.052.707	319.739	1.050.760	1.050.760
Προβλέψεις για γραμμάτια και επιταγές σε καθυστέρηση	(4.752.960)	(4.734.441)	(4.734.441)	(4.734.441)
Προβλέψεις για επισφαλείς πελάτες	(43.721.669)	(43.190.770)	(43.172.273)	(42.622.273)
Σύνολο	69.855.703	69.029.583	44.186.112	49.349.386

Δεν υπάρχουν σημαντικές διαφορές μεταξύ εύλογων και λογιστικών αξιών.
Στον παρακάτω πίνακα εμφανίζονται οι απαιτήσεις κατά πελατών του Ομίλου:

Όμιλος 31.12.2021

	Στάδιο 2	Στάδιο 3	Σύνολο
Πελάτες εσωτερικού	30.432.111	12.681.708	43.113.819
Ελληνικό Δημόσιο	8.815.938	-	8.815.938
Ν.Π.Δ.Δ. και Δημόσιες Επιχειρήσεις	17.656.579	42.626.158	60.282.737
Πελάτες επισφαλείς	144.486	3.596	148.082
Λοιποί πελάτες επίδικοι	-	296.668	296.668
Γραμμάτια σε καθυστέρηση	-	18.799	18.799
Γραμμάτια στο χαρτοφυλάκιο	893.810	3.701.613	4.595.423
Γραμμάτια για προεξόφληση	-	6.159	6.159
Επιταγές εισπρακτέες (μεταχρονολογημένες)	1.947	1.050.760	1.052.707
Προβλέψεις για γραμμάτια και επιταγές σε καθυστέρηση	(18.518)	(4.734.441)	(4.752.960)
Προβλέψεις για επισφαλείς πελάτες	(1.363.351)	(42.358.319)	(43.721.669)
Σύνολο	56.563.002	13.292.701	69.855.703

Όμιλος 31.12.2020

	Στάδιο 2	Στάδιο 3	Σύνολο
Πελάτες εσωτερικού	25.858.190	12.600.809	38.458.999
Ελληνικό Δημόσιο	9.146.452	-	9.146.452
Ν.Π.Δ.Δ. και Δημόσιες Επιχειρήσεις	21.486.696	42.626.158	64.112.854
Πελάτες επισφαλείς	-	3.596	3.596
Λοιποί πελάτες επίδικοι	-	296.668	296.668
Γραμμάτια στο χαρτοφυλάκιο	919.419	3.690.908	4.610.327
Γραμμάτια για προεξόφληση	-	6.159	6.159
Επιταγές εισπρακτέες (μεταχρονολογημένες)	(731.021)	1.050.760	319.739
Προβλέψεις για γραμμάτια και επιταγές σε καθυστέρηση	-	(4.734.441)	(4.734.441)
Προβλέψεις για επισφαλείς πελάτες	(264.733)	(42.926.037)	(43.190.770)
Σύνολο	56.415.003	12.614.580	69.029.583

Στον παρακάτω πίνακα εμφανίζονται οι απαιτήσεις κατά πελατών της Εταιρείας:

Εταιρεία 31.12.2021

	Στάδιο 2	Στάδιο 3	Σύνολο
Πελάτες εσωτερικού	5.552.257	12.132.312	17.684.569
Ελληνικό Δημόσιο	8.473.178	-	8.473.178
Ν.Π.Δ.Δ. και Δημόσιες Επιχειρήσεις	17.656.579	42.626.158	60.282.737
Γραμμάτια στο χαρτοφυλάκιο	893.810	3.701.614	4.595.423
Γραμμάτια για προεξόφληση	-	6.159	6.159
Επιταγές εισπρακτέες (μεταχρονολογημένες)	-	1.050.760	1.050.760
Προβλέψεις για γραμμάτια και επιταγές σε καθυστέρηση	-	(4.734.441)	(4.734.441)
Προβλέψεις για επισφαλείς πελάτες	(814.733)	(42.357.540)	(43.172.273)
Σύνολο	31.761.091	12.425.022	44.186.112

Εταιρεία 31.12.2020

	Στάδιο 2	Στάδιο 3	Σύνολο
Πελάτες εσωτερικού	5.775.072	12.032.312	17.807.384
Ελληνικό Δημόσιο	9.146.452	-	9.146.452
Ν.Π.Δ.Δ. και Δημόσιες Επιχειρήσεις	21.486.696	42.626.158	64.112.854
Γραμμάτια στο χαρτοφυλάκιο	893.810	3.688.681	4.582.491
Γραμμάτια για προεξόφληση	-	6.159	6.159
Επιταγές εισπρακτέες (μεταχρονολογημένες)	-	1.050.760	1.050.760
Προβλέψεις για γραμμάτια και επιταγές σε καθυστέρηση	-	(4.734.441)	(4.734.441)
Προβλέψεις για επισφαλείς πελάτες	(264.733)	(42.357.540)	(42.622.273)
Σύνολο	37.037.297	12.312.089	49.349.386

Η κίνηση των προβλέψεων για επισφαλείς πελάτες, και γραμμάτια και επιταγές σε καθυστέρηση είναι ως ακολούθως:

	Όμιλος	Εταιρεία
Υπόλοιπο 01/01/2020	42.918.603	42.349.087
Προβλέψεις από απόκτηση θυγατρικής	-	-
Πρόσθετες προβλέψεις χρήσης	5.006.608	5.007.627
Έσοδα από χρησιμοποιημένες Προβλέψεις	-	-
Υπόλοιπο 31/12/2020	47.925.211	47.356.714
Πρόσθετες προβλέψεις χρήσης	550.000	550.000
Έσοδα από αχρησιμοποίητες Προβλέψεις	-	-
Υπόλοιπο 31/12/2021	48.475.211	47.906.714

16. Λοιπές απαιτήσεις

Κατωτέρω παρατίθεται η ανάλυση των λοιπών απαιτήσεων:

	Όμιλος		Εταιρεία	
	31/12/2021	31/12/2020	31/12/2021	31/12/2020
Ελληνικό Δημόσιο - προκαταβλημένοι και παρακρατημένοι φόροι	36.081	236.281	36.081	20.533
Ελληνικό Δημόσιο Λοιπές Απαιτήσεις	2.581.047	1.347.250	1.337.512	8.074
Λοιποί χρεώστες διάφοροι σε €	2.573.276	2.267.732	2.052.598	2.086.027
Λοιποί χρεώστες επίδικοι	-	275.685	-	275.685
Προσωπικό - Λογαριασμοί προς απόδοση	23.985	87.571	23.985	87.571
Λοιποί συνεργάτες τρίτοι - Λογαριασμοί προς απόδοση	229.604	227.821	229.604	227.821
Πάγιες προκαταβολές	213	213	213	213
Προκαταβολές σε προμηθευτές	7.506.933	7.180.704	7.502.617	7.180.704

Χρεωστικά υπόλοιπα πιστωτών διάφορων	681.759	601.252	681.559	601.252
Προβλέψεις για επισφαλείς χρεώστες διάφορους	(2.115.910)	(2.115.910)	(2.115.910)	(2.115.910)
Σύνολο	11.516.988	10.108.597	9.748.260	8.371.968

Δεν υπάρχουν σημαντικές διαφορές μεταξύ εύλογων και λογιστικών αξιών.

Η κίνηση των προβλέψεων για τις λουπές απαιτήσεις είναι ως ακολούθως:

	Όμιλος 31/12/2021	Εταιρεία 31/12/2021
Υπόλοιπο 01/01/2020	6.559.105	6.559.105
Έσοδα από αχρησιμοποίητες Προβλέψεις	(4.443.195)	(4.443.195)
Υπόλοιπο 31/12/2020	2.115.910	2.115.910
Πρόσθετες προβλέψεις χρήσης	-	-
Έσοδα από αχρησιμοποίητες Προβλέψεις	-	-
Υπόλοιπο 31/12/2021	2.115.910	2.115.910

17. Λοιπά κυκλοφορούντα στοιχεία ενεργητικού

Κατωτέρω παρατίθεται ανάλυση των Λοιπών κυκλοφορούντων στοιχείων ενεργητικού του Ομίλου και της Εταιρείας.

	Όμιλος		Εταιρεία	
	31/12/2021	31/12/2020	31/12/2021	31/12/2020
Έξοδα επόμενων χρήσεων	667.795	538.136	621.939	538.136
Έσοδα χρήσεως εισπρακτέα	8.394.581	5.640.541	8.013.766	5.640.541
Σύνολο	9.062.377	6.178.676	8.635.706	6.178.676

Το κονδύλι «Έσοδα χρήσεως εισπρακτέα» αφορά κυρίως μη τιμολογημένες απαιτήσεις από ιδιώτες και ασφαλιστικές εταιρείες, των οποίων η έγκριση από ασφαλιστικές εταιρείες, η εκκαθάριση παραστατικών από ιδιώτες, ξένους και ασφαλιστικούς φορείς, καθώς και η νοσηλεία ασθενών δεν είχε ολοκληρωθεί κατά το τέλος της οικονομικής χρήσης.

18. Ταμειακά διαθέσιμα και ισοδύναμα

Κατωτέρω παρατίθεται ανάλυση των ταμειακών διαθεσίμων του Ομίλου και της Εταιρείας.

	Όμιλος		Εταιρεία	
	31/12/2021	31/12/2020	31/12/2021	31/12/2020
Ταμείο	127.893	127.930	115.740	110.734
Καταθέσεις όψεως και προθεσμίας σε Ευρώ	15.062.899	12.702.347	10.876.652	7.594.790
Σύνολο	15.190.792	12.830.277	10.992.392	7.705.524

19. Μετοχικό Κεφάλαιο και Υπέρ το άρτιο

Το μετοχικό κεφάλαιο του Ομίλου και της Εταιρείας την 31/12/2021 και την 31/12/2020:

Μετοχικό κεφάλαιο

	Όμιλος		Εταιρεία	
	31/12/2021	31/12/2020	31/12/2021	31/12/2020
Αριθμός μετοχών	1.747.206	1.747.206	1.747.206	1.747.206
Τιμή μετοχής	30	30	30	30
Σύνολο	52.416.180	52.416.180	52.416.180	52.416.180

20. Λοιπά Αποθεματικά

Τα υπόλοιπα των Λοιπών αποθεματικών του Ομίλου και της Εταιρείας αναλύονται ως εξής:

Όμιλος	Σημ	Τακτικό αποθεματικό	Αποθεματικό μερισμάτων	Αποθεματικό Διαθέσιμα	Αποθεματικό Αναπροσαρμογής ενσώματων ακινητοποιήσεων	Λοιπά Αποθεματικά θυγατρικής που συγχωνεύτηκε	Σύνολο
				Προς Πώληση			
Υπόλοιπο 01/01/2020	.	448.531	-	(2.828.523)	13.819.815	(6.262)	11.433.561
Μεταβολή αξίας Διαθεσίμων προς πώληση, καθαρό από φόρους	10	-	-	(87.759)	-	-	(87.759)
Μεταβολή αξίας Ενσώματων ακινητοποιήσεων		(411.103)	-	-	-	6.262	(404.841)
Μεταβολή αξίας Ενσώματων ακινητοποιήσεων		-	-	-	4.142.406	-	4.142.406
Υπόλοιπο 31/12/2020		37.428	-	(2.916.283)	17.962.221	-	15.083.366
Μεταβολή αξίας Διαθεσίμων προς πώληση, καθαρό από φόρους	10	-	-	(206.152)	-	-	(206.152)
Μεταβολή απόθεματικού για συμψηφισμό ζημιών		-	-	-	-	-	-
Μεταβολή αξίας Ενσώματων ακινητοποιήσεων	10	-	-	-	472.690	-	472.690
Σχηματισμός αποθεματικού μερισμάτων		57.579	3.594.331	-	-	-	3.651.910
Υπόλοιπο 31/12/2021		95.007	3.594.331	(3.122.434)	18.434.912	-	19.001.815

	Σημ	Τακτικό αποθεματικό	Αποθεματικό μερισμάτων	Αποθεματικό Διαθέσιμα Προς Πώληση	Αποθεματικό Αναπροσαρμογής ενσώματων ακινητοποιήσεων	Λοιπά Αποθεματικά Θυγατρικής που συγχωνεύτηκε	Σύνολο
Εταιρεία	.						
Υπόλοιπο 01/01/2020		448.531	-	(2.828.523)	13.819.816	(6.262)	11.433.561
Μεταβολή αξίας Διαθεσίμων προς πώληση, καθαρό από φόρους	10	-	-	(87.759)	-	-	(87.759)
Μεταβολή αξίας Ενσώματων ακινητοποιήσεων		(448.531)	-	-	-	6.262	(442.269)
Μεταβολή αξίας Ενσώματων ακινητοποιήσεων			-	-	4.142.406		4.142.406
Υπόλοιπο 31/12/2020		-	-	(2.916.283)	17.962.221	-	15.045.939
Μεταβολή αξίας Διαθεσίμων προς πώληση, καθαρό από φόρους	10	-	-	(206.152)	-	-	(206.152)
Μεταβολή αποθεματικού για συμψηφισμό ζημιών		-	-	-	-	-	-
Μεταβολή αξίας Ενσώματων ακινητοποιήσεων	10	-	-	-	472.690	-	472.690
Σχηματισμός αποθεματικού μερισμάτων		-	3.594.331	-	-	-	3.594.331
Υπόλοιπο 31/12/2021		-	3.594.331	(3.122.434)	18.434.912	-	18.906.809

21. Προβλέψεις για παροχές στους εργαζόμενους

Ο Όμιλος και η Εταιρεία, αναγνωρίζει ως υποχρέωση παροχών προσωπικού λόγω εξόδου από την υπηρεσία, την παρούσα αξία της νομικής δέσμευσης που έχει αναλάβει για την καταβολή εφάπαξ αποζημίωσης στο προσωπικό που αποχωρεί λόγω συνταξιοδότησης. Η σχετική υποχρέωση υπολογίστηκε κατόπιν αναλογιστικών μελετών. Συγκεκριμένα, οι σχετικές μελέτες αφορούσαν στη διερεύνηση και υπολογισμό των αναλογιστικών μεγεθών που απαιτούνται από τις προδιαγραφές που θέτουν τα Διεθνή Λογιστικά Πρότυπα (ΔΛΠ 19) και είναι υποχρεωτικό να καταχωρηθούν στην Κατάσταση Οικονομικής Θέσης και στην Κατάσταση Αποτελεσμάτων και Συνολικών εισοδημάτων κάθε επιχείρησης. Οι κύριες παραδοχές της αναλογιστικής μελέτης είναι οι εξής:

Κύριες αναλογιστικές παραδοχές	Όμιλος		Εταιρεία	
	31/12/2021	31/12/2020	31/12/2021	31/12/2020
Προεξοφλητικό επιτόκιο	0,60%	0,60%	0,60%	0,60%
Μελλοντικές αυξήσεις αποδοχών	2,00%	2,00%	2,00%	2,00%
Μέσος ετήσιος ρυθμός μακροχρόνιας αύξησης πληθωρισμού	1,80%	1,50%	1,80%	1,50%

Τα ποσά, τα οποία αναγνωρίζονται στην κατάσταση συνολικών εισοδημάτων αναλύονται ως εξής:

Συστατικά της κατάστασης λογαριασμού αποτελεσμάτων χρήσης	Όμιλος		Εταιρεία	
	31/12/2021	Αναθεωρημένο 31/12/2020	31/12/2021	Αναθεωρημένο 31/12/2020
Κόστος τρέχουσας υπηρεσίας	165.782	154.241	139.960	135.487
Χρηματοοικονομικό κόστος	6.701	13.550	6.242	12.685
Κόστος διακανονισμών	32.344	39.295	22.815	27.435
Συνολική επιβάρυνση αποτελεσμάτων χρήσης	204.827	207.086	169.017	175.607
Λοιπά Συνολικά Εισοδήματα (OCI)				
Καθαρή αναλογιστική κέρδη/(ζημία) αναγνωρισμένη στην χρήση	10.370	156.675	12.416	152.370
Σωρευτικό ποσό που καταχωρείται στα λοιπά συνολικά εισοδήματα	10.370	156.675	12.416	152.370

Ανάλυση της υποχρέωσης που καταχωρήθηκε στην κατάσταση οικονομικής θέσης:

	Όμιλος		Εταιρεία	
	31/12/2021	Αναθεωρημένο 31/12/2020	31/12/2021	Αναθεωρημένο 31/12/2020
Υπόλοιπο έναρξης	1.175.921	1.209.490	1.053.182	1.115.331
Σωρευτικό ποσό που καταχωρείται στα λοιπά συνολικά εισοδήματα	13.098	(148.065)	15.144	(152.370)
Παροχές που καταβλήθηκαν μέσα στη χρήση	(71.118)	(85.306)	(57.847)	(73.101)
Συνολική επιβάρυνση αποτελεσμάτων χρήσης	191.925	194.802	169.017	175.607
Υποχρεώσεις παροχών προσωπικού από απόκτηση θυγατρικής	-	-	(12.903)	(12.284)
Υπόλοιπο λήξης	1.309.827	1.170.921	1.166.594	1.053.183

Η ανάλυση ευαισθησίας της Πρόβλεψης για παροχές στους εργαζόμενους από μεταβολές στις κυριότερες παραδοχές είναι:

Μεταβολή στην παραδοχή κατά	ΟΜΙΛΟΣ		ΕΤΑΙΡΕΙΑ	
	31/12/2021	31/12/2021	31/12/2021	31/12/2021
Προεξοφλητικό επιτόκιο	+/- 0,50%	- 2% / + 2%	- 2% / + 2%	- 2% / + 2%
Ρυθμός μεταβολής μισθολογίου	+/- 0,50%	+ 2% / - 2%	+ 2% / - 2%	+ 2% / - 2%

Ο αριθμός του απασχολούμενου προσωπικού του Ομίλου και της Εταιρείας στο τέλος της τρέχουσας χρήσης ανέρχεται σε 1.281 και 1.139 αντιστοίχως (31.12.2020: Όμιλος 1.114 Εταιρεία 975).

22. Δανειακές υποχρεώσεις

Τα υπόλοιπα των Δανειακών υποχρεώσεων του Ομίλου και της Εταιρείας αναλύονται ως εξής:

	Όμιλος		Εταιρεία	
	31/12/2021	31/12/2020	31/12/2021	31/12/2020
Χρηματοδοτική μίσθωση	-	-	-	-
Τραπεζικός δανεισμός	-	-	-	-
Ομολογιακά δάνεια	82.800.680	72.698.000	81.700.800	72.698.000
Μείον: Έξοδα ομολογιακών δανείων	(185.007)	(345.795)	(185.007)	(345.795)
Σύνολο Μακροπρόθεσμων υποχρεώσεων	82.615.673	72.352.205	81.515.793	72.352.205
Τράπεζες - λ/σμοί δανειακών υποχρεώσεων και Factoring	14.730	20.000.000	14.730	20.000.000
Χρηματοδοτική μίσθωση	-	-	-	-
Μακροπρόθεσμες υποχρεώσεις πληρωτέες την επόμενη χρήση	10.412.850	2.001.000	9.997.200	2.001.000
Μείον: Έξοδα ομολογιακών δανείων	-	(69.159)	-	(69.159)
Σύνολο Βραχυπρόθεσμων υποχρεώσεων	10.427.580	21.931.841	10.011.930	21.931.841
Σύνολο Δανειακών υποχρεώσεων	93.043.252	94.284.046	91.527.723	94.284.046

	Όμιλος		Εταιρεία	
	31/12/2021	31/12/2020	31/12/2021	31/12/2020
Άμεσα ή εντός ενός έτους	11.017.460	22.001.000	10.011.930	22.001.000
Εντός του δεύτερου έτους	34.581.800	18.786.400	34.581.800	18.786.400
Από 3 έως και 5 χρόνια	47.629.000	53.911.600	47.119.000	53.911.600
Μετά από 5 χρόνια	-	-	-	-
Μείον έξοδα ομολογιακών δανείων	(185.008)	(414.954)	(185.008)	(414.954)
Σύνολο	93.043.252	94.284.046	91.527.722	94.284.046
Μείον: Ποσά πληρωτέα εντός 12 μηνών (περιλαμβάνονται στις βραχυπρόθεσμες υποχρεώσεις)	10.427.580	21.931.841	10.011.930	21.931.841
Ποσά πληρωτέα μετά από 12 μήνες	82.615.672	72.352.205	81.515.792	72.352.205

Ο δανεισμός είναι αποπληρωτέος ως ακολούθως:

Κίνηση υποχρεώσεων από χρηματοδοτικές δραστηριότητες

Υποχρεώσεις που προκύπτουν από χρηματοδοτικές δραστηριότητες είναι εκείνες των οποίων οι ταμειακές ροές ταξινομήθηκαν, ή θα ταξινομηθούν στο μέλλον, στην κατάσταση ταμειακών ροών ως ταμειακές ροές από χρηματοδοτικές δραστηριότητες.

Ο παρακάτω πίνακας παρουσιάζει τη κίνηση των υποχρεώσεων από χρηματοδοτικές δραστηριότητες για την Εταιρεία και τον Όμιλο:

Όμιλος	31/12/2020	Μισθώσεις που αναγνωρίστηκαν κατά την εφαρμογή του ΔΠΧΑ 16	Χρηματοδοτικές Ταμειακές Ροές	Νέες μισθώσεις	Λοιπά	31/12/2021
Υποχρεώσεις Μισθώσεων	958.588	-	(480.071)	591.354	20.891	1.090.762
Σύνολα	95.242.634	-	(1.785.361)	591.354	85.387	94.134.014
Εταιρεία	31/12/2020	Μισθώσεις που αναγνωρίστηκαν κατά την εφαρμογή του ΔΠΧΑ 16	Χρηματοδοτικές Ταμειακές Ροές	Νέες μισθώσεις	Λοιπά	31/12/2021
Υποχρεώσεις Μισθώσεων	863.816	-	(432.312)	541.899	-	973.404
Σύνολα	95.147.861	-	(3.237.602)	541.899	48.967	92.501.127

Η στήλη «λοιπά» περιλαμβάνει προσθήκες από απόκτηση θυγατρικής καθώς και την επίδραση των δεδουλευμένων τόκων των δανείων.

23. Λοιπές μακροπρόθεσμες υποχρεώσεις

Τα υπόλοιπα των Λοιπών μακροπρόθεσμων υποχρεώσεων του Ομίλου και της Εταιρείας αναλύονται ως εξής:

	Όμιλος		Εταιρεία	
	31/12/2021	31/12/2020	31/12/2021	31/12/2020
Μακροπρόθεσμες υποχρεώσεις	1.003.900	2.005.000	-	-
Μακροπρόθεσμες υποχρεώσεις ρυθμισμένων οφειλών	9.570.958	10.113.047	7.985.814	8.891.421
Ασφαλιστικών ταμείων				
Σύνολο	10.574.858	12.118.047	7.985.814	8.891.421

24. Προμηθευτές και λοιπές υποχρεώσεις

Τα υπόλοιπα των Προμηθευτών και λοιπών υποχρεώσεων του Ομίλου και της Εταιρείας αναλύονται ως εξής:

	Όμιλος		Εταιρεία	
	31/12/2021	31/12/2020	31/12/2021	31/12/2020
Προμηθευτές εσωτερικού	56.167.261	47.193.206	33.730.679	26.315.664
Προμηθευτές εξωτερικού	267.835	84.907	256.771	84.338
Ν.Π.Δ.Δ. και Δημόσιες Επιχειρήσεις	4.803.828	5.404.940	4.803.828	5.195.987
Λοιποί πιστωτές	-	694.168	-	-
Επιταγές πληρωτέες (μεταχρονολογημένες)	1.021.148	1.985.470	940.263	2.639.669
Σύνολο	62.260.072	55.362.691	39.731.541	34.235.660

Δεν υπάρχουν σημαντικές διαφορές μεταξύ εύλογων και λογιστικών αξιών.

25. Τρέχουσες φορολογικές υποχρεώσεις

Ο φόρος εισοδήματος για τη χρήση 2021 σύμφωνα με τον Ν. 4646/2019 (ΦΕΚ 201/Α/12.12.2019) υπολογίστηκε προς 22% επί του φορολογητέου κέρδους.

	Όμιλος		Εταιρεία	
	31/12/2021	31/12/2020	31/12/2021	31/12/2020
Υποχρέωση Φόρου εισοδήματος	514.580	370.811	-	-
Σύνολο	514.580	370.811	-	-

Ο φόρος εισοδήματος στην Κατάσταση Αποτελεσμάτων Χρήσης για τον Όμιλο και την Εταιρεία αναλύεται ως εξής:

	Όμιλος		Εταιρεία	
	1/1/2021 - 31/12/2021	1/1/2020 - 31/12/2020	1/1/2021 - 31/12/2021	1/1/2020 - 31/12/2020
Φόρος εισοδήματος	1.342.772	786.007	268.141	-
Διαφορές φορολογικού ελέγχου	-	43.073	-	43.073
Αναβαλλόμενη φορολογία	1.697.495	3.932.653	1.714.845	3.931.638
Σύνολο	3.040.267	4.761.733	1.982.985	3.974.712

Ο φόρος επί των κερδών προ φόρων της εταιρίας διαφέρει από το ποσό που θα προέκυπτε εάν εφαρμοζόταν ο ονομαστικός φορολογικός συντελεστής που ισχύει στην χώρα στην οποία έχει έδρα η Εταιρεία, ως ακολούθως:

	Όμιλος		Εταιρεία	
	1/1/2021 - 31/12/2021	1/1/2020 - 31/12/2020	1/1/2021 - 31/12/2021	1/1/2020 - 31/12/2020
Κέρδη/(Ζημιές) προ φόρων	17.177.537	9.020.289	13.046.375	9.734.722
Φόρος υπολογιζόμενος βάσει του θεσπισμένου φορολογικού συντελεστή που ισχύει στην έδρα της μητρικής εταιρείας, δηλ. 2021: 22%, 2020: 24%	3.779.058	2.164.869	2.870.203	2.336.333
Διαφορές φορολογικού ελέγχου	-	43.070	-	43.073
Έξοδα που δεν εκπίπτουν για φορολογικούς σκοπούς	505.615	1.055.584	364.242	1.049.324
Λοιπά	(1.244.406)	1.498.210	(1.251.459)	545.981
Σύνολο	3.040.267	4.761.733	1.982.985	3.974.712

26. Λοιπές βραχυπρόθεσμες υποχρεώσεις

	Όμιλος		Εταιρεία	
	31/12/2021	31/12/2020	31/12/2021	31/12/2020
Πιστωτικά υπόλοιπα απαιτήσεων	1.176.012	1.241.532	1.176.012	1.241.532
Μερίσματα πληρωτέα	171.034	171.034	171.034	171.034
Καταθέσεις μετόχων	5.326	5.326	5.326	5.326
Αποδοχές προσωπικού πληρωτέες	67.981	-	-	-
Δικαιούχοι χρηματικών εγγυήσεων	40.544	40.544	40.544	40.544
Βραχυπρόθεσμες υποχρεώσεις προς συνδεδεμένες επιχ/σεις σε €		1.129.991		
Λοιπές βραχυπρόθεσμες υποχρεώσεις σε Ευρώ	2.395.449	776.744	1.579.709	1.155.841
Διακανονισμένες οφειλές ΕΟΠΥΥ	1.179.145	987.936	987.936	987.936
Βραχυπρόθεσμες υποχρεώσεις προς απόδοση	8.661.918	12.776.687	8.661.918	12.776.687
Ίδρυμα Κοινωνικών Ασφαλίσεων και ΤΣΑΥ	1.299.196	1.236.867	1.142.035	1.218.343
Επικουρικά ταμεία	28.312	25.427	28.312	25.427
Λοιποί φόροι-τέλη	2.860.151	3.401.636	2.096.013	3.078.425
Έξοδα χρήσεως δουλευμένα	52.432	-	-	-
Σύνολο	17.937.500	21.793.724	15.888.839	20.701.095

27. Λοιπές προβλέψεις

Όμιλος	Προβλέψεις για εξαιρετικούς κινδύνους και έκτακτα έξοδα	Λοιπές προβλέψεις	Σύνολο
Υπόλοιπο 01/01/2020	400.000	-	400.000
Προσθήκες από απόκτηση θυγατρικής	-	5.000	5.000
Μεταφορά από/σε Αποτελέσματα εις νέον	-	-	-
Υπόλοιπο 31/12/2020	400.000	5.000	405.000
Προσθήκες από απόκτηση θυγατρικής	-	-	-
Μεταφορά από/σε Αποτελέσματα εις νέον	-	-	-
Χρησιμοποιηθείσες προβλεψέψεις χρήσης	-	(5.000)	-
Υπόλοιπο 31/12/2021	400.000	-	400.000

28. Κύκλος εργασιών

Οι Πωλήσεις του Ομίλου και της Εταιρείας αναλύονται παρακάτω:

	Όμιλος		Εταιρεία	
	1/1/2021 - 31/12/2021	1/1/2020 - 31/12/2020	1/1/2021 - 31/12/2021	1/1/2020 - 31/12/2020
Πωλήσεις υπηρεσιών	147.511.051	127.911.145	138.225.316	121.739.336
Πωλήσεις εμπορευμάτων	33.976.425	27.995.420	-	-
Επιστροφές / εκπτώσεις	(40.138.816)	(34.632.535)	(40.138.816)	(34.632.535)
Σύνολο	141.348.661	121.274.029	98.086.500	87.106.800

29. Ποσά μηχανισμών επιστροφής Rebate & Claw back

	Όμιλος		Εταιρεία	
	1/1/2021 - 31/12/2021	1/1/2020 - 31/12/2020	1/1/2021 - 31/12/2021	1/1/2020 - 31/12/2020
Rebate & Claw back	6.750.144	3.746.222	5.764.950	3.361.588
Σύνολο	6.750.144	3.746.222	5.764.950	3.361.588

Αναφορικά με την υιοθέτηση μέτρων κατ' εφαρμογή των διατάξεων του άρθρου 100 του ν.4172/2013 έχουν τεθεί από τον Ιούλιο 2013 (με αναδρομική ισχύ από 01/01/2013) σε εφαρμογή τα εξής:

α) ο μηχανισμός αυτόματης επιστροφής (Claw-back) δαπανών νοσηλείας, διαγνωστικών εξετάσεων και φυσικοθεραπείας. Βάσει του μηχανισμού, η μηνιαία δαπάνη του Εθνικού Οργανισμού Παροχής Υπηρεσιών Υγείας (ΕΟΠΥΥ) για διαγνωστικές εξετάσεις, νοσηλεία και φυσικοθεραπείες που παρέχονται από συμβεβλημένους ιδιώτες παρόχους υπηρεσιών υγείας, δεν μπορεί να υπερβεί το 1/12 των εγκεκριμένων πιστώσεων του προϋπολογισμού του ΕΟΠΥΥ. Το υπερβάλλον ποσό, το οποίο αναζητείται εκ μέρους του ΕΟΠΥΥ από τους συμβεβλημένους ιδιώτες παρόχους των ανωτέρω υπηρεσιών υγείας, υπολογίζεται σε εξαμηνιαία βάση και καταβάλλεται εντός μηνός από την έγγραφη ατομική ειδοποίηση σε λογαριασμό τραπεζής που θα υποδεικνύει ο ΕΟΠΥΥ.

Το συνολικό ποσό της επιστροφής (claw-back) υπολογίζεται σε εξαμηνιαία βάση, υπολογίζοντας τη διαφορά ανάμεσα στην προϋπολογισμένη και την πραγματική δαπάνη, που προκύπτει από την αιτούμενη από τους παρόχους δαπάνη, αφού αφαιρεθούν τυχόν επιστροφές rebate και λοιπές μη αποδεκτές δαπάνες κατά το χρόνο υπολογισμού.

β) η καθιέρωση ποσοστού επί των οφειλών του ΕΟΠΥΥ για νοσηλεία, διαγνωστικές εξετάσεις και φυσικοθεραπείες των ασφαλισμένων του προς τους συμβεβλημένους με τον ΕΟΠΥΥ ιδιώτες παρόχους των ως άνω υπηρεσιών υγείας, υπέρ του Οργανισμού ως επιστροφή (Rebate) για κάθε μήνα.

Το ποσό επιστροφής ("rebate") υπολογίζεται σε μηνιαία βάση, και αφαιρείται από τους υπόχρεους παρόχους υπηρεσιών υγείας, υπό μορφή πιστωτικού σημειώματος επί της υποβολής εκάστου μηνός.

Ο ΕΟΠΥΥ επιπλέον δύναται να συμψηφίζει τα παραπάνω ποσά επιστροφής ("rebate") με ισόποσες οφειλές του προς τους παρόχους εντός του ίδιου ή/και του προηγούμενου έτους, όπως αυτές προκύπτουν από τα νόμιμα παραστατικά τους.

Η εταιρία για τα ανωτέρω έχει προσφύγει μαζί με τις υπόλοιπες ιδιωτικές κλινικές ενώπιον του Συμβουλίου της Επικρατείας κατά των Υπουργικών Αποφάσεων και των ατομικών σημειωμάτων για το rebate και το claw back που έχουν επιβληθεί επί των τιμολογίων των ιδιωτικών κλινικών προς τον ΕΟΠΥΥ, καθώς και κατά σχετικών αποφάσεων του ΔΣ του ΕΟΠΥΥ που επαναπροσδιορίζουν μονομερώς την χρέωση συγκεκριμένων ιατρικών πράξεων προς τον ΕΟΠΥΥ από τις ιδιωτικές κλινικές. Σύμφωνα με το νόμο 4549 / 2018 ΦΕΚ Α105/14-6-2018 άρθρο 25, οι διατάξεις των (α) και (β) ανωτέρω, έχουν διάρκεια έως την 31/12/2022.

Επιπλέον με την απόφαση Αριθμ. Γ3γ/Γ.Π./58976/2017 (ΦΕΚ Β' 2746/04.08.2017) του αναπληρωτή υπουργού Υγείας, κατηγοριοποιήθηκαν οι υπηρεσίες υγείας οι οποίες υπόκεινται σε έκπτωση (rebate) ενώ καθορίστηκαν αντίστοιχα και τα ποσοστά, τα οποία διαμορφώνονται κλιμακωτά ανάλογα με το ύψος της υποβαλλόμενης μηνιαίας δαπάνης. Η εφαρμογή της εν λόγω υπουργικής απόφασης έχει ισχύ από την 01/08/2017.

Ο ΕΟΠΥΥ κοινοποίησε, με την αποστολή ηλεκτρονικών μηνυμάτων στον Όμιλο και την Εταιρεία, τα ποσά του claw-back, που αντιστοιχούν στις χρήσεις 2013 έως και 2019.

Επίσης, σύμφωνα με το άρθρο 90 του υπ' αρ. 4368/2016 Νόμου «Μέτρα για την επιτάχυνση του κυβερνητικού έργου και άλλες διατάξεις» (αρ. ΦΕΚ 21/21-2-2016), οι δαπάνες των παρόχων υγείας, πλην φαρμακοποιών, που πραγματοποιήθηκαν από την 01/01/2016 και υποβάλλονται στις αρμόδιες υπηρεσίες του ΕΟΠΥΥ εκκαθαρίζονται με δειγματοληψία, η οποία σε κάθε περίπτωση δεν μπορεί να αφορά ποσοστό μικρότερο του πέντε τοις εκατό (5%) του συνολικού αριθμού των υποβαλλόμενων δικαιολογητικών δαπανών ασφαλισμένων εκάστου παρόχου και κατ' ελάχιστο αριθμό 10 δικαιολογητικών δαπάνης. Ο ΕΟΠΥΥ δύναται να ελέγξει οριστικά και να εκκαθαρίσει τις μη εκκαθαρισθείσες οφειλές του ΕΟΠΥΥ προς τους παρόχους του, πλην φαρμακοποιών και νοσοκομείων Ε.Σ.Υ., που αφορούν τα έτη 2012-2015, σύμφωνα με τα ανωτέρω. Από την εφαρμογή του παρόντος εξαιρούνται οι συμβεβλημένοι πάροχοι που έχουν υπαχθεί στη διαδικασία του άρθρου 100 παρ. 6 του ν. 4172/2013 (Α'167). Κατά συνέπεια οι υποβληθείσες δαπάνες των κλινικών του Ομίλου για τη χρήση 2016 έχουν ελεγχθεί από τους αρμόδιους φορείς του ΕΟΠΥΥ και οι όποιες περικοπές προέκυψαν (ήτοι rebate, μη αποδεκτές δαπάνες και claw-back) θεωρούνται οριστικές.

Με την απόφαση 194/448/08-02-2018 του Δ.Σ. του ΕΟΠΥΥ αποφασίσθηκε ομόφωνα η έγκριση της μεθοδολογίας που θα ακολουθηθεί για τον υπολογισμό του clawback 2017, για τις περιπτώσεις των παρόχων όπου η υποβαλλόμενη δαπάνη τους, περιλαμβάνει εντός αυτής προκληθείσα δαπάνη περισσότερων από μίας υποκατηγορίας παρεχόμενης υπηρεσίας υγείας. Συγκεκριμένα για αυτές τις περιπτώσεις τα ποσά rebate και περικοπής κάθε παρόχου, όπως έχουν προσδιοριστεί βάση της Υ.Α. Γ3γ/Γ.Π.58976 και της Κ.Υ.Α. Β2β/οικ.38642 αντίστοιχα, επιμερίζονται σε κάθε υποκατηγορία παρεχόμενης υπηρεσίας υγείας της Γ3γ/37400 όπως έχει τροποποιηθεί και ισχύει (αρ. ΦΕΚ 26/15-01-2018), με βάση την ποσοστιαία αναλογία δαπάνης της υποκατηγορίας επί της αρχικά υποβαλλόμενης δαπάνης κάθε παρόχου.

Τέλος, τον Αύγουστο του 2019 υπογράφηκε μνημόνιο συνεργασίας μεταξύ του ΕΟΠΥΥ και τις κλινικές του Ομίλου για την αποτελεσματική εξυπηρέτηση των ασφαλισμένων στους οποίους χορηγούνται νοσοκομειακά ογκολογικά φάρμακα καθορίζοντας τη διαδικασία συγκεντρωτικής παραλαβής μέσω εξουσιοδότησης από τον ασφαλισμένο.

Με την απόφαση υπ αριθμ. ΦΕΚ Α'90/01.05.2020 στο άρθρο 5 για τη «Στήριξη των επιχειρήσεων με αντοκείμενο νοσοκομειακές δραστηριότητες» αναφέρεται ότι στις επιχειρήσεις που επλήγησαν λόγω Covid-19 παρατείνεται έως την 31η Αυγούστου 2020 η προθεσμία καταβολής και αναστέλλεται η είσπραξη οφειλών που έχουν βεβαιωθεί από δηλώσεις Φ.Π.Α. με ποσό φόρου προς καταβολή (χρεωστικές) που κατέστησαν ή καθίστανται ληξιπρόθεσμες από την 1η Απριλίου 2020 μέχρι και την 31η Μαΐου 2020. Ομοίως, παρατείνεται έως την 31η Αυγούστου 2020 η προθεσμία καταβολής και αναστέλλεται η είσπραξη βεβαιωμένων οφειλών στις Δ.Ο.Υ. ή τα Ελεγκτικά Κέντρα, καθώς

και οι προθεσμίες καταβολής των δόσεων ρυθμίσεων ή διευκολύνσεων τμηματικής καταβολής βεβαιωμένων οφειλών που κατέστησαν ή καθίστανται ληξιπρόθεσμες από την 1η Απριλίου 2020 μέχρι και την 31η Μαΐου 2020. Κατά το χρονικό διάστημα παράτασης της προθεσμίας καταβολής και αναστολής είσπραξης, τα οφειλόμενα ποσά δεν επιβαρύνονται με τόκους ή προσαυξήσεις. Επιπλέον, παρέχεται το ευεργέτημα του συμψηφισμού σε ποσοστό 25% επί του καταβληθέντος ποσού Φ.Π.Α. με άλλες οφειλές που έχουν καταληκτική ημερομηνία καταβολής μετά την 1η Μαΐου 2020 σε περίπτωση ολοσχερούς εξόφλησης οφειλών Φ.Π.Α. έως τις 11 Μαΐου 2020.

Στις ως ανω επιχειρήσεις, οι οποίες απασχολούν μισθωτούς που αμείβονται με μισθό ή ημερομίσθιο, με σχέση εργασίας ιδιωτικού δικαίου, ορισμένου ή αορίστου χρόνου, με πλήρη ή μειωμένη ή εκ περιτροπής απασχόληση, οι τρέχουσες ασφαλιστικές εισφορές, περιόδου απασχόλησης Μαρτίου και Απριλίου 2020, απαιτητές έως την 30η Απριλίου 2020 και την 31η Μαΐου 2020 αντίστοιχα, δύναται να καταβληθούν έως την 31η Οκτωβρίου 2020 και την 30η Νοεμβρίου 2020 αντίστοιχα, χωρίς τον υπολογισμό κατά το διάστημα αυτό τόκων και άλλων προσαυξήσεων λόγω εκπρόθεσμης καταβολής. Ως ασφαλιστικές εισφορές θεωρούνται οι εισφορές ασφαλισμένου και εργοδότη, όπου προβλέπονται, για το σύνολο των κλάδων ασφάλισης (κύριας ασφάλισης, υγειονομικής περίθαλψης, επικουρικής ασφάλισης, εφάπαξ παροχής), καθώς και οποιουδήποτε άλλου φορέα για τον οποίο ο e-ΕΦΚΑ συνεισπράττει εισφορές, με εξαίρεση τις εισφορές από προαιρετική ασφάλιση. Οι ως άνω επιχειρήσεις υποβάλλουν για το προσωπικό που απασχολείται την Αναλυτική Περιοδική Δήλωση (ΑΠΔ) μηνών Μαρτίου και Απριλίου 2020 εντός των προθεσμιών, όπως αυτές εκάστοτε ισχύουν. Σε περίπτωση εκπρόθεσμης υποβολής της ΑΠΔ επιβάλλονται οι προβλεπόμενες προσαυξήσεις.

Επίσης, αναφέρεται στο ΦΕΚ ότι όποιες επιχειρήσεις εμφανίζουν μειωμένο κύκλο εργασιών, λόγω της διάδοσης του κορωνοϊού COVID-19, ποσοστό 20% της διαφοράς του μηνιαίου κύκλου εργασιών για τους μήνες Μάρτιο, Απρίλιο και Μάιο έτους 2020, από τους αντίστοιχους μήνες του αμέσως προηγούμενου φορολογικού έτους, αντισταθμίζεται από τον Εθνικό Οργανισμό Παροχής Υπηρεσιών Υγείας (Ε.Ο.Π.Υ.Υ.) μέσω μείωσης του ποσού των καταβλητέων δόσεων που έχουν προκύψει ή πρόκειται να προκύψουν μέσω της Εφαρμογής Μηχανισμού Αυτόματης Επιστροφής από τον Ε.Ο.Π.Υ.Υ.. Η μείωση του προηγούμενου εδαφίου δεν δύναται να υπερβεί το ποσοστό 50% των τριών δωδεκαμημορίων του εργατικού κόστους του πάσης φύσεως προσωπικού της επιχείρησης για το έτος 2019, όπως αυτό προκύπτει από τις υποβληθείσες Αναλυτικές Περιοδικές Δηλώσεις. Με κοινή απόφαση των Υπουργών Οικονομικών και Υγείας, που εκδίδεται ύστερα από εισήγηση του Διοικητή της Α.Α.Δ.Ε., καθορίζονται ο τρόπος βεβαίωσης του μειωμένου κύκλου εργασιών του πρώτου εδαφίου, καθώς και κάθε άλλη αναγκαία λεπτομέρεια τεχνικού ή διαδικαστικού χαρακτήρα για την εφαρμογή της παρούσας.

Τέλος, με την απόφαση υπ αριθμ. Β2β/Γ.Π.οικ. 66319 με θέμα "Ρύθμιση οφειλών από rebate και clawback" (ΦΕΚ 4313/19.10.2020) αποφασίσθηκε ότι οι ανεισπρακτες οφειλές των παρόχων/προμηθευτών υπηρεσιών υγείας για τα έτη 2013-2019 εντάσσονται σε ρύθμιση σε δόσεις. Το πλήθος των δόσεων για τις ανεισπρακτες οφειλές των παρόχων/προμηθευτών υπηρεσιών υγείας που θα ενταχθούν στην παρούσα ρύθμιση, ανέρχεται σε 120 δόσεις. Ως ανεισπρακτική οφειλή ορίζεται το ποσό εκείνο που υφίσταται κατά τον χρόνο γνωστοποίησης του ύψους και του πλήθους των δόσεων στον πάροχο – προμηθευτή υπηρεσιών υγείας από τον ΕΟΠΥΥ. Για την ένταξη του παρόχου-προμηθευτή υπηρεσιών υγείας στη ρύθμιση, απαιτείται σχετική αίτηση, η οποία υποβάλλεται ηλεκτρονικά μέσω ηλεκτρονικής πλατφόρμας του ΕΟΠΥΥ. Σε περίπτωση που ο πάροχος δεν υποβάλλει αίτηση για υπαγωγή στην εν λόγω ρύθμιση, το ποσό συμψηφίζεται εις ολόκληρον με οφειλές του ΕΟΠΥΥ α) σε περίπτωση που ο υπόχρεος είναι συμβεβλημένος πάροχος με τον ΕΟΠΥΥ ή β) Καταβάλλεται εις ολόκληρον σε μια δόση, εντός 30 ημερολογιακών ημερών σε περίπτωση που ο υπόχρεος είναι μη συμβεβλημένος πάροχος/προμηθευτής με τον ΕΟΠΥΥ. Σε περίπτωση άπρακτης παρέλευσης της ανωτέρω προθεσμίας, το ποσό αναζητείται μέσω ΚΕΔΕ.

Η Εταιρεία υπέβαλε αίτηση υπαγωγής ένταξης στις 120 δόσεις βάσει της ανωτέρω απόφασης.

Στις 11/01/2021, αναρτήθηκε στην ιστοσελίδα του οργανισμού, γνωστοποίηση προς την εταιρεία (Αρ.πρωτ.73012 11/1/2021) η υφιστάμενη οφειλή από rebate-claw back ετών 2013-2019 συνολικού ποσού 9,8 εκατ. Ευρώ καθώς και ο προσδιορισμός του πλήθους και του ύψους των δόσεων.

Με το άρθρο 5 της πράξης Νομοθετικού Περιεχομένου της 01.05.2020 (ΦΕΚ Α' 90/01-05-2020) αποφασίσθηκε ότι στις πληγείσες λόγω της διάδοσης του κορωνοϊού COVID-19 επιχειρήσεις περιλαμβάνονται και οι επιχειρήσεις οι οποίες δραστηριοποιούνται με Κύριο Κωδικό Δραστηριότητας τον τετραψήφιο 86.10 «Νοσοκομειακές δραστηριότητες», ή και οποιονδήποτε άλλο περιλαμβάνεται στις πενταψήφιες, εξαψήφιες και οκταψήφιες υποκατηγορίες του ανωτέρω Κωδικού. Επιπλέον αποφασίσθηκε ότι στις ανωτέρω επιχειρήσεις, οι οποίες εμφανίζουν μειωμένο κύκλο εργασιών, λόγω της διάδοσης του κορωνοϊού COVID-19, ποσοστό 20% της διαφοράς του μηνιαίου κύκλου εργασιών για τους μήνες Μάρτιο, Απρίλιο και Μάιο έτους 2020, από τους αντίστοιχους μήνες του αμέσως προηγούμενου φορολογικού έτους, αντισταθμίζεται από τον Εθνικό Οργανισμό Παροχής Υπηρεσιών Υγείας (Ε.Ο.Π.Υ.Υ.) μέσω μείωσης του ποσού των καταβλητέων δόσεων που έχουν προκύψει ή πρόκειται να

προκύπτουν μέσω της Εφαρμογής Μηχανισμού Αυτόματης Επιστροφής από τον Ε.Ο.Π.Υ.Υ.. Η μείωση του προηγούμενου εδαφίου δεν δύναται να υπερβεί το ποσοστό 50% των τριών δωδεκαμησίων του εργατικού κόστους του πάσης φύσεως προσωπικού της επιχείρησης για το έτος 2019, όπως αυτό προκύπτει από τις υποβληθείσες Αναλυτικές Περιοδικές Δηλώσεις. Με κοινή απόφαση των Υπουργών Οικονομικών και Υγείας, που εκδίδεται ύστερα από εισήγηση του Διοικητή της Α.Α.Δ.Ε., καθορίζονται ο τρόπος βεβαίωσης του μειωμένου κύκλου εργασιών του πρώτου εδαφίου, καθώς και κάθε άλλη αναγκαία λεπτομέρεια τεχνικού ή διαδικαστικού χαρακτήρα για την εφαρμογή της παρούσας. Έως και την 31 Δεκεμβρίου 2021 δεν έχει κοινοποιηθεί στην Εταιρεία η απόφαση μείωσης.

Η Εταιρεία έχει προχωρήσει σε κατάθεση προσφυγών ενώπιον του Διοικητικού Εφετείου Αθηνών κατά των αναφερόμενων πράξεων έκδοσης των ποσών αυτόματης επιστροφής (claw-back) και ποσών έκπτωσης (rebate).

30. Έξοδα ανά κατηγορία

Τα έξοδα ανά κατηγορία του Ομίλου και της Εταιρείας αναλύονται παρακάτω:

<u>Κόστος Πωληθέντων:</u>	Σημ.	Όμιλος		Εταιρεία	
		1/1/2021 - 31/12/2021	Αναθεωρημένο 1/1/2020 - 31/12/2020	1/1/2021 - 31/12/2021	Αναθεωρημένο 1/1/2020 - 31/12/2020
Αμοιβές και έξοδα προσωπικού		24.801.627	22.892.750	22.529.012	22.892.750
Αμοιβές και έξοδα τρίτων		13.726.477	11.184.176	12.437.790	11.184.176
Παροχές τρίτων		6.080.364	5.477.376	5.800.777	5.477.377
Φόροι – Τέλη		540.192	358.371	470.443	358.371
Διάφορα έξοδα		2.407.371	5.660.552	15.859.928	13.273.082
Αποσβέσεις παγίων	5,6,8	4.804.476	4.779.456	4.458.021	4.789.381
Προβλέψεις εκμετάλλευσης		144.552	139.891	144.552	157.525
Ανάληψη αποθεμάτων	14	55.452.701	47.604.639	10.186.705	10.234.773
Ιδιοπαραγωγή και αξία καταστραφέντων ακατάλληλων αποθεμάτων		(9.594)	-	(9.594)	-
Σύνολο		107.948.166	98.097.211	71.877.635	68.367.435

<u>Έξοδα Διάθεσης:</u>	Σημ.	Όμιλος		Εταιρεία	
		1/1/2021 - 31/12/2021	Αναθεωρημένο 1/1/2020 - 31/12/2020	1/1/2021 - 31/12/2021	Αναθεωρημένο 1/1/2020 - 31/12/2020
Αμοιβές και έξοδα προσωπικού		606.141	579.763	391.250	397.567
Αμοιβές και έξοδα τρίτων		505.637	266.938	216.001	194.230
Παροχές τρίτων		122.515	110.584	100.739	95.123
Φόροι - Τέλη		10.058	8.039	8.170	6.224
Διάφορα έξοδα		64.130	51.845	275.432	230.507
Αποσβέσεις παγίων	5,6,8	116.197	122.931	77.420	83.175
Προβλέψεις εκμετάλλευσης		7.204	4.801	2.510	2.736
Σύνολο		1.431.882	1.144.902	1.071.523	1.009.562

Έξοδα Διοίκησης:	Σημ.	Όμιλος		Εταιρεία	
		1/1/2021 - 31/12/2021	Αναθεωρημένο 1/1/2020 - 31/12/2020	1/1/2021 - 31/12/2021	Αναθεωρημένο 1/1/2020 - 31/12/2020
Αμοιβές και έξοδα προσωπικού		1.140.309	1.062.024	437.967	445.038
Αμοιβές και έξοδα τρίτων		2.092.874	1.690.465	1.555.075	1.355.644
Παροχές τρίτων		299.613	126.172	112.768	106.481
Φόροι - Τέλη		13.017	49.660	9.145	6.967
Διάφορα έξοδα		220.554	188.119	308.319	258.030
Αποσβέσεις παγίων	5,6,8	215.474	211.577	86.664	93.106
Προβλέψεις εκμετάλλευσης		9.851	6.368	2.810	3.063
Σύνολο		3.991.691	3.334.384	2.512.749	2.268.329

31. Λοιπά έσοδα εκμεταλλεύσεως

Τα Λοιπά έσοδα εκμεταλλεύσεως του Ομίλου και της Εταιρείας αναλύονται παρακάτω:

	Όμιλος		Εταιρεία	
	1/1/2021 - 31/12/2021	1/1/2020 - 31/12/2020	1/1/2021 - 31/12/2021	1/1/2020 - 31/12/2020
Έσοδα από παροχή υπηρεσιών σε τρίτους	232.926	231.115	232.926	231.115
Προμήθειες - Μεσιτείες	62.736	21.813	49.836	21.813
Ενοίκια κτιρίων -τεχνικών έργων	143.892	56.702	143.450	133.500
Έσοδα από αχρησιμοποίητες Προβλέψεις	20.300	-	-	-
Ειδικές επιορηγήσεις επιδοτήσεις	20.067	-	20.300	-
Διάφορα πρόσθετα έσοδα πωλήσεων	91.662	23.816	-	-
Σύνολο	571.583	333.446	446.512	386.429

32. Λοιπά έξοδα εκμεταλλεύσεως

Τα Λοιπά έξοδα εκμεταλλεύσεως του Ομίλου και της Εταιρείας αναλύονται παρακάτω:

	Όμιλος		Εταιρεία	
	1/1/2021 - 31/12/2021	1/1/2020 - 31/12/2020	1/1/2021 - 31/12/2021	1/1/2020 - 31/12/2020
Έκτακτα και ανόργανα έξοδα	373.552	346.961	324.944	172.592
Έκτακτες ζημιές	97.097	28.702	95.310	16.454
Έξοδα προηγούμενων χρήσεων	1.493.529	999.469	1.493.411	1.520.249
Προβλέψεις για επισφαλείς απαιτήσεις	550.000	1.624.860	550.000	1.624.860
Λοιπές έκτακτες προβλέψεις	7.376	-	-	-
Σύνολο	2.521.553	2.999.992	2.463.665	3.334.155

33. Χρηματοοικονομικά έσοδα

Τα Χρηματοοικονομικά έσοδα του Ομίλου και της Εταιρείας αναλύονται παρακάτω:

	Όμιλος		Εταιρεία	
	1/1/2021 - 31/12/2021	1/1/2020 - 31/12/2020	1/1/2021 - 31/12/2021	1/1/2020 - 31/12/2020
Πιστωτικοί τόκοι	444	20.460	231	18.063
Έσοδα από τόκους	812.500	28.740	1.047.001	148.136
Έσοδα από μερίσματα	-	-	-	3.594.332
Έσοδα από τόκος ομολόγων	10.551	-	10.551	-
Σύνολο	823.495	49.201	1.057.783	3.760.531

34. Χρηματοοικονομικά έξοδα

Τα Χρηματοοικονομικά έξοδα του Ομίλου και της Εταιρείας αναλύονται παρακάτω:

	Όμιλος		Εταιρεία	
	1/1/2021 - 31/12/2021	1/1/2020 - 31/12/2020	1/1/2021 - 31/12/2021	1/1/2020 - 31/12/2020
Τόκοι και έξοδα ομολογιακών δανείων	2.743.796	2.084.180	2.711.019	2.055.787
Τόκοι και έξοδα λοιπών τραπεζικών χρηματοδοτήσεων	870.391	1.347.875	870.391	1.250.152
Προμήθειες εγγυητικών επιστολών και λοιπά συναφή	541	500	541	500
με τις χρηματοδοτήσεις έξοδα				
Λοιπά συναφή με τις χρηματοδοτήσεις έξοδα	36.092	9.589	-	0
Σύνολο	3.650.820	3.442.144	3.581.951	3.306.439

35. Λοιπά έκτακτα αποτελέσματα

Τα Λοιπά έκτακτα αποτελέσματα του Ομίλου και της Εταιρείας αναλύονται παρακάτω:

	Όμιλος		Εταιρεία	
	1/1/2021 - 31/12/2021	1/1/2020 - 31/12/2020	1/1/2021 - 31/12/2021	1/1/2020 - 31/12/2020
Έκτακτα κέρδη / Έσοδα προηγούμενων χρήσεων	493.470	1.313	402.528	1.313
Έκτακτα και ανόργανα έσοδα	234.583	127.156	325.525	127.156
Σύνολο	728.053	128.469	728.053	128.469

36. Ενδεχόμενες απαιτήσεις / υποχρεώσεις

Εγγυητικές επιστολές

Ο Όμιλος έχει δώσει εγγυητικές επιστολές τραπεζών σε τρίτους στα πλαίσια των συνήθων δραστηριοτήτων του που αναλύονται ανά εταιρεία ως εξής:

Αρ. Εγγυητικής	Τρ. Έκδοσης	Ποσό	Προς	Σημειώσεις
LD1231700031	Τράπεζα Αττικής	7.014	ΣΤΑΣΥ	Εγγύηση καλής εκτέλεσης
LD1408600030	Τράπεζα Αττικής	6.385	ΔΕΔΗΕ	Εγγύηση καλής εκτέλεσης
633/738924-8/B'	ETE	1.568	ΣΤΑΘΕΡΕΣ ΣΥΓΚΟΙΝΩΝΙΕΣ ΑΕ	Καλής Εκτέλεσης

Νομικές υποθέσεις

Κατά των εταιρειών του Ομίλου και των συνεργατών ιατρών, έχουν ασκηθεί αγωγές από ασθενείς και κληρονόμους αυτών, που έχουν ως αντικείμενο απαιτήσεις, κυρίως για χρηματική ικανοποίηση λόγω θηκής βλάβης από επικαλούμενα ιατρικά λάθη.

Τα αιτούμενα κονδύλια των ανωτέρω υποθέσεων, όπως αναφέρονται στα σχετικά δικόγραφα, ανέρχονται σε ποσά τα οποία εκτιμάται ότι δεν πρόκειται να επιδικασθούν από τα Ελληνικά Δικαστήρια, σύμφωνα με τη μέχρι σήμερα νομολογία. Η έκβαση των περισσότερων από τις προαναφερόμενες δικαστικές υποθέσεις προβλέπεται θετική για

τις εταιρείες του Ομίλου και εκτιμάται ότι δεν θα έχει ουσιώδη επίπτωση στην οικονομική τους κατάσταση. Η Εταιρεία δηλώνει ότι ακόμη και σε περίπτωση που ευδοκιμήσουν ορισμένες εκ των προαναφερόμενων απαιτήσεων, θα καλυφθούν σχεδόν στο σύνολό τους από τις ασφαλιστικές εταιρείες με τις οποίες έχει συνάψει συμβάσεις για αστική επαγγελματική ευθύνη τόσο η Εταιρεία όσο και οι συνεργάτες ιατροί.

Η Διοίκηση και οι νομικοί σύμβουλοι της Εταιρείας εκτιμούν ότι οι εκκρεμείς υποθέσεις αναμένεται να διευθετηθούν χωρίς σημαντικές αρνητικές επιδράσεις στην χρηματοοικονομική θέση του Ομίλου και της Εταιρείας.

Ανέλεγκτες φορολογικά χρήσεις

Οι ανέλεγκτες φορολογικά χρήσεις της μητρικής Εταιρείας, καθώς και των εταιρειών του Ομίλου παρουσιάζονται παρακάτω:

Επωνυμία	Ανέλεγκτες φορολογικά χρήσεις
ΠΕΡΣΕΑΣ ΥΓΕΙΟΝΟΜΙΚΗ ΜΕΡΙΜΝΑ Μ.Α.Ε.	2019 – 2020
GROUP MEDICAL PURCHASING Μ.Α.Ε.	2019 - 2020
SKIAWORLD INVESTMENTS LIMITED	2017 – 2018 - 2019 – 2020
ΙΔΙΩΤΙΚΗ ΚΛΙΝΙΚΗ CRETA INTERCLINIC ΘΕΡΑΠΕΥΤΙΚΟ – ΔΙΑΓΝΩΤΙΚΟ – ΧΕΙΡΟΥΡΓΙΚΟ ΚΑΙ ΕΡΕΥΝΗΤΙΚΟ ΚΕΝΤΡΟ Μ.Α.Ε.	2020
ΠΕΡΣΕΥΣ ΚΡΗΤΗ ΜΟΝΟΠΡΟΣΩΠΗ ΑΝΩΝΥΜΗ ΕΤΑΙΡΕΙΑ ΣΥΜΜΕΤΟΧΩΝ	2019 - 2020
ΔΙΑΓΝΩΣΗ ΙΑΤΡΙΚΗ Μ.Α.Ε.	2016 - 2017 – 2018 - 2019 – 2020

Όσον αφορά την Μητρική εταιρεία και την θυγατρική της Group Medical Purchasing Ε.Π.Ε οι χρήσεις 2011 έως και 2018 έχουν ελεγχθεί από τον εκλεγμένο κατά Κ.Ν. 2190/1920 τακτικό ελεγκτή, σύμφωνα με το άρθρο 82 του ν. 2238/1994 και άρθρο 65Α ν.4174/13 και εκδόθηκαν σχετικά πιστοποιητικά φορολογικής συμμόρφωσης χωρίς επιφυλάξεις. Για τις χρήσεις 2019 και 2020 η εταιρία και οι θυγατρικές της δεν έχουν ελεγχθεί από τις φορολογικές αρχές, ωστόσο εκτιμάται ότι δεν αναμένονται σημαντικές διαφοροποιήσεις στις φορολογικές υποχρεώσεις που έχουν ενσωματωθεί στις οικονομικές καταστάσεις.

Σύμφωνα με τη ΠΟΛ.1006/05.01.2016 δεν εξαιρούνται από τη διενέργεια τακτικού φορολογικού ελέγχου από τις αρμόδιες φορολογικές αρχές οι επιχειρήσεις για τις οποίες εκδίδεται φορολογικό πιστοποιητικό χωρίς επιφυλάξεις για παραβάσεις της φορολογικής νομοθεσίας. Συνεπώς οι φορολογικές αρχές είναι δυνατόν να επανέλθουν και να διενεργήσουν τον δικό τους φορολογικό έλεγχο. Ωστόσο εκτιμάται από την διοίκηση της Εταιρείας ότι τα αποτελέσματα από τέτοιους μελλοντικούς ελέγχους από τις φορολογικές αρχές, αν τελικά πραγματοποιηθούν, δεν θα έχουν σημαντική επίπτωση στην οικονομική θέση της Εταιρείας.

Σημειώνεται ότι με βάση την απόφαση ΣτΕ 2932/2017 κρίθηκαν αντισυνταγματικοί όλοι οι νόμοι με τους οποίους δόθηκαν παρατάσεις στις αρχικές ή εκ παρατάσεως προθεσμίες παραγραφής. Με βάση την παραπάνω απόφαση στις 31.12.2021 θεωρείται ότι έχει παραγραφεί το σύνολο των ανέλεγκτων χρήσεων μέχρι και τη χρήση 2015, των ως άνω εταιρειών που εδρεύουν στην Ελλάδα.

37. Συναλλαγές και Υπόλοιπα με συνδεδεμένα μέρη

31.12.2021		Όμιλος			
	Σχέση Συμμετοχής	Πωλήσεις Αγαθών και Υπηρεσιών	Αγορές Αγαθών και Υπηρεσιών	Απαιτήσεις	Υποχρεώσεις
IONIS DEVELOPMENT AE	Λοιπά συνδεδεμένα Μέρη	-	1.486.482	6.153.459	-
HELLENIC HEALTHCARE SARL	Μητρική εταιρεία	812.500	-	25.841.840	-
ΔΙΑΓΝΩΣΤΙΚΟ κ ΘΕΡΑΠΕΥΤΙΚΟ ΚΕΝΤΡΟ ΑΘΗΝΩΝ ΥΓΕΙΑ ΑΕ	Λοιπά συνδεδεμένα Μέρη	17.297.325	20.529	9.854.801	505.647
ΑΛΦΑ LAB Α.Ε	Λοιπά συνδεδεμένα Μέρη	-	1.684.664	49.243	2.917.210
Υ-LOGIMED Μ.Α.Ε.	Λοιπά συνδεδεμένα Μέρη	-	7.902.381	-	4.514.424
ΜΗΤΕΡΑ ΙΔΙΩΤΙΚΗ ΚΛΙΝΙΚΗ Α.Ε.	Λοιπά συνδεδεμένα Μέρη	6.816.890	-	4.325.683	1.099
METROPOLITAN GENERAL HOSPITAL Μ.Α.Ε.	Λοιπά συνδεδεμένα Μέρη	9.806.043	8.641	10.772.608	18.179
ΛΗΤΩ - ΜΑΙΕΥΤΙΚΟ ΓΥΝΑΙΚΟΛΟΓΙΚΟ & ΧΕΙΡΟΥΡΓΙΚΟ ΚΕΝΤΡΟ Α.Ε.	Λοιπά συνδεδεμένα Μέρη	87.237	-	65.658	-
CRETA INTERCLINIC Μ.Α.Ε.	Λοιπά συνδεδεμένα Μέρη	366.410	-	1.942.955	-
ΠΕΡΣΕΥΣ ΚΡΗΤΗ Μ.Α.Ε.	Λοιπά συνδεδεμένα Μέρη	159.586	-	5.000.000	-
GROUP MEDICAL PURCHASING Μ.Α.Ε.	Λοιπά συνδεδεμένα Μέρη	-	14.341.680	-	15.155.594
SKIAWORLD INVESTMENTS LIMITED	Λοιπά συνδεδεμένα Μέρη	-	-	297.372	-
Hellenic Healthcare SA	Λοιπά συνδεδεμένα Μέρη	11.151	-	1.161.328	-
MIX ΕΛΕΥΘ ΚΟΝΤΟΠΟΔΗΣ Ο Ε	Λοιπά συνδεδεμένα Μέρη	-	66.110	-	3.000
Health Spot By HHG Single Member Private Company	Λοιπά συνδεδεμένα Μέρη	78.548	-	45.483	-
ΜΕΤΟΧΟΙ	Λοιπά συνδεδεμένα Μέρη	-	-	274.994	171.034
Σύνολο		35.435.690	25.510.487	65.785.424	23.286.187

31.12.2020		Όμιλος			
	Σχέση Συμμετοχής	Πωλήσεις Αγαθών και Υπηρεσιών	Αγορές Αγαθών και Υπηρεσιών	Απαιτήσεις	Υποχρεώσεις
IONIS DEVELOPMENT AE	Λοιπά συνδεδεμένα Μέρη	-	1.460.645	5.546.695	-
ΔΙΑΓΝΩΣΤΙΚΟ κ ΘΕΡΑΠΕΥΤΙΚΟ ΚΕΝΤΡΟ ΑΘΗΝΩΝ ΥΓΕΙΑ ΑΕ	Λοιπά συνδεδεμένα Μέρη	14.570.039	251.161	7.699.906	482.694
ΑΛΦΑ LAB	Λοιπά συνδεδεμένα Μέρη	43.500	1.300.403	49.243	1.300.403

Y-LOGIMED A.E.	Λοιπά συνδεδεμένα Μέρη	-	5.656.901	-	3.063.340
ΜΗΤΕΡΑ ΙΔΙΩΤΙΚΗ ΚΛΙΝΙΚΗ	Λοιπά συνδεδεμένα Μέρη	5.722.415	-	2.621.134	1.099
METROPOLITAN GENERAL HOSPITAL S.A.	Λοιπά συνδεδεμένα Μέρη	7.648.098	5.546	9.183.957	9.539
ΛΗΤΩ - ΜΑΙΕΥΤΙΚΟ ΓΥΝΑΙΚΟΛΟΓΙΚΟ & ΧΕΙΡΟΥΡΓΙΚΟ ΚΕΝΤΡΟ A.E.	Λοιπά συνδεδεμένα Μέρη	89.706	-	80.102	-
CRETA INTERCLINIC A.E.	Λοιπά συνδεδεμένα Μέρη	141.964	-	1.812.012	-
ΠΕΡΣΕΥΣ ΚΡΗΤΗ ΜΑΕ	Λοιπά συνδεδεμένα Μέρη	88.819	-	5.015.515	-
GROUP MEDICAL PURCHASING Ε.Π.Ε.	Λοιπά συνδεδεμένα Μέρη	3.594.332	11.868.379	179.717	12.899.774
SKIAWORLD INVESTMENTS LIMITED	Λοιπά συνδεδεμένα Μέρη	-	-	261.964	-
Hellenic Healthcare SA	Λοιπά συνδεδεμένα Μέρη	-	-	150.000	-
ΔΙΑΓΝΩΣΗ ΙΑΤΡΙΚΗ	Λοιπά συνδεδεμένα Μέρη	-	1.420	-	-
ΙΑΤΡΙΚΗ ΦΡΟΝΤΙΔΑ ΑΜΜΟΥΔΑΡΑΣ ΑΕ	Λοιπά συνδεδεμένα Μέρη	-	780	-	-
ΜΕΤΟΧΟΙ	Λοιπά συνδεδεμένα Μέρη	135.786	-	285.036	171.034
Σύνολο		32.034.659	20.545.235	32.885.281	17.927.883

31.12.2021

Εταιρεία

	Σχέση Συμμετοχής	Πωλήσεις Αγαθών και Υπηρεσιών	Αγορές Αγαθών και Υπηρεσιών	Απαιτήσεις	Υποχρεώσεις
Hellenic Healthcare SARL	Μητρική	812.500	-	25.841.840	-
SKIAWORLD INVESTMENTS LIMITED	Θυγατρική	-	-	297.372	-
GROUP MEDICAL PURCHASING M.A.E.	Θυγατρική	-	14.049.634	-	15.012.759
ΠΕΡΣΕΥΣ ΚΡΗΤΗ Μ.Ε.Π.Ε	Θυγατρική	159.586	-	5.000.000	-
CRETA INTERCLINICS M.A.E.	Θυγατρική	74.364	-	1.800.120	-
Σύνολο Α		1.046.451	14.049.634	32.939.332	15.012.759

Hellenic Healthcare M.A.E.	Λοιπά συνδεδεμένα Μέρη	11.151		1.011.328	
ΙΟΝΙΣ DEVELOPMENT ΑΕ	Λοιπά συνδεδεμένα Μέρη	-	1.486.482	6.153.459	-
ΔΙΑΓΝΩΣΤΙΚΟ κ ΘΕΡΑΠΕΥΤΙΚΟ		4.531	20.529	7.680	505.647
ΚΕΝΤΡΟ ΑΘΗΝΩΝ ΥΓΕΙΑ ΑΕ	Λοιπά συνδεδεμένα Μέρη				
ΑΛΦΑ LAB Α.Ε.	Λοιπά συνδεδεμένα Μέρη	-	1.672.245	49.243	2.917.210
Υ-LOGIMED Μ.Α.Ε.	Λοιπά συνδεδεμένα Μέρη	-	6.541.792	-	3.715.189
ΜΗΤΕΡΑ ΙΔΙΩΤΙΚΗ ΚΛΙΝΙΚΗ	Λοιπά συνδεδεμένα Μέρη	-	-	186	1.099
ΜΕΤΡΟΠΟΛΙΤΑΝ ΓΕΝΕΡΑΛ		23.653	8.641	10.586	18.179
HOSPITAL Μ.Α.Ε.	Λοιπά συνδεδεμένα Μέρη				
ΜΕΤΟΧΟΙ	Λοιπά συνδεδεμένα Μέρη	-	-	274.994	171.034
Σύνολο Β		39.336	9.729.689	7.507.476	7.328.357

Γενικά Σύνολα		1.085.786	23.779.322	40.446.809	22.341.116
----------------------	--	------------------	-------------------	-------------------	-------------------

Εταιρεία

31.12.2020

	Σχέση Συμμετοχής	Πωλήσεις Αγαθών και Υπηρεσιών	Αγορές Αγαθών και Υπηρεσιών	Απαιτήσεις	Υποχρεώσεις
SKIAWORLD INVESTMENTS LIMITED	Θυγατρική	-	-	261.964	-
GROUP MEDICAL PURCHASING Μ.Α.Ε.	Θυγατρική	3.594.332	11.756.992	179.717	12.792.679
ΠΕΡΣΕΥΣ ΚΡΗΤΗ Μ.Ε.Π.Ε	Θυγατρική	88.819	-	5.015.515	-
CRETA INTERCLINICS Μ.Α.Ε	Θυγατρική	30.577	-	1.704.917	-
Σύνολο Α		3.713.727	11.756.992	7.162.113	12.792.679

ΙΟΝΙΣ DEVELOPMENT ΑΕ	Λοιπά συνδεδεμένα Μέρη	-	1.460.645	5.546.695	-
ΔΙΑΓΝΩΣΤΙΚΟ κ ΘΕΡΑΠΕΥΤΙΚΟ		2.762	251.161	2.955	482.694
ΚΕΝΤΡΟ ΑΘΗΝΩΝ ΥΓΕΙΑ ΑΕ	Λοιπά συνδεδεμένα Μέρη				
ΑΛΦΑ LAB Α.Ε.	Λοιπά συνδεδεμένα Μέρη	43.500	1.244.965	49.243	1.244.965
Υ-LOGIMED Μ.Α.Ε.	Λοιπά συνδεδεμένα Μέρη	-	4.675.971	-	2.502.470
ΜΗΤΕΡΑ ΙΔΙΩΤΙΚΗ ΚΛΙΝΙΚΗ	Λοιπά συνδεδεμένα Μέρη	186	-	186	1.099
ΜΕΤΡΟΠΟΛΙΤΑΝ ΓΕΝΕΡΑΛ		30.132	5.546	10.531	9.539
HOSPITAL S.A.	Λοιπά συνδεδεμένα Μέρη				
ΜΕΤΟΧΟΙ	Λοιπά συνδεδεμένα Μέρη	-	-	285.036	171.034
Σύνολο Β		76.580	7.638.288	5.894.646	4.411.800

Γενικά Σύνολα		3.790.307	19.395.280	13.056.759	17.204.479
----------------------	--	------------------	-------------------	-------------------	-------------------

Επιπλέον οι συναλλαγές του ομίλου και της Εταιρείας με διευθυντικά στελέχη και μέλη διοίκησης για το 2021 ήταν € 873.402 και € 537.320 αντίστοιχα, ενώ για το 2020 ήταν € 1.408.913 για τον Όμιλο και € 1.273.127 για την Εταιρεία.

38. Ανειλημμένες υποχρεώσεις

Δεσμεύσεις

Δεσμεύσεις για επένδυση κεφαλαίου

Δεν υφίστανται δεσμεύσεις για επένδυση κεφαλαίου της Εταιρείας και του Ομίλου που να έχουν αναληφθεί και να είναι σε εξέλιξη την 31.12.2021.

39. Μεταγενέστερα γεγονότα


Από 10 Ιανουαρίου 2022 έως τα τέλη Φεβρουαρίου 2022 ο Όμιλος Hellenic Healthcare Group, αποφάσισε και παραχώρησε εθελουσίως στο Εθνικό Σύστημα Υγείας εκ νέου την κλινική ΛΗΤΩ, με την πλήρη στελέχυσή της σε ιατρονοσηλευτικό, διοικητικό και πάσης φύσεως προσωπικό, σύμφωνα με το σχέδιο έκτακτης ανάγκης του Υπουργείου Υγείας, λόγω της μετάλλαξης Όμικρον. Στη διάρκεια αυτού του διαστήματος η κλινική ΛΗΤΩ παρείχε τις υπηρεσίες του σε 210 ασθενείς με την πλήρη υποστήριξη από το σύνολο των υπόλοιπων νοσοκομείων του Ομίλου ΗΗG (Υγεία, Metropolitan Hospital, Μητέρα, Metropolitan General και Creta InterClinic).

Την 17 Ιανουαρίου 2022, η εταιρεία αποφάσισε την κάλυψη της έκδοσης κοινου μη εξασφαλισμένου ομολογιακού δανείου μέχρι του ποσού των τριών εκατομμυρίων Ευρώ (€ 3.000.000) από τη συνδεδεμένη εταιρεία « ΧΕΛΕΝΙΚ ΧΕΛΘΚΕΑΡ ΜΟΝΟΠΡΟΣΩΠΗ ΑΝΩΝΥΜΗ ΕΤΑΙΡΕΙΑ ΣΥΜΜΕΤΟΧΩΝ» με σκοπό την κάλυψη διαφόρων λειτουργικών εξόδων της και κεφαλαιακών αναγκών των θυγατρικών αυτής.

Την 1 Απριλίου 2022 κατόπιν παραίτησης του κ. Βασιλείου Θεοχαράκη, από την θέση του Προέδρου και Μέλους του Διοικητικού Συμβουλίου τα Μέλη ΔΣ θα συνεχίσουν την θητεία τους χωρίς την αντικατάσταση του παραιτηθέντος μέλους. Κατόπιν των ανωτέρω το Δ.Σ. ανασυγκροτήθηκε σε σώμα για το υπόλοιπο της θητείας, ήτοι μέχρι την 10/09/2027 με την τοποθέτηση του κ. Δημήτριου Σπυριδή στην θέση του Προέδρου & Διευθύνοντα Συμβούλου.


Πέραν των ανωτέρω δεν υπάρχουν μεταγενέστερα των χρηματοοικονομικών καταστάσεων γεγονότα, τα οποία να αφορούν την Εταιρεία, στα οποία επιβάλλεται αναφορά από τα ΔΠΧΑ.

Ο ΠΡΟΕΔΡΟΣ Δ.Σ. &
ΔΙΕΥΘΥΝΩΝ ΣΥΜΒΟΥΛΟΣ




ΔΗΜΗΤΡΙΟΣ ΣΠΥΡΙΔΗΣ
Α.Δ.Τ. Χ 613689

ΤΟ ΜΕΛΟΣ Δ.Σ.



ΔΗΜΗΤΡΙΟΣ ΣΥΡΜΑΣ
Α.Δ.Τ. ΑΚ 549882

ΠΡΟΪΣΤΑΜΕΝΟΣ ΛΟΓΙΣΤΗΡΙΟΥ



ΜΙΧΑΛΗΣ ΓΙΑΚΟΥΜΗΣ
Α.Δ.Τ. Σ 049311
ΑΡ. ΑΔ. Α' ΤΑΞΗΣ 9918

Έκθεση Ανεξάρτητου Ορκωτού Ελεγκτή Λογιστή

Προς τους Μετόχους της εταιρείας ΠΕΡΣΕΥΣ ΑΝΩΝΥΜΟΣ ΕΤΑΙΡΕΙΑ ΕΚΜΕΤΑΛΛΕΥΣΗΣ ΚΑΙ ΛΕΙΤΟΥΡΓΙΑΣ ΦΟΡΕΩΝ ΥΓΕΙΟΝΟΜΙΚΗΣ ΜΕΡΙΜΝΑΣ

Έκθεση Ελέγχου επί των Εταιρικών και Ενοποιημένων Οικονομικών Καταστάσεων

Γνώμη

Έχουμε ελέγξει τις συνημμένες εταιρικές και ενοποιημένες οικονομικές καταστάσεις της εταιρείας ΠΕΡΣΕΥΣ ΑΝΩΝΥΜΟΣ ΕΤΑΙΡΕΙΑ ΕΚΜΕΤΑΛΛΕΥΣΗΣ ΚΑΙ ΛΕΙΤΟΥΡΓΙΑΣ ΦΟΡΕΩΝ ΥΓΕΙΟΝΟΜΙΚΗΣ ΜΕΡΙΜΝΑΣ (η Εταιρεία), οι οποίες αποτελούνται από την εταιρική και ενοποιημένη κατάσταση οικονομικής θέσης της 31^{ης} Δεκεμβρίου 2021, τις εταιρικές και ενοποιημένες καταστάσεις αποτελεσμάτων και λοιπών συνολικών εισοδημάτων, μεταβολών ιδίων κεφαλαίων και ταμειακών ροών της χρήσεως που έληξε την ημερομηνία αυτή, καθώς και περίληψη σημαντικών λογιστικών αρχών και μεθόδων και λυιτές επεξηγηματικές πληροφορίες.

Κατά τη γνώμη μας, οι συνημμένες εταιρικές και ενοποιημένες οικονομικές καταστάσεις παρουσιάζουν εύλογα, από κάθε ουσιώδη άποψη, την οικονομική θέση της εταιρείας ΠΕΡΣΕΥΣ ΑΝΩΝΥΜΟΣ ΕΤΑΙΡΕΙΑ ΕΚΜΕΤΑΛΛΕΥΣΗΣ ΚΑΙ ΛΕΙΤΟΥΡΓΙΑΣ ΦΟΡΕΩΝ ΥΓΕΙΟΝΟΜΙΚΗΣ ΜΕΡΙΜΝΑΣ και των θυγατρικών αυτής (ο Όμιλος) κατά την 31^η Δεκεμβρίου 2021, τη χρηματοοικονομική τους επίδοση και τις ταμειακές τους ροές για τη χρήση που έληξε την ημερομηνία αυτή σύμφωνα με τα Διεθνή Πρότυπα Χρηματοοικονομικής Αναφοράς, όπως αυτά έχουν υιοθετηθεί από την Ευρωπαϊκή Ένωση.

Βάση γνώμης

Διενεργήσαμε τον έλεγχό μας σύμφωνα με τα Διεθνή Πρότυπα Ελέγχου (ΔΠΕ) όπως αυτά έχουν ενσωματωθεί στην Ελληνική Νομοθεσία. Οι ευθύνες μας, σύμφωνα με τα πρότυπα αυτά περιγράφονται περαιτέρω στην ενότητα της έκθεσής μας “Ευθύνες ελεγκτή για τον έλεγχο των εταιρικών και ενοποιημένων οικονομικών καταστάσεων”. Είμαστε ανεξάρτητοι από την Εταιρεία και τις ενοποιούμενες θυγατρικές της, καθ’ όλη τη διάρκεια του διορισμού μας, σύμφωνα με τον Κώδικα Δεοντολογίας για Επαγγελματίες Ελεγκτές του Συμβουλίου Διεθνών Προτύπων Δεοντολογίας Ελεγκτών, όπως αυτός έχει ενσωματωθεί στην Ελληνική Νομοθεσία και τις απαιτήσεις δεοντολογίας που σχετίζονται με τον έλεγχο των εταιρικών και ενοποιημένων οικονομικών καταστάσεων στην Ελλάδα και έχουμε εκπληρώσει τις δεοντολογικές μας υποχρεώσεις σύμφωνα με τις απαιτήσεις της ισχύουσας νομοθεσίας και του προαναφερόμενου Κώδικα Δεοντολογίας. Πιστεύουμε ότι τα ελεγκτικά τεκμήρια που έχουμε αποκτήσει είναι επαρκή και κατάλληλα να παρέχουν βάση για τη γνώμη μας.

Ευθύνες της διοίκησης επί των εταιρικών και ενοποιημένων οικονομικών καταστάσεων

Η διοίκηση έχει την ευθύνη για την κατάρτιση και εύλογη παρουσίαση των εταιρικών και ενοποιημένων οικονομικών καταστάσεων σύμφωνα με τα ΔΠΧΑ όπως αυτά έχουν υιοθετηθεί από την Ευρωπαϊκή Ένωση, όπως και για εκείνες τις δικλίδες εσωτερικού ελέγχου που η διοίκηση καθορίζει ως απαραίτητες, ώστε να καθίσταται δυνατή η κατάρτιση των εταιρικών και ενοποιημένων οικονομικών καταστάσεων απαλλαγμένων από ουσιώδες σφάλμα, που οφείλεται είτε σε απάτη είτε σε λάθος.

Κατά την κατάρτιση των εταιρικών και ενοποιημένων οικονομικών καταστάσεων, η διοίκηση είναι υπεύθυνη για την αξιολόγηση της ικανότητας της Εταιρείας και του Ομίλου να συνεχίσουν τη δραστηριότητά τους, γνωστοποιώντας όπου συντρέχει τέτοια περίπτωση, τα θέματα που σχετίζονται με τη συνεχιζόμενη δραστηριότητα και τη χρήση της λογιστικής αρχής της συνεχιζόμενης δραστηριότητας, εκτός και εάν η διοίκηση είτε προτίθεται να ρευστοποιήσει την Εταιρεία και τον Όμιλο ή να διακόψει τη δραστηριότητά τους ή δεν έχει άλλη ρεαλιστική εναλλακτική επιλογή από το να προβεί σ’ αυτές τις ενέργειες.

Ευθύνες ελεγκτή για τον έλεγχο των εταιρικών και ενοποιημένων οικονομικών καταστάσεων

Οι στόχοι μας είναι να αποκτήσουμε εύλογη διασφάλιση για το κατά πόσο οι εταιρικές και ενοποιημένες οικονομικές καταστάσεις, στο σύνολό τους, είναι απαλλαγμένες από ουσιώδες σφάλμα, που οφείλεται είτε σε απάτη είτε σε λάθος και να εκδώσουμε έκθεση ελεγκτή, η οποία περιλαμβάνει τη γνώμη μας. Η εύλογη διασφάλιση συνιστά διασφάλιση υψηλού επιπέδου, αλλά δεν είναι εγγύηση ότι ο έλεγχος που διενεργείται σύμφωνα με τα ΔΠΕ, όπως αυτά έχουν ενσωματωθεί στην Ελληνική Νομοθεσία, θα εντοπίζει πάντα ένα ουσιώδες σφάλμα, όταν αυτό υπάρχει. Σφάλματα δύναται να προκύψουν από απάτη ή από λάθος και θεωρούνται ουσιώδη όταν, μεμονωμένα ή αθροιστικά, θα μπορούσε εύλογα να αναμένεται ότι θα επηρέαζαν τις οικονομικές αποφάσεις των χρηστών, που λαμβάνονται με βάση αυτές τις εταιρικές και ενοποιημένες οικονομικές καταστάσεις.

Ως καθήκον του ελέγχου, σύμφωνα με τα ΔΠΕ όπως αυτά έχουν ενσωματωθεί στην Ελληνική Νομοθεσία, ασκούμε επαγγελματική κρίση και διατηρούμε επαγγελματικό σκεπτικισμό καθ' όλη τη διάρκεια του ελέγχου. Επίσης:

- Εντοπίζουμε και αξιολογούμε τους κινδύνους ουσιώδους σφάλματος στις εταιρικές και ενοποιημένες οικονομικές καταστάσεις, που οφείλεται είτε σε απάτη είτε σε λάθος, σχεδιάζοντας και διενεργώντας ελεγκτικές διαδικασίες που ανταποκρίνονται στους κινδύνους αυτούς και αποκτούμε ελεγκτικά τεκμήρια που είναι επαρκή και κατάλληλα για να παρέχουν βάση για τη γνώμη μας. Ο κίνδυνος μη εντοπισμού ουσιώδους σφάλματος που οφείλεται σε απάτη είναι υψηλότερος από αυτόν που οφείλεται σε λάθος, καθώς η απάτη μπορεί να εμπεριέχει συμπαιγνία, πλαστογραφία, εσκεμμένες παραλείψεις, ψευδείς διαβεβαιώσεις ή παράκαμψη των δικλίδων εσωτερικού ελέγχου.
- Κατανοούμε τις δικλίδες εσωτερικού ελέγχου που σχετίζονται με τον έλεγχο, με σκοπό το σχεδιασμό ελεγκτικών διαδικασιών κατάλληλων για τις περιστάσεις, αλλά όχι με σκοπό τη διατύπωση γνώμης επί της αποτελεσματικότητας των δικλίδων εσωτερικού ελέγχου της Εταιρείας και του Ομίλου.
- Αξιολογούμε την καταλληλότητα των λογιστικών αρχών και μεθόδων που χρησιμοποιήθηκαν και το εύλογο των λογιστικών εκτιμήσεων και των σχετικών γνωστοποιήσεων που έγιναν από τη διοίκηση.
- Αποφαινόμαστε για την καταλληλότητα της χρήσης από τη διοίκηση της λογιστικής αρχής της συνεχιζόμενης δραστηριότητας και με βάση τα ελεγκτικά τεκμήρια που αποκτήθηκαν για το εάν υπάρχει ουσιώδης αβεβαιότητα σχετικά με γεγονότα ή συνθήκες που μπορεί να υποδηλώνουν ουσιώδη αβεβαιότητα ως προς την ικανότητα της Εταιρείας και του Ομίλου να συνεχίσουν τη δραστηριότητά τους. Εάν συμπεράνουμε ότι υφίσταται ουσιώδης αβεβαιότητα, είμαστε υποχρεωμένοι στην έκθεση ελεγκτή να επιστήσουμε την προσοχή στις σχετικές γνωστοποιήσεις των εταιρικών και ενοποιημένων οικονομικών καταστάσεων ή εάν αυτές οι γνωστοποιήσεις είναι ανεπαρκείς να διαφοροποιήσουμε τη γνώμη μας. Τα συμπεράσματά μας βασίζονται σε ελεγκτικά τεκμήρια που αποκτώνται μέχρι την ημερομηνία της έκθεσης ελεγκτή. Ωστόσο, μελλοντικά γεγονότα ή συνθήκες ενδέχεται να έχουν ως αποτέλεσμα η Εταιρεία και ο Όμιλος να παύσουν να λειτουργούν ως συνεχιζόμενη δραστηριότητα.
- Αξιολογούμε τη συνολική παρουσίαση, τη δομή και το περιεχόμενο των εταιρικών και ενοποιημένων οικονομικών καταστάσεων, συμπεριλαμβανομένων των γνωστοποιήσεων, καθώς και το κατά πόσο οι εταιρικές και ενοποιημένες οικονομικές καταστάσεις απεικονίζουν τις υποκείμενες συναλλαγές και τα γεγονότα με τρόπο που επιτυγχάνεται η εύλογη παρουσίαση.
- Αποκτούμε επαρκή και κατάλληλα ελεγκτικά τεκμήρια αναφορικά με την χρηματοοικονομική πληροφόρηση των οντοτήτων ή των επιχειρηματικών δραστηριοτήτων εντός του Ομίλου για την έκφραση γνώμης επί των εταιρικών και ενοποιημένων οικονομικών καταστάσεων. Είμαστε υπεύθυνοι για την καθοδήγηση, την επίβλεψη και την εκτέλεση του ελέγχου της Εταιρείας και των θυγατρικών της. Παραμένουμε αποκλειστικά υπεύθυνοι για την ελεγκτική μας γνώμη.

Μεταξύ άλλων θεμάτων, κοινοποιούμε στη διοίκηση, το σχεδιαζόμενο εύρος και το χρονοδιάγραμμα του ελέγχου, καθώς και σημαντικά ευρήματα του ελέγχου, συμπεριλαμβανομένων όποιων σημαντικών ελλείψεων στις δικλίδες εσωτερικού ελέγχου εντοπίζουμε κατά τη διάρκεια του ελέγχου μας.

Έκθεση επί άλλων Νομικών και Κανονιστικών Απαιτήσεων

Λαμβάνοντας υπόψη ότι η διοίκηση έχει την ευθύνη για την κατάρτιση της Έκθεσης Διαχείρισης του Διοικητικού Συμβουλίου, κατ' εφαρμογή των διατάξεων της παραγράφου 5 του άρθρου 2 (μέρος Β) του Ν. 4336/2015, σημειώνουμε ότι:

- α) Κατά τη γνώμη μας η Έκθεση Διαχείρισης του Διοικητικού Συμβουλίου έχει καταρτισθεί σύμφωνα με τις ισχύουσες νομικές απαιτήσεις των άρθρων 150 και 153 του Ν. 4548/2018 και το περιεχόμενο αυτής αντιστοιχεί με τις συνημμένες εταιρικές και ενοποιημένες οικονομικές καταστάσεις της χρήσης που έληξε την 31.12.2021.
- β) Με βάση τη γνώση που αποκτήσαμε κατά τον έλεγχό μας, για την εταιρεία ΠΕΡΣΕΥΣ ΑΝΩΝΥΜΟΣ ΕΤΑΙΡΕΙΑ ΕΚΜΕΤΑΛΛΕΥΣΗΣ ΚΑΙ ΛΕΙΤΟΥΡΓΙΑΣ ΦΟΡΕΩΝ ΥΓΕΙΟΝΟΜΙΚΗΣ ΜΕΡΙΜΝΑΣ και το περιβάλλον της, δεν έχουμε εντοπίσει ουσιώδεις ανακρίβειες στην Έκθεση Διαχείρισης του Διοικητικού της Συμβουλίου.

Αθήνα, 24 Ιουνίου 2022

Ο Ορκωτός Ελεγκτής Λογιστής


Ιωάννης Κ. Ηλιόπουλος

Αρ. Μ. ΣΟΕΛ 26251

Deloitte Ανώνυμη Εταιρία Ορκωτών Ελεγκτών Λογιστών

Φραγκοκκλησιάς 3α & Γρανικού, 151 25 Μαρούσι

Αρ. Μ. ΣΟΕΛ: Ε 120



This document has been prepared by Deloitte Certified Public Accountants Societe Anonyme.

Deloitte Certified Public Accountants Societe Anonyme, a Greek company, registered in Greece with registered number 0001223601000 and its registered office at Marousi, Attica, 3a Fragkokklisias & Granikou str., 151 25, is one of the Deloitte Central Mediterranean S.r.l. ("DCM") countries. DCM, a company limited by guarantee registered in Italy with registered number 09599600963 and its registered office at Via Tortona no. 25, 20144, Milan, Italy is one of the Deloitte NSE LLP geographies. Deloitte NSE LLP is a UK limited liability partnership and member firm of DTTL, a UK private company limited by guarantee.

DTTL and each of its member firms are legally separate and independent entities. DTTL, Deloitte NSE LLP and Deloitte Central Mediterranean S.r.l. do not provide services to clients. Please see www.deloitte.com/about to learn more about our global network of member firms.